



Poder Executivo

LOUVEIRA RECEBE A CIDADE DE JUNDIAÍ PARA CONHECER O CARTÃO CIDADÃO

Edição nº 1017 - 25 de janeiro de 2019



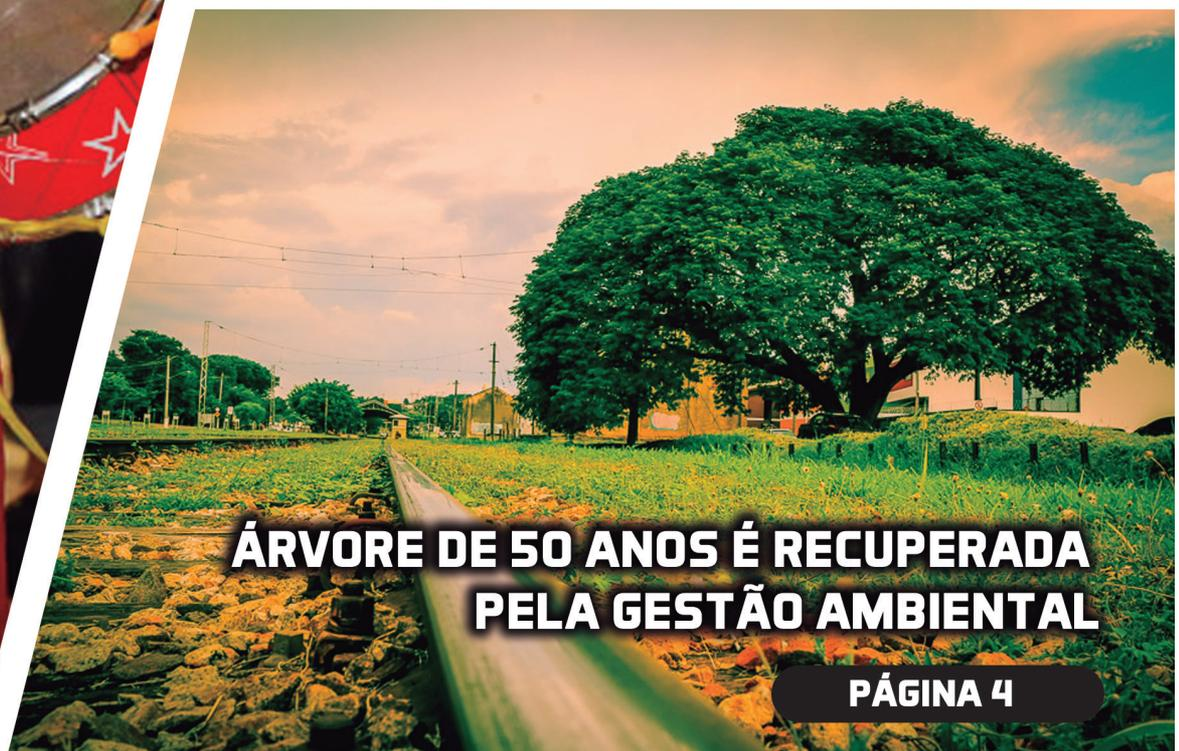
PÁGINA 6

**PREFEITURA
INOVA E
OFERECE
BARRACÃO DO
SAMBA PARA
BLOCOS
DA CIDADE**



**NOVO EQUIPAMENTO VAI
AUMENTAR O ABASTECIMENTO DE
ÁGUA NA REGIÃO DA VILA OMIZOLLO**

PÁGINA 4



**ÁRVORE DE 50 ANOS É RECUPERADA
PELA GESTÃO AMBIENTAL**

PÁGINA 4

TELEFONES ÚTEIS

Prefeitura Municipal de Louveira: (19) 3878.9700

Ouvidoria da Prefeitura: 0800 77 22 245

Conselho Tutelar: (19) 3878.4616



Divisão de Trânsito: (19) 3848.3481

Guarda Municipal: (19) 3878.1512

Justiça Gratuita: (19) 3878.1070

Junta Militar: (19) 3878.4226

PROCON: (19) 3848.3991

SAT: (19) 3848.3255

Velório Municipal: (19) 3878.2467

Vigilância Sanitária/Zoonoses: (19) 3878.2323

Hospital Santa Casa de Louveira: (19) 3848.8910

Câmara Municipal de Louveira: (19) 3878.9420

Cartório Eleitoral: (19) 3848.1752

Ciretram: (19) 3848.1122

Delegacia: (19) 3848.1151

EXPEDIENTE

IMPrensa Oficial
PREFEITURA DE LOUVEIRA
LEI Nº 1.1762 DE 15 DE JUNHO DE 2005

TIRAGEM: 2.000 UNIDADES

O conteúdo publicado é de inteira
responsabilidade das Secretarias e órgãos
públicos emissores.

Qualquer dúvida ou solicitação de errata deverá
ser encaminhada diretamente ao órgão emissor.

Para informações sobre como contatar
LIGUE: 0800 77 222 45

IMPRESSÃO:
Empresa Jornalística Jornal Regional Ltda. - Eireli

DIAGRAMAÇÃO
Carlos Roberto Figueiredo

Prorrogado o prazo de inscrição para o pré-vestibular Paideia

Por meio de parceria com o Focus Pré-vestibular, que é uma extensão da Associação Paideia, a Prefeitura oferece 80 vagas de cursinho preparatório para Enem e vestibulares. O curso é semestral e não é cobrada nenhuma mensalidade dos alunos, apenas o valor do material didático do Sistema Ético de Ensino, o mesmo utilizado pelos melhores pré-vestibulares.

Todos os professores têm formação de mestre ou doutor e o curso oferece atividades de apoio, como orientação profissional, coaching, yoga e avaliação de aprendizado.

Inscrição

Podem participar do processo seletivo os alunos matriculados no 3.º ano ou que já tenham concluído o Ensino Médio, sem limite de idade. Os interessados devem fazer as inscrições com o número do Cartão Cidadão pelo site www.associacao-paideia.org.br.

A etapa seguinte, que também vale para os alunos da lista de espera, é participar da reunião de confirmação da matrícula no dia 31 de janeiro às 19h na EMEF Vila Pasti, que fica na Rua Orlando Pasti, 239.



FUMHAB informa: moradores do Núcleo Pau-a-Pique devem agendar o cadastro social até 15 de fevereiro

A Fundação Municipal de Habitação de Louveira (FUMHAB) está realizando o cadastro social dos moradores do núcleo Pau-a-Pique.

Para dar sequência aos trabalhos de regularização fundiária, os moradores devem agendar o cadastro social na Fundação pelo telefone 3878-440 até o dia 15 de fevereiro.

Feira promove adoção de cães e gatos no sábado (26)

O Centro de Controle de Zoonoses (CCZ) promove mais uma feira de adoção de cães e gatos no sábado, dia 26. A feira acontece na Galeria Cine Progresso, Rua Armando Steck, 56, das 9h às 12h.

Os animais são vacinados e micro chipados. Aqueles que não estiverem castrados terão suas castrações realizadas pelo CCZ mediante agendamento.

Adote um amigo

Para adotar, basta levar RG e CPF e ser maior de 18 anos de idade. Caso queira visitar o CCZ e procurar por outros animais que não estão na feira, o Centro de Controle de Zoonoses fica na Rua Aparecido Ribeiro Damasceno, 45, bairro Leitão. Mais informações pelo telefone 3878-1260.



Novos aparelhos de glicemia são distribuídos gratuitamente pela prefeitura

Por meio da Secretaria Municipal de Saúde, a prefeitura iniciou a distribuição gratuita do novo aparelho de medição de glicemia. Desde dezembro de 2018 já foram entregues 277 aparelhos pelas unidades básicas de saúde.

Os equipamentos seguem as normas da Organização Mundial da Saúde (OMS) e são de fácil manuseio, com visor adaptado para números grandes e suporte para ajudar na medição da glicemia.

Para o morador Gerardo Daniel Aveldano, o novo aparelho é de qualidade e muito fácil de usar. Usuário de aparelhos de medição de glicemia há 15 anos, Aveldano destaca a qualidade de vida oferecida pela Prefeitura de Louveira. “O aparelho ficou ainda melhor com um controle de gráficos que acesso no celular. Fico muito satisfeito por morar em uma cidade onde o sistema de saúde está bem avançado. Louveira está de parabéns!”

Como receber o novo aparelho

Para fazer a solicitação, é necessário levar os seguintes documentos: cópia do Cartão Cidadão, comprovante de endereço recente, receita de insulina e medicamentos, pedido médico para retirar os insumos como agulhas e as fitas de glicemia, controle de glicemia realizado em casa e os últimos exames laboratoriais.

Para mais informações, procure a unidade de saúde mais próxima.



Resolução ARES-PCJ aprova regulamento da prestação dos serviços ao município de Louveira

A Resolução ARES-PCJ n.º 273, de 18 de janeiro de 2019, aprova o regulamento de prestação dos serviços públicos de abastecimento de água e de esgotamento sanitário e atendimento aos usuários do município de Louveira.

Para ter acesso ao documento na íntegra e seus anexos, basta acessar o site da Prefeitura de Louveira, na barra menu, clicar em arquivos, clicar no arquivo "Resolução do Regulamento de Louveira" ou acessar pelo link: <https://bit.ly/2FNopGx>



Árvore de 50 anos é recuperada pela Gestão Ambiental

Para oferecer arborização, preservação ambiental e segurança para os cidadãos, a prefeitura realiza vistorias nas árvores das áreas urbana e rural de Louveira.


Através da solicitação de um munícipe, a equipe da Secretaria Municipal de Gestão Ambiental fez a recuperação de uma árvore tamboril com cerca de 50 anos. A ação foi realizada na Rua José Niero entre os dias 24 de dezembro e 3 de janeiro, sendo necessário remover um cupinzeiro e galhos que estavam comprometidos, além da aplicação de um produto que evita novas infestações.

Esta e outras ações de remoção de insetos, parasitas, poda e adubação fazem parte do plano de preservação e arborização que a prefeitura realiza a partir do monitoramento das espécies e das solicitações dos louveirenses pelo telefone 3878-9902.

Novo equipamento vai aumentar o abastecimento de água na região da Vila Omizollo

A Prefeitura de Louveira iniciou a construção de uma nova unidade de bombeamento de água para aumentar o abastecimento na Vila Omizollo.

Com este equipamento, o reservatório de água do Omizollo, que tem capacidade para armazenar 1.5 milhão de litros, recebe maior volume de água tratada, oferecendo mais segurança no fornecimento para os moradores da região.



Louveira recebe a cidade de Jundiá para conhecer o Cartão Cidadão



Desde 2014, a Prefeitura de Louveira, por meio da Secretaria Municipal de Gestão de Projetos e Programas, tem apresentado importantes avanços de gestão pública com a implantação do Cartão Cidadão. Com mais de 44 mil cadastros, o sistema já chegou à quase totalidade dos louveirenses.

Neste mês, a equipe da Prefeitura de Jundiá visitou Louveira para aprender sobre esse projeto bem sucedido desde a implantação. Dentre as cidades que já utilizaram a experiência louveiren-

se estão Olímpia, Cajamar, São José do Rio Preto, São José do Rio Pardo e Campo Limpo Paulista.

Por meio do Cartão Cidadão e do aplicativo CC Louveira, os municípios têm acesso mais ágil e fácil para diversos serviços como entradas gratuitas em eventos, agendamento de consultas, retirada de remédios, empréstimo e renovação de livros da biblioteca e inscrição para escolinhas esportivas e oficinas culturais.

Qualidade e economia dos recursos

Para a administração municipal, o Cartão é uma ferramenta inovadora de gestão, pois, a partir das estatísticas de uso é possível dimensionar a oferta de serviços públicos de acordo com a demanda exata. Com isso, a Prefeitura de Louveira investe os recursos de maneira mais eficiente, garantindo que os serviços de alta qualidade cheguem a todos os louveirenses.

A economia também acontece a partir das estatísticas de uso que são geradas automaticamente pelo sistema inteligente de banco de dados. Assim, são dispensados os gastos em pesquisas que seriam contratadas para obter estes dados.

Para garantir o acesso ágil e contribuir com a economia de recursos e a qualidade dos serviços municipais, mantenha sempre seu cadastro do Cartão Cidadão atualizado.

Prefeitura oferece palestra gratuita para comerciantes e empreendedores de Louveira na quarta-feira, dia 30

A palestra gratuita "Gestão empresarial para empreendedores" é uma iniciativa da Prefeitura de Louveira e acontece na quarta-feira (30), das 18h às 20h na Secretaria Municipal de Desenvolvimento Econômico (SEDEC).

O objetivo é atender empresários e comerciantes da cidade, abordando estratégias para administrar, liderar e moti-

var seus colaboradores, aumentar o faturamento e calcular o resultado de sua empresa.

Interessados devem entrar em contato com a SEDEC pelos telefones: 3878-2366, 3878-4559 ou dirigir-se à Rua Antonio Chicalhoni, 303, Bairro Santo Antônio. Vale lembrar que as vagas são limitadas.

Consórcio Municipal para o Desenvolvimento do Circuito das Frutas elege novos representantes

O conselho de prefeitos do Consórcio Municipal para o Desenvolvimento do Circuito das Frutas elegeu os novos representantes na manhã de quarta-feira (23).

O prefeito de Louveira assumiu a Secretaria de Finanças do Consórcio formado por dez municípios: Atibaia, Indaiatuba, Itatiba, Itupeva, Jarinu, Jundiá, Louveira, Morungaba, Valinhos e Vinhedo.

Plano de trabalho para 2019

Na reunião de quarta-feira (23), foi aprovado o plano de trabalho para 2019. O plano inclui a contratação de uma assessoria contábil e jurídica para otimizar os processos licitatórios a serem realizados, a contratação de um projeto de sinalização turística padrão para os dez municípios e de empresas para realizar a gestão de comunicação e mídias sociais do consórcio, entre outras ações.

Processo Seletivo no SAT dias 28, 29 e 30

Interessados devem encaminhar-se ao Serviço de Atendimento ao Trabalhador (SAT) com currículo e documentos em mãos.

O SAT fica na Rua Antônio Chicalhone, 303, Santo Antônio. Mais informações pelo (19) 3848-3255 ou sat@louveira.sp.gov.br

Dias 28 e 29 às 9h

TÉCNICO DE REFRIGERAÇÃO
OFICIAL DE MANUTENÇÃO
MECÂNICO DE REFRIGERAÇÃO
TÉCNICO DE SEGURANÇA EM TRABALHO
OFICIAL DE LIMPEZA
JARDINEIRO
OFICIAL DE LIMPEZA PCD (pessoa com deficiência)
MOTORISTA
Dia 31 às 10h

CARGA E DESCARGA
VAGAS EM ABERTO PARA RECEBIMENTO DE CURRÍCULOS

O Serviço de Atendimento ao Trabalhador também está aceitando currículos, que serão enviados para as empresas em busca dos seguintes profissionais:

- ASSISTENTE DE FROTA
- ASSISTENTE DE RASTREAMENTO
- MARCENEIRO
- MECÂNICO DE REFRIGERAÇÃO
- MOTORISTA LÍDER
- MOTORISTA RODOTREM / BITREM
- SOLDADOR
- TÉCNICO REFRIGERAÇÃO
- VAGAS PCD (PESSOA COM DEFICIÊNCIA)

Circuito das Frutas

Localizada no coração do Circuito das Frutas, Louveira é conhecida em todo Brasil pela diversidade e qualidade das frutas que produz, tendo como destaque a Uva Niagara Rosada. A qualidade das frutas, dos produtos e a hospitalidade encantam os visitantes que passam pelos empreendimentos turísticos do município.

Com mais de mil participantes, Projeto Verão entra na última semana

O Projeto Verão está movimentando os louveirenses oferecendo atividades para agitar o período de férias.

São mais de 12 locais e 20 modalidades como zumba, circuito funcional, basquete, handebol, taco e jogos de cartas e tabuleiro.

Confira os horários e locais da última semana:

Dia 29 (terça-feira) das 18h30 às 21h

- Estação Ferroviária, Jardim Esmeralda e UBS Monterrey

Dia 30 (quarta-feira) das 18h30 às 21h

- Quadra Terra da Uva, quadra do Jardim Niero e quadra do Burck

Dia 31 (quinta-feira) das 18h30 às 21h

- Praça da Bica, Estádio Municipal e Abadia



Prefeitura inova e oferece Barracão do Samba para blocos da cidade

Desde o resgate dos desfiles de carnaval em 2013, a prefeitura tem incentivado a tradição dos blocos louveirenses para oferecer uma linda festa para os cerca de 10 mil expectadores.

Neste ano, em mais uma ação de apoio à cultura, a prefeitura disponibilizou o Barracão do Samba, um amplo espaço que pode ser utilizado gratuitamente para a montagem dos carros alegóricos e ensaios do Chiuaua, Império Paulistana, Tradição e Vila Pasti.

O carnaval de Louveira é realizado pela prefeitura, por meio da Secretaria Municipal de Cultura. Os desfiles acontecem nos dias 2 e 4 de março a partir das 20h.



SECRETARIA DE FINANÇAS - PREVIDÊNCIA

**Prefeitura Municipal de Louveira**

Secretaria de Administração

FUNDO DE PREVIDÊNCIA DO MUNICÍPIO DE LOUVEIRA - F.P.M.L.**DEMONSTRATIVO PREVIDENCIÁRIO**

CONFORME LEI N.º 9.717/98 E PORTARIA N.º 402/2008

MÊS DE DEZEMBRO DE 2.018.

| DETALHAMENTO ORÇAMENTÁRIO | NO MÊS | % DA R.C.L. NO MÊS | NO ANO | % DA R.C.L. NO ANO |
|--|---------------------|--------------------|----------------------|--------------------|
| 1. Despesas com pessoal ativo | 61.188,34 | 0,150% | 438.967,01 | 0,099% |
| 1.1 Despesas com pessoal ativo GRUPO FINANCEIRO | 30.594,16 | 0,075% | 202.976,65 | 0,046% |
| 1.1.1 Vencimentos e vantagens fixas | 30.594,16 | 0,075% | 202.976,65 | 0,046% |
| 1.1.2 Outras vantagens variáveis | - | 0,000% | - | 0,000% |
| 1.2 Despesas com pessoal ativo GRUPO PREVIDENCIÁRIO | 30.594,18 | 0,075% | 235.990,36 | 0,053% |
| 1.2.1 Vencimentos e vantagens fixas | 30.594,18 | 0,075% | 202.976,74 | 0,046% |
| 1.2.2 Outras vantagens variáveis | - | 0,000% | 33.013,62 | 0,007% |
| 2. Despesas com benefícios previdenciários | 2.179.813,16 | 5,343% | 13.909.716,33 | 3,121% |
| 2.2 Pessoal inativo civil e pensionistas GRUPO FINANCEIRO | 1.544.443,59 | 3,786% | 9.854.046,05 | 2,211% |
| 2.2.1 Aposentadorias (117)+(117) | 1.280.366,21 | 3,139% | 8.241.046,11 | 1,849% |
| 2.2.1.1 Tempo de contrib (65)+(65) | 775.565,96 | 1,901% | 4.934.807,14 | 1,107% |
| 2.2.1.2 Idade (25)+(25) | 129.361,17 | 0,317% | 869.797,77 | 0,195% |
| 2.2.1.3 Invalidez (10)+(10) | 55.254,00 | 0,135% | 371.730,73 | 0,083% |
| 2.2.1.4 Especial Professor (17)+(17) | 313.127,83 | 0,768% | 2.043.726,91 | 0,459% |
| 2.2.1.5 Especial Insalubre (01)+(01) | 7.057,25 | 0,017% | 20.983,56 | 0,005% |
| 2.2.2 Pensões (33)+(33) | 240.739,76 | 0,590% | 1.422.047,71 | 0,319% |
| 2.2.3 Auxílios-doença (11)+(04) | 23.337,62 | 0,057% | 190.952,23 | 0,043% |
| 2.2.4 Licença Maternidade (00) | - | 0,000% | - | 0,000% |
| 2.3 Pessoal inativo civil e pensionistas GRUPO PREVIDENCIÁRIO | 635.369,57 | 1,557% | 4.055.670,28 | 0,910% |
| 2.3.1 Aposentadorias (54)+(54) | 316.674,69 | 0,776% | 1.905.860,42 | 0,428% |
| 2.3.1.1 Tempo de contrib (20)+(20) | 111.699,52 | 0,274% | 653.845,45 | 0,147% |
| 2.3.1.2 Idade (11)+(11) | 36.248,84 | 0,089% | 213.410,84 | 0,048% |
| 2.3.1.3 Invalidez (14)+(14) | 44.779,00 | 0,110% | 231.241,50 | 0,052% |
| 2.3.1.4 Especial Professor (09)+(9) | 123.947,33 | 0,304% | 807.362,63 | 0,181% |
| 2.3.1.5 Especial Insalubre (00)+(00) | - | 0,000% | - | 0,000% |
| 2.3.2 Pensões (19)+(19) | 94.286,78 | 0,231% | 548.848,04 | 0,123% |
| 2.3.3 Auxílios-doença (66)+(29) | 118.662,56 | 0,291% | 926.281,44 | 0,208% |
| 2.3.4 Licença Maternidade (42)+(15) | 105.745,54 | 0,259% | 674.680,38 | 0,151% |

f101

**Prefeitura Municipal de Louveira**

Secretaria de Administração

| DETALHAMENTO ORÇAMENTÁRIO | NO MÊS | % DA R.C.L. NO MÊS | NO ANO | % DA R.C.L. NO ANO |
|---|---------------------|--------------------|----------------------|--------------------|
| 3. Receita de contribuições dos servidores | 1.727.197,02 | 4,234% | 11.531.633,93 | 2,588% |
| 3.2 Contribuições dos servidores civis e pensionistas GRUPO FINANCEIRO | 340.086,47 | 0,834% | 2.401.498,98 | 0,539% |
| 3.2.1 Servidor civil ativo | 300.359,67 | 0,736% | 2.148.511,12 | 0,482% |
| 3.2.2 Servidor civil inativo | 36.390,44 | 0,089% | 234.211,63 | 0,053% |
| 3.2.3 Pensionistas | 3.336,36 | 0,008% | 18.776,23 | 0,004% |
| 3.3 Contribuições dos servidores civis e pensionistas GRUPO PREVIDENCIÁRIO | 1.387.110,55 | 3,400% | 9.130.134,95 | 2,049% |
| 3.3.1 Servidor civil ativo | 1.358.324,51 | 3,330% | 8.930.360,68 | 2,004% |
| 3.3.2 Servidor civil inativo | 28.347,88 | 0,069% | 198.742,32 | 0,045% |
| 3.3.3 Pensionistas | 438,16 | 0,001% | 1.031,95 | 0,000% |

| | | | | |
|---|----------------------|---------------|-----------------------|---------------|
| 4. Receita proveniente do Fundo Previdenciário | 1.932.067,44 | 4,736% | 12.117.802,28 | 2,719% |
| 5. Patronal do Município ao F.P.M.L. | 2.868.814,62 | 7,032% | 19.153.092,56 | 4,298% |
| 5.2 Patronal do Município ao F.P.M.L. GRUPO FINANCEIRO | 564.852,71 | 1,385% | 3.988.671,39 | 0,895% |
| 5.2.1 Contribuição patronal | 564.852,71 | 1,385% | 3.988.671,39 | 0,895% |
| 5.2.2 Parcelamento | - | 0,000% | - | 0,000% |
| 5.3 Patronal do Município ao F.P.M.L. GRUPO PREVIDENCIÁRIO | 2.303.961,91 | 5,648% | 15.164.421,17 | 3,403% |
| 5.3.1 Contribuição patronal | 2.303.961,91 | 5,648% | 15.164.421,17 | 3,403% |
| 5.3.2 Parcelamento | - | 0,000% | - | 0,000% |
| 6. Receita Corrente Líquida - R.C.L. | 40.795.168,84 | - | 445.622.167,59 | - |
| 7. Receita Diretamente Arrecadada Ampliada | 7.235.508,15 | - | 94.981.808,60 | - |
| 8. Fundo de Participação do Município - F.P.M. | 1.538.243,47 | - | 25.570.964,54 | - |

f102

Louveira, 10 de Janeiro de 2.019.


RITA CELESTE DIAS CHAMANI
 Gestora do F.P.M.L.


CLÁUDIO APARECIDO DE ALVARENGA
 Contador
 CRC 1MG-089675/0-5-S SP





Prefeitura Municipal de Louveira

Secretaria de Administração

FUNDO DE PREVIDÊNCIA DO MUNICÍPIO DE LOUVEIRA - F.P.M.L.

DEMONSTRATIVO PREVIDENCIÁRIO (retificado)

CONFORME LEI N.º 9.717/98 E PORTARIA N.º 402/2008

MÊS DE NOVEMBRO DE 2018.

| DETALHAMENTO ORÇAMENTÁRIO | NO MÊS | % DA R.C.L. NO MÊS | NO ANO | % DA R.C.L. NO ANO |
|--|---------------------|--------------------|----------------------|--------------------|
| 1. Despesas com pessoal ativo | 30.746,17 | 0,092% | 377.778,67 | 0,093% |
| 1.1 Despesas com pessoal ativo GRUPO FINANCEIRO | 15.373,08 | 0,046% | 172.382,49 | 0,043% |
| 1.1.1 Vencimentos e vantagens fixas | 15.373,08 | 0,046% | 172.382,49 | 0,043% |
| 1.1.2 Outras vantagens variáveis | - | 0,000% | - | 0,000% |
| 1.2 Despesas com pessoal ativo GRUPO PREVIDENCIÁRIO | 15.373,09 | 0,046% | 205.396,18 | 0,051% |
| 1.2.1 Vencimentos e vantagens fixas | 15.373,09 | 0,046% | 172.382,56 | 0,043% |
| 1.2.2 Outras vantagens variáveis | - | 0,000% | 33.013,62 | 0,008% |
| 2. Despesas com benefícios previdenciários | 1.114.440,96 | 3,323% | 11.729.903,17 | 2,898% |
| 2.2 Pessoal inativo civil e pensionistas GRUPO FINANCEIRO | 781.807,22 | 2,331% | 8.309.602,46 | 2,053% |
| 2.2.1 Aposentadorias (117) | 651.766,13 | 1,944% | 6.960.679,90 | 1,719% |
| 2.2.1.1 Tempo de contrib (65) | 396.231,33 | 1,182% | 4.159.241,18 | 1,027% |
| 2.2.1.2 Idade (25) | 64.802,00 | 0,193% | 740.436,60 | 0,183% |
| 2.2.1.3 Invalidez (10) | 27.627,00 | 0,082% | 316.476,73 | 0,078% |
| 2.2.1.4 Especial Professor (17) | 157.460,00 | 0,470% | 1.730.599,08 | 0,427% |
| 2.2.1.5 Especial Insalubre (01) | 5.645,80 | 0,017% | 13.926,31 | 0,003% |
| 2.2.2 Pensões (33) | 120.369,88 | 0,359% | 1.181.307,95 | 0,292% |
| 2.2.3 Auxílios-doença (03) | 9.671,21 | 0,029% | 167.614,61 | 0,041% |
| 2.2.4 Licença Maternidade (00) | - | 0,000% | - | 0,000% |
| 2.3 Pessoal inativo civil e pensionistas GRUPO PREVIDENCIÁRIO | 332.633,74 | 0,992% | 3.420.300,71 | 0,845% |
| 2.3.1 Aposentadorias (51) | 162.440,39 | 0,484% | 1.589.185,73 | 0,393% |
| 2.3.1.1 Tempo de contrib (19) | 59.274,39 | 0,177% | 542.145,93 | 0,134% |
| 2.3.1.2 Idade (10) | 16.823,00 | 0,050% | 177.162,00 | 0,044% |
| 2.3.1.3 Invalidez (13) | 23.900,00 | 0,071% | 186.462,50 | 0,046% |
| 2.3.1.4 Especial Professor (10) | 62.443,00 | 0,186% | 683.415,30 | 0,169% |
| 2.2.1.5 Especial Insalubre (00) | - | 0,000% | - | 0,000% |
| 2.3.2 Pensões (19) | 47.698,55 | 0,142% | 454.561,26 | 0,112% |
| 2.3.3 Auxílios-doença (33) | 72.426,81 | 0,216% | 807.618,88 | 0,199% |
| 2.3.4 Licença Maternidade (13) | 50.067,99 | 0,149% | 568.934,84 | 0,141% |

101

[Handwritten signatures]



Prefeitura Municipal de Louveira

Secretaria de Administração

| DETALHAMENTO ORÇAMENTÁRIO | NO MÊS | % DA R.C.L. NO MÊS | NO ANO | % DA R.C.L. NO ANO |
|---|-------------------|--------------------|----------------------|--------------------|
| 3. Receita de contribuições dos servidores | 814.211,10 | 2,428% | 10.250.295,36 | 2,532% |
| 3.2 Contribuições dos servidores civis e pensionistas GRUPO FINANCEIRO | 165.755,24 | 0,494% | 2.061.412,51 | 0,509% |
| 3.2.1 Servidor civil ativo | 145.264,30 | 0,433% | 1.848.151,45 | 0,457% |
| 3.2.2 Servidor civil inativo | 18.822,76 | 0,056% | 197.821,19 | 0,049% |
| 3.2.3 Pensionistas | 1.668,18 | 0,005% | 15.439,87 | 0,004% |
| 3.3 Contribuições dos servidores civis e pensionistas GRUPO PREVIDENCIÁRIO | 648.455,86 | 1,934% | 8.188.882,85 | 2,023% |
| 3.3.1 Servidor civil ativo | 632.920,65 | 1,887% | 8.015.888,33 | 1,980% |
| 3.3.2 Servidor civil inativo | 15.316,13 | 0,046% | 172.400,73 | 0,043% |
| 3.3.3 Pensionistas | 219,08 | 0,001% | 593,79 | 0,000% |

| | | | | |
|---|----------------------|---------------|-----------------------|---------------|
| 4. Receita proveniente do Fundo Previdenciário | 982.274,95 | 2,929% | 10.185.734,84 | 2,516% |
| 5. Patronal do Município ao F.P.M.L. | 1.354.838,77 | 4,040% | 15.284.277,95 | 3,776% |
| 5.2 Patronal do Município ao F.P.M.L. GRUPO FINANCEIRO | 275.304,37 | 0,821% | 3.423.818,68 | 0,846% |
| 5.2.1 Contribuição patronal | 275.304,37 | 0,821% | 3.423.818,68 | 0,846% |
| 5.2.2 Parcelamento | - | 0,000% | - | 0,000% |
| 5.3 Patronal do Município ao F.P.M.L. GRUPO PREVIDENCIÁRIO | 1.079.534,40 | 3,219% | 11.860.459,27 | 2,930% |
| 5.3.1 Contribuição patronal | 1.079.534,40 | 3,219% | 11.860.459,27 | 2,930% |
| 5.3.2 Parcelamento | - | 0,000% | - | 0,000% |
| 6. Receita Corrente Líquida - R.C.L. | 33.534.999,86 | - | 404.826.998,75 | - |
| 7. Receita Diretamente Arrecadada Ampliada | 8.580.372,48 | - | 87.746.300,45 | - |
| 8. Fundo de Participação do Município - F.P.M. | 2.161.136,73 | - | 24.032.721,07 | - |

102

Louveira, 10 de Janeiro de 2019.

[Handwritten signature]
RITA CELESTE DIAS CHAMANI
 Gestora do F.P.M.L.

[Handwritten signature]
CLÁUDIO APARECIDO DE ALVARENGA
 Contador
 CRC 1MG 089675/0-5-S-SP



PREFEITURA MUNICIPAL DE LOUVEIRA

ESTADO DE SÃO PAULO

DEMONSTRATIVO DAS RECEITAS E DESPESAS PREVIDENCIARIAS

(ARTIGOS 53, INCISO II E 50, INCISO IV DE LC. 101/00)

6.º BIMESTRE DE 2.018

| Receitas | jan-18 | fev-18 | mar-18 | abr-18 | mai-18 | jun-18 | jul-18 | ago-18 | set-18 | out-18 | nov-18 | dez-18 | Total |
|---|--------------|--------------|--------------|--------------|--------------|--------------|--------------|--------------|--------------|--------------|--------------|--------------|---------------|
| | 11.º M/A | 10.º M/A | 9.º M/A | 8.º M/A | 7.º M/A | 6.º M/A | 5.º M/A | 4.º M/A | 3.º M/A | 2.º M/A | 1.º M/A | | |
| Contrib. Patronais Ativos GF | 267.601,51 | 266.017,62 | 270.482,99 | 288.161,80 | 282.866,75 | 292.180,75 | 280.348,82 | 278.448,10 | 293.393,22 | 285.382,57 | 238.642,70 | 493.984,00 | 3.537.510,83 |
| Contrib. Patronais Aposentados GF | 22.467,48 | 23.255,70 | 24.134,44 | 28.066,34 | 26.052,08 | 26.876,67 | 26.876,67 | 26.876,67 | 26.876,67 | 26.876,67 | 28.434,43 | 54.054,35 | 340.848,17 |
| Contrib. Patronais Pensionistas GF | 5.107,94 | 795,89 | 795,89 | 1.017,07 | 906,48 | 906,48 | 906,48 | 906,48 | 906,48 | 906,48 | 1.552,02 | 1.552,02 | 18.457,27 |
| Contrib. Patronais Licença Saúde GF | 2.763,09 | 2.881,41 | 3.089,95 | 2.748,60 | 2.150,48 | 2.983,46 | 3.095,48 | 4.424,52 | 2.520,82 | 1.766,94 | 1.766,94 | 4.263,82 | 34.455,51 |
| Contrib. Patronais Licença Maternidade GF | 0,00 | 0,00 | 0,00 | 0,00 | 0,00 | 0,00 | 0,00 | 0,00 | 0,00 | 0,00 | 0,00 | 0,00 | 0,00 |
| Contrib. Patronais Ativos CAM GF | 2.484,22 | 2.407,92 | 2.031,41 | 2.586,55 | 2.877,04 | 2.519,16 | 2.097,99 | 2.188,76 | 2.183,57 | 2.079,84 | 2.628,08 | 4.886,10 | 30.970,64 |
| Contrib. Patronais Aposentados CAM GF | 1.001,41 | 1.001,41 | 1.001,41 | 1.142,67 | 1.061,52 | 1.061,52 | 1.061,52 | 1.061,52 | 1.061,52 | 1.061,52 | 1.061,52 | 2.123,04 | 13.700,58 |
| Contrib. Patronais Pensionistas CAM GF | 829,86 | 829,86 | 829,86 | 939,84 | 884,85 | 884,85 | 884,85 | 884,85 | 884,85 | 884,85 | 1.218,68 | 1.218,68 | 12.728,39 |
| Contrib. Patronais Licença Saúde CAM GF | 0,00 | 0,00 | 0,00 | 0,00 | 0,00 | 0,00 | 0,00 | 0,00 | 0,00 | 0,00 | 0,00 | 0,00 | 0,00 |
| Contrib. Patronais Licença Maternidade CAM GF | 0,00 | 0,00 | 0,00 | 0,00 | 0,00 | 0,00 | 0,00 | 0,00 | 0,00 | 0,00 | 0,00 | 0,00 | 0,00 |
| Contrib. Patronais Ativos GP | 1.057.262,68 | 1.052.125,12 | 1.081.192,98 | 1.150.737,26 | 1.118.869,61 | 1.150.972,01 | 1.130.592,25 | 1.119.225,43 | 1.157.185,02 | 1.132.594,35 | 1.014.658,31 | 2.189.907,67 | 14.355.322,69 |
| Contrib. Patronais Aposentados GP | 2.741,31 | 2.741,31 | 2.741,31 | 3.314,79 | 3.058,85 | 3.058,85 | 3.058,85 | 3.058,85 | 3.058,85 | 3.058,85 | 3.058,85 | 6.083,87 | 39.034,54 |
| Contrib. Patronais Pensionistas GP | 0,00 | 0,00 | 0,00 | 45,34 | 16,29 | 16,29 | 16,29 | 16,29 | 16,29 | 16,29 | 495,55 | 363,87 | 1.713,95 |
| Contrib. Patronais Licença Saúde GP | 12.068,11 | 13.169,26 | 14.203,64 | 15.305,63 | 12.747,67 | 13.852,04 | 10.901,49 | 13.243,30 | 14.619,56 | 12.384,29 | 13.232,40 | 21.645,76 | 167.373,15 |
| Contrib. Patronais Licença Maternidade GP | 6.460,26 | 7.196,46 | 5.990,64 | 8.379,36 | 12.741,99 | 13.136,29 | 12.754,59 | 10.190,18 | 9.534,27 | 8.412,96 | 9.147,45 | 19.319,78 | 123.264,23 |
| Contrib. Patronais Ativos CAM GP | 33.486,08 | 31.268,78 | 31.896,88 | 34.670,49 | 33.228,59 | 32.286,23 | 34.657,31 | 32.839,25 | 33.671,68 | 32.430,68 | 34.938,88 | 57.154,52 | 422.529,37 |
| Contrib. Patronais Aposentados CAM GP | 0,00 | 0,00 | 0,00 | 0,00 | 0,00 | 0,00 | 0,00 | 0,00 | 0,00 | 0,00 | 0,00 | 0,00 | 0,00 |
| Contrib. Patronais Pensionistas CAM GP | 0,00 | 0,00 | 0,00 | 0,00 | 0,00 | 0,00 | 0,00 | 0,00 | 0,00 | 0,00 | 0,00 | 0,00 | 0,00 |
| Contrib. Patronais Licença Saúde CAM GP | 0,00 | 214,96 | 167,19 | 4,94 | 0,00 | 0,00 | 0,00 | 0,00 | 0,00 | 0,00 | 0,00 | 0,00 | 420,96 |
| Contrib. Patronais Licença Maternidade CAM GP | 0,00 | 0,00 | 0,00 | 0,00 | 0,00 | 0,00 | 0,00 | 0,00 | 0,00 | 0,00 | 0,00 | 0,00 | 0,00 |
| Contrib. Patronais Ativos HABITAÇÃO GP | 5.202,53 | 3.181,36 | 3.616,44 | 4.249,24 | 4.400,62 | 5.042,00 | 3.442,83 | 4.134,64 | 4.134,64 | 4.134,64 | 4.134,64 | 9.088,70 | 54.762,28 |
| Contrib. Dos Serv Ativos GF | 161.117,50 | 160.163,87 | 162.852,38 | 173.496,44 | 170.308,41 | 175.916,17 | 168.792,38 | 167.648,02 | 176.646,17 | 171.823,11 | 143.681,98 | 297.417,84 | 2.129.864,27 |
| Contrib. Dos Serv Aposentados GF | 13.527,22 | 14.001,79 | 14.530,86 | 16.898,18 | 15.685,43 | 16.181,90 | 16.181,90 | 16.181,90 | 16.181,90 | 16.181,90 | 17.119,80 | 32.545,04 | 205.217,82 |
| Contrib. Dos Serv Pensionistas GF | 3.075,39 | 479,19 | 479,19 | 612,36 | 545,77 | 545,77 | 545,77 | 545,77 | 545,77 | 934,44 | 934,44 | 1.868,88 | 11.112,74 |
| Contrib. Dos Serv Licença Saúde GF | 1.663,60 | 1.734,85 | 1.860,40 | 1.654,88 | 1.294,76 | 1.796,28 | 1.863,72 | 2.663,90 | 1.517,73 | 1.063,84 | 1.063,84 | 2.567,16 | 20.744,96 |
| Contrib. Dos Serv Licença Maternidade GF | 0,00 | 0,00 | 0,00 | 0,00 | 0,00 | 0,00 | 0,00 | 0,00 | 0,00 | 0,00 | 0,00 | 0,00 | 0,00 |
| Contrib. Dos Serv Ativos CAM GF | 1.495,70 | 1.449,76 | 1.223,07 | 1.557,32 | 1.732,22 | 1.516,74 | 1.263,16 | 1.317,81 | 1.314,69 | 1.252,23 | 1.582,32 | 2.941,83 | 18.646,85 |
| Contrib. Dos Serv Aposentados CAM GF | 602,93 | 602,93 | 602,93 | 687,98 | 639,12 | 639,12 | 639,12 | 639,12 | 639,12 | 639,12 | 639,12 | 1.278,24 | 8.248,85 |
| Contrib. Dos Serv Pensionistas CAM GF | 499,64 | 499,64 | 499,64 | 565,86 | 532,75 | 532,75 | 532,75 | 532,75 | 532,75 | 733,74 | 733,74 | 1.467,48 | 7.663,49 |
| Contrib. Dos Serv Licença Saúde CAM GF | 0,00 | 0,00 | 0,00 | 0,00 | 0,00 | 0,00 | 0,00 | 0,00 | 0,00 | 0,00 | 0,00 | 0,00 | 0,00 |
| Contrib. Dos Serv Licença Maternidade CAM GF | 0,00 | 0,00 | 0,00 | 0,00 | 0,00 | 0,00 | 0,00 | 0,00 | 0,00 | 0,00 | 0,00 | 0,00 | 0,00 |

f101



PREFEITURA MUNICIPAL DE LOUVEIRA

ESTADO DE SÃO PAULO

DEMONSTRATIVO DAS RECEITAS E DESPESAS PREVIDENCIÁRIAS

(ARTIGOS 53, INCISO II E 50, INCISO IV DE LC. 101/00)

6º BIMESTRE DE 2.018

| Receitas | jan-18 | fev-18 | mar-18 | abr-18 | mai-18 | jun-18 | jul-18 | ago-18 | set-18 | out-18 | nov-18 | dez-18 | Total |
|--|---------------------|---------------------|---------------------|---------------------|-------------------|---------------------|---------------------|---------------------|---------------------|---------------------|---------------------|---------------------|----------------------|
| | 11.º M/A | 10.º M/A | 9.º M/A | 8.º M/A | 7.º M/A | 6.º M/A | 5.º M/A | 4.º M/A | 3.º M/A | 2.º M/A | 1.º M/A | | |
| Contrib. Dos Serv Ativos GP | 636.556,63 | 633.463,40 | 650.964,57 | 692.835,81 | 673.648,92 | 692.977,13 | 680.706,88 | 673.863,15 | 696.717,86 | 681.912,32 | 610.905,39 | 1.318.499,42 | 8.643.051,48 |
| Contrib. Dos Serv Aposentados GP | 1.650,49 | 1.650,49 | 1.650,49 | 1.995,77 | 1.841,67 | 1.841,67 | 1.841,67 | 1.841,67 | 1.841,67 | 1.841,67 | 219,08 | 438,16 | 1.031,95 |
| Contrib. Dos Serv Pensionistas GP | 0,00 | 0,00 | 0,00 | 27,30 | 9,81 | 9,81 | 9,81 | 9,81 | 9,81 | 298,36 | 219,08 | 13.032,48 | 100.772,04 |
| Contrib. Dos Serv Licença Saúde GP | 7.265,97 | 7.928,96 | 8.551,73 | 9.215,22 | 7.675,11 | 8.340,04 | 6.563,56 | 7.973,53 | 8.802,15 | 7.456,33 | 7.966,96 | 11.632,04 | 74.214,93 |
| Contrib. Dos Serv Licença Maternidade GP | 3.889,59 | 4.332,84 | 3.606,84 | 5.045,05 | 7.671,70 | 7.909,10 | 7.679,29 | 6.135,31 | 5.740,39 | 5.065,28 | 5.507,50 | 34.352,97 | 254.337,92 |
| Contrib. Dos Serv Ativos CAM GP | 20.161,29 | 18.826,31 | 19.204,47 | 20.874,44 | 20.006,29 | 19.438,88 | 20.866,48 | 19.771,86 | 20.273,05 | 19.525,88 | 21.036,00 | 0,00 | 0,00 |
| Contrib. Dos Serv Aposentados CAM GP | 0,00 | 0,00 | 0,00 | 0,00 | 0,00 | 0,00 | 0,00 | 0,00 | 0,00 | 0,00 | 0,00 | 0,00 | 0,00 |
| Contrib. Dos Serv Pensionistas CAM GP | 0,00 | 0,00 | 0,00 | 0,00 | 0,00 | 0,00 | 0,00 | 0,00 | 0,00 | 0,00 | 0,00 | 20,39 | 253,45 |
| Contrib. Dos Serv Licença Saúde CAM GP | 0,00 | 129,42 | 100,66 | 2,98 | 0,00 | 0,00 | 0,00 | 0,00 | 0,00 | 0,00 | 0,00 | 0,00 | 0,00 |
| Contrib. Dos Serv Licença Maternidade CAM GP | 0,00 | 0,00 | 0,00 | 0,00 | 0,00 | 0,00 | 0,00 | 0,00 | 0,00 | 0,00 | 0,00 | 0,00 | 0,00 |
| Contrib. Dos Serv Ativos HABITAÇÃO GP | 3.132,35 | 1.915,44 | 2.177,39 | 2.558,38 | 2.649,53 | 3.035,69 | 2.072,86 | 2.489,38 | 2.489,38 | 2.489,38 | 2.489,38 | 5.472,12 | 32.971,28 |
| Restituições GF | 0,00 | 0,00 | 840,00 | 0,00 | 0,00 | 0,00 | 0,00 | 0,00 | 0,00 | 0,00 | 0,00 | 28.822,09 | 28.822,09 |
| Outras Receitas Previdenciárias GF | 0,00 | 0,00 | 0,00 | 0,00 | 0,00 | 0,00 | 0,00 | 0,00 | 0,00 | 0,00 | 0,00 | 15.639,53 | 15.639,53 |
| Outras Receitas Previdenciárias GP | 0,00 | 0,00 | 0,00 | 0,00 | 0,00 | 0,00 | 0,00 | 0,00 | 0,00 | 0,00 | 0,00 | 27.656,80 | 176.312,25 |
| Compensação Previdenciária GF | 13.548,07 | 13.828,40 | 13.828,40 | 13.828,40 | 13.828,40 | 10.651,78 | 13.828,40 | 13.828,40 | 13.828,40 | 13.828,40 | 13.828,40 | 2.782,84 | 18.060,26 |
| Compensação Previdenciária GP | 1.363,22 | 1.391,42 | 1.391,42 | 1.391,42 | 1.391,42 | 1.391,42 | 1.391,42 | 1.391,42 | 234.615,86 | 592.286,13 | 122.516,70 | 292.642,84 | 2.478.728,46 |
| Rentabilidade Financeira GF | 327.923,68 | 177.000,02 | 374.480,98 | 158.001,62 | -258.339,23 | 104.489,99 | 315.845,55 | 37.264,52 | 234.615,86 | 592.286,13 | 1.095.635,53 | 1.973.970,94 | 16.473.126,08 |
| Rentabilidade Financeira GP | 2.293.552,48 | 1.227.349,87 | 2.456.272,86 | 962.503,66 | -1.812.078,00 | 733.053,24 | 1.996.683,91 | 492.777,46 | 1.494.858,08 | 3.558.546,05 | 1.095.635,53 | 6.937.526,48 | 49.876.255,16 |
| Total | 4.910.502,23 | 3.673.835,66 | 5.157.293,31 | 3.605.122,99 | 350.906,90 | 3.326.044,08 | 4.748.004,05 | 2.944.374,62 | 4.227.993,64 | 6.590.719,16 | 3.403.932,04 | 6.937.526,48 | 49.876.255,16 |

| Despesas | jan-18 | fev-18 | mar-18 | abr-18 | mai-18 | jun-18 | jul-18 | ago-18 | set-18 | out-18 | nov-18 | dez-18 | Total |
|---|---------------------|---------------------|---------------------|---------------------|---------------------|---------------------|---------------------|---------------------|---------------------|---------------------|---------------------|---------------------|----------------------|
| | 11.º M/A | 10.º M/A | 9.º M/A | 8.º M/A | 7.º M/A | 6.º M/A | 5.º M/A | 4.º M/A | 3.º M/A | 2.º M/A | 1.º M/A | | |
| Aposentados GF | 591.098,23 | 598.070,29 | 615.417,65 | 650.520,35 | 633.241,11 | 663.682,66 | 642.851,89 | 635.424,16 | 638.058,87 | 640.548,56 | 651.766,13 | 1.280.366,21 | 8.241.046,11 |
| Pensionistas GF | 122.473,10 | 98.871,29 | 98.871,29 | 104.538,71 | 102.174,30 | 108.524,50 | 101.705,00 | 101.705,00 | 101.705,00 | 120.369,88 | 120.369,88 | 240.739,76 | 1.422.047,71 |
| Licença Saúde GF | 15.123,63 | 15.771,31 | 16.912,69 | 15.044,34 | 11.770,49 | 18.692,29 | 16.942,85 | 24.217,12 | 13.797,47 | 9.671,21 | 9.671,21 | 23.337,62 | 190.952,23 |
| Licença Maternidade GF | 0,00 | 0,00 | 0,00 | 0,00 | 0,00 | 0,00 | 0,00 | 0,00 | 0,00 | 0,00 | 0,00 | 0,00 | 0,00 |
| Outros benef. Previdenciários GF | 0,00 | 0,00 | 0,00 | 0,00 | 0,00 | 0,00 | 0,00 | 0,00 | 0,00 | 0,00 | 0,00 | 30.594,16 | 202.976,65 |
| Outras despesas Conf art 2 LM1306/98 GF | 14.933,27 | 14.911,67 | 14.922,47 | 19.972,72 | 15.350,48 | 15.345,08 | 15.350,48 | 15.421,08 | 15.389,08 | 15.413,08 | 15.373,08 | 316.674,69 | 1.905.860,42 |
| Aposentados GP | 126.940,40 | 126.940,40 | 126.940,40 | 136.570,60 | 138.935,99 | 149.849,99 | 147.383,59 | 153.969,59 | 157.727,99 | 161.486,39 | 162.440,39 | 316.674,69 | 1.905.860,42 |
| Pensionistas GP | 38.440,65 | 38.440,65 | 38.440,65 | 40.641,35 | 39.541,00 | 40.368,50 | 39.541,00 | 39.541,00 | 39.541,00 | 52.366,91 | 47.698,55 | 94.286,78 | 548.848,04 |
| Licença Saúde GP | 66.054,39 | 73.258,08 | 78.658,24 | 83.801,97 | 69.773,80 | 83.686,29 | 59.668,46 | 72.486,56 | 80.019,55 | 67.784,73 | 72.426,81 | 118.662,56 | 926.281,44 |
| Licença Maternidade GP | 35.359,88 | 39.389,50 | 32.789,45 | 45.863,97 | 69.742,59 | 71.900,81 | 69.811,70 | 55.775,76 | 52.185,33 | 46.047,86 | 50.067,99 | 105.745,54 | 674.680,38 |
| Outros benef. Previdenciários GP | 0,00 | 0,00 | 0,00 | 0,00 | 0,00 | 28.163,62 | 0,00 | 0,00 | 0,00 | 0,00 | 0,00 | 30.594,18 | 207.826,74 |
| Outras despesas Conf art 2 LM1306/98 GP | 14.933,27 | 14.911,67 | 14.922,47 | 19.972,72 | 15.350,49 | 15.345,09 | 20.200,49 | 15.421,09 | 15.389,09 | 15.413,09 | 15.373,09 | 316.674,69 | 1.905.860,42 |
| Total | 1.025.356,82 | 1.020.564,86 | 1.037.875,31 | 1.116.926,73 | 1.095.880,25 | 1.195.558,83 | 1.113.455,46 | 1.113.961,36 | 1.113.813,38 | 1.129.101,71 | 1.145.187,13 | 2.241.001,50 | 14.348.683,34 |

PREFEITURA MUNICIPAL DE LOUVEIRA
EM 10 DE JANEIRO DE 2.019.

CLÁUDIO APARECIDO DE ALVARENGA
Contador

RITA CELESTE DIAS CHAMANI
Gestora do F.P.M.L



Prefeitura Municipal de Louveira

Secretaria de Administração

PREFEITURA MUNICIPAL DE LOUVEIRA

Estado de São Paulo

FUNDO DE PREVIDÊNCIA DO MUNICÍPIO DE LOUVEIRA - F.P.M.L.

Lei n.º 1.306/98

BALANCETE FINANCEIRO DO MÊS DE DEZEMBRO DE 2.018.

| RECEITA | | | DESPESA | | |
|---|-----------------------|-----------------------|---|-----------------------|-----------------------|
| DISCRIMINAÇÃO | RECEITAS DO MÊS | ACUMULADO DO ANO | DISCRIMINAÇÃO | DESPESAS DO MÊS | ACUMULADO DO ANO |
| RECEITAS DO FUNDO | | | DESPESAS CORRENTES | | |
| CONTRIBUIÇÕES | | | DESPESAS DE CUSTEIO | | |
| GRUPO FINANCEIRO | | | GRUPO FINANCEIRO | | |
| Ativos | 286.409,85 | 2.176.900,27 | Aposentados | 1.280.366,21 | 8.241.046,11 |
| Aposentados, Afastados e Pensionistas | 39.726,80 | 252.987,86 | Pensionistas | 240.739,76 | 1.422.047,71 |
| Parcelamentos | - | - | Licença Saúde | 23.337,62 | 190.952,23 |
| | | | Licença Maternidade | - | - |
| | | | Pessoal | 30.594,16 | 202.976,65 |
| GRUPO PREVIDENCIÁRIO | | | GRUPO PREVIDENCIÁRIO | | |
| Ativos | 1.273.351,82 | 8.938.282,92 | Aposentados | 316.674,69 | 1.905.860,42 |
| Aposentados, Afastados e Pensionistas | 28.786,04 | 199.774,27 | Pensionistas | 94.286,78 | 548.848,04 |
| Parcelamentos | - | - | Licença Saúde | 118.662,56 | 926.281,44 |
| | | | Licença Maternidade | 105.745,54 | 674.680,38 |
| | | | Pessoal | 30.594,18 | 202.976,74 |
| BENEFÍCIOS DA PREVIDÊNCIA | | | OUTRAS DESPESAS | | |
| GRUPO FINANCEIRO | | | GRUPO FINANCEIRO | | |
| Prefeitura Municipal de Louveira/ Câmara Municipal de Louveira | 570.738,61 | 4.038.870,84 | Tarifa bancária | - | - |
| Rentabilidade de aplicações financeiras em títulos de renda | 292.842,64 | 2.478.728,46 | Outros serviços ou encargos | - | - |
| GRUPO PREVIDENCIÁRIO | | | Indenizações | - | - |
| Prefeitura Municipal de Louveira/ Câmara Municipal de Louveira | 2.135.400,95 | 15.149.044,44 | GRUPO PREVIDENCIÁRIO | | |
| Rentabilidade de aplicações financeiras em títulos de renda | 1.973.970,94 | 16.473.126,08 | Tarifa bancária | - | - |
| OUTRAS RECEITAS | | | Outros serviços ou encargos | - | 4.850,00 |
| GRUPO FINANCEIRO | | | Indenizações | - | 28.163,62 |
| Restituição e Indenização | - | 840,00 | | | |
| COMPREV | 27.656,80 | 176.312,25 | | | |
| OUTRAS RECEITAS | 28.822,09 | 28.822,09 | | | |
| GRUPO PREVIDENCIÁRIO | | | | | |
| Restituição e Indenização | - | - | | | |
| COMPREV | 2.782,84 | 18.060,26 | | | |
| OUTRAS RECEITAS | 15.639,53 | 15.639,53 | | | |
| TOTAL DA RECEITA ORÇAMENTARIA | 6.675.928,91 | 49.947.389,27 | TOTAL DA DESPESA ORÇAMENTARIA | 2.241.001,50 | 14.348.683,34 |
| TOTAL DA RECEITA EXTRA-ORÇAMENTARIA GRUPO FINANCEIRO | 289.513,56 | 2.449.098,49 | TOTAL DA DESPESA EXTRA-ORÇAMENTARIA GRUPO FINANCEIRO | 492.162,81 | 2.449.098,49 |
| TOTAL DA RECEITA EXTRA-ORÇAMENTARIA GRUPO PREVIDENCIÁRIO | 104.777,30 | 950.986,38 | TOTAL DA DESPESA EXTRA-ORÇAMENTARIA GRUPO PREVIDENCIÁRIO | 180.167,49 | 950.986,38 |
| TOTAL DA RECEITA GERAL | 7.070.219,77 | 53.347.474,14 | TOTAL DA DESPESA GERAL | 2.913.331,80 | 17.748.768,21 |
| Saldo do mês anterior | 275.976.822,68 | 244.535.004,72 | Saldo para o mês seguinte | 280.133.710,65 | 280.133.710,65 |
| TOTAL GERAL | 283.047.042,45 | 297.882.478,86 | TOTAL GERAL | 283.047.042,45 | 297.882.478,86 |

Louveira, 10 de Janeiro de 2.019.

RITA CELESTE DIAS CHAMANI
Gestora do F.P.M.L.

CLAUDIO APDO DE ALVARENGA
Contador
CRC IMC/089675/0-5-S-SP



Prefeitura Municipal de Louveira

Secretaria de Administração

DEMONSTRATIVO PREVIDENCIÁRIO - FPML

Ente da Federação: Prefeitura Municipal de Louveira

UF: SP

CNPJ: 46.363.933/0001-44

Etapa 01

Dados do Ente

Endereço RUA CATHARINA CALSSAVARA CALDANA - 451
Complemento VILA CALDANA
Bairro LEITÃO
CEP 13290-000
Telefone 019 38789700
Fax 019 38789733
E-mail previdenciasocial@louveira.sp.gov.br

Dados do Representante Legal do Ente

Nome NICOLAU FINAMORE JUNIOR
Cargo PREFEITO

Complemento do Cargo
Data de Início da Gestão 01/01/2013
Telefone 019 38789700
Fax 019 38789733
E-mail previdenciasocial@louveira.sp.gov.br

Etapa 02

Dados da Unidade Gestora (como fundos, institutos ou caixas de previdência)

Nome FUNDO DE PREVIDÊNCIA DO MUNICÍPIO DE LOUVEIRA
CNPJ 18009906/0001-32
Endereço RUA CATHARINA CALSSAVARA CALDANA - 451
Complemento VILA CALDANA
Bairro LEITÃO
CEP 13290-000
Telefone 019 38789700
Fax 019 38789733
E-mail previdenciasocial@louveira.sp.gov.br

Dados do Representante Legal da Unidade Gestora

Nome RITA CELESTE DIAS CHAMANI
Cargo GESTORA

Complemento do Cargo
Data de Início da Gestão 10/11/2006
Telefone 019 38789700
Fax 019 38789774
E-mail previdenciasocial@louveira.sp.gov.br

Etapa 03

NOVEMBRO

DEZEMBRO

Exercício: 2018

Aliquotas

| - Cívis | Início Vigência | | Início Vigência | |
|--------------|-----------------|------------|-----------------|------------|
| | NOVEMBRO | DEZEMBRO | NOVEMBRO | DEZEMBRO |
| Ativos | 11,00% | 01/11/2018 | 11,00% | 01/12/2018 |
| Inativos | 11,00% | 01/11/2018 | 11,00% | 01/12/2018 |
| Pensionistas | 11,00% | 01/11/2018 | 11,00% | 01/12/2018 |
| Entes | 18,27% | 01/11/2018 | 18,27% | 01/12/2018 |

Índices aplicados sobre as bases de cálculo para as contribuições a cargo dos servidores e militares ativos e inativos, respectivos pensionistas e do ente público. No caso das alíquotas serem progressivas, deverá ser informada a mínima.

Bases de Cálculo

Valores em R\$ 1,00

| - Cívis | NOVEMBRO | | DEZEMBRO | |
|--|--------------|---------------|--------------|---------------|
| | NOVEMBRO | DEZEMBRO | NOVEMBRO | DEZEMBRO |
| Do ente em relação aos serv ativos civis | 7.415.647,35 | 15.702.324,14 | 7.415.647,35 | 15.702.324,14 |
| Da contribuição dos servidores ativos | 7.220.303,36 | 15.326.693,18 | 7.220.303,36 | 15.326.693,18 |
| Da contribuição dos inativos civis | 178.187,18 | 340.784,09 | 178.187,18 | 340.784,09 |
| Da contribuição dos pensionistas civis | 17.156,91 | 34.313,82 | 17.156,91 | 34.313,82 |

f101



Prefeitura Municipal de Louveira

Secretaria de Administração

| Origem dos Recursos | | | |
|--|---------------------------|-------------------------|----------------------------|
| Valores em R\$ 1,00 | | | |
| | NOVEMBRO | DEZEMBRO | Total Acumulado no período |
| - Cíveis | | | |
| Contribuição do ente relativa a remuneração dos serv civis | 1.354.838,77 | 2.868.814,62 | 4.223.653,39 |
| Contribuição dos servidores civis ativos | 779.695,07 | 1.658.684,18 | 2.438.379,25 |
| Contribuição dos servidores civis inativos | 0,00 | 0,00 | 0,00 |
| Contribuição dos pensionistas civis | 0,00 | 0,00 | 0,00 |
| Contribuição da Ud Gestora relativa à remuneração dos servidores do RPPS | 0,00 | 0,00 | 0,00 |
| Contribuição arrecadada diretamente pela Unidade Gestora | 36.026,15 | 68.512,84 | 104.538,99 |
| Receitas de Aplicações de Recursos | 1.218.152,23 | 2.266.613,58 | 3.484.765,81 |
| Recebimentos oriundos da compensação financeira | 15.219,82 | 30.439,64 | 45.659,46 |
| Outras (Especificar) | 0,00 | 44.461,62 | 44.461,62 |
| Adiantamento 13.º salário | | | |
| Total de Receita | 3.403.932,04 | 6.937.526,48 | 10.341.458,52 |
| Utilização de Recursos | | | |
| Valores em R\$ 1,00 | | | |
| | NOVEMBRO | DEZEMBRO | Total Acumulado no período |
| - Cíveis | | | |
| Proventos e pensões dos civis | 982.274,95 | 1.932.067,44 | 2.914.342,39 |
| Despesas Administrativas | 30.746,17 | 61.188,34 | 91.934,51 |
| Despesas com Aplicações de Recursos | 0,00 | 0,00 | 0,00 |
| Pagamentos decorrentes da compensação financeira | 0,00 | 0,00 | 0,00 |
| Outras Despesas (Especificar) | 132.166,01 | 247.745,72 | 379.911,73 |
| LICENÇA SAÚDE E LICENÇA MATERNIDADE | | | |
| Total de Despesa | 1.145.187,13 | 2.241.001,50 | 3.386.188,63 |
| Resultado Previdenciário (Receita - Despesa) | | | |
| | NOVEMBRO | DEZEMBRO | Total Acumulado |
| Resultado da Diferença | R\$ 2.258.744,91 | R\$ 4.696.524,98 | R\$ 6.955.269,89 |
| Quantitativo | | | |
| | Ativos | Inativos | Pensionistas |
| Cíveis | 1567 | 171 | 52 |
| Saldo financeiro do RPPS (disponibilidade de caixa + aplicações) | | | |
| | NOVEMBRO | DEZEMBRO | |
| | 275.976.822,68 | 280.133.710,65 | |
| Remuneração dos servidores ativos | | | |
| | NOVEMBRO | DEZEMBRO | |
| | 8.988.754,26 | 18.112.150,16 | |
| Observações | | | |
| FOLHA DO ENTE DESTINA DA UNIDADE GESTORA. O ENTE CONTRIBUI SOBRE A FOLHA DE INATIVOS. NA BASE DE CÁLCULO DOS SERVIDORES ATIVOS FOI CONSIDERADO OS SERVIDORES ATIVOS MAIS OS SERVIDORES AFASTADOS QUE A CONTRIBUIÇÃO DOS AFASTADOS FOI RETIDA PELA UNIDADE GESTORA. | | | |
| Etapa 03 | | | |
| Dados do Responsável pelo preenchimento do Demonstrativo - legal ou estatutário - e pela autenticidade das informações prestadas | | | |
| Nome | RITA CELESTE DIAS CHAMANI | | |
| Telefone | 019 38789700 | | |
| Fax | 019 38789774 | | |
| E-mail | fpmlouveira@hotmail.com | | |

Louveira, 10 de Janeiro de 2.019.

Rita Celeste Dias Chamani
RITA CELESTE DIAS CHAMANI
 Gestora do F.P.M.L

Cláudio Aparecido de Alvarenga
CLÁUDIO APARECIDO DE ALVARENGA
 Contador
 CRC 1MG. 089675/0-5-S SP



Prefeitura Municipal de Louveira

Secretaria de Administração

FUNDO DE PREVIDÊNCIA DO MUNICÍPIO DE LOUVEIRA

RELATÓRIO RESUMIDO DA EXECUÇÃO ORÇAMENTÁRIA

DEMONSTRATIVO DAS RECEITAS E DESPESAS PREVIDENCIÁRIAS DO REGIME PRÓPRIO DE PREVIDÊNCIA DOS SERVIDORES

ORÇAMENTO DA SEGURIDADE SOCIAL
 - PERÍODO DE REFERÊNCIA 01/11/2018 A 31/12/2018 -
 6º BIMESTRE DE 2.018.

R\$ 1,00

| RECEITAS | PREVISÃO INICIAL | PREVISÃO ATUALIZADA | RECEITAS REALIZADAS | | |
|--|----------------------|----------------------|---------------------|----------------------|----------------------|
| | | | No Bimestre | Até o Bimestre/ | Até o Bimestre/ |
| | | | | <Exercício> | <Exercício Anterior> |
| RECEITAS PREVIDENCIÁRIAS - RPPS (EXCETO INTRA-ORÇAMENTÁRIAS) (I) | 50.157.550,00 | 50.157.550,00 | 6.116.190,47 | 30.765.155,43 | 36.340.421,43 |
| RECEITAS CORRENTES | 50.157.550,00 | 50.157.550,00 | 6.116.190,47 | 30.765.155,43 | 36.340.421,43 |
| Receita de Contribuições dos Segurados | 14.155.550,00 | 14.155.550,00 | 2.541.303,58 | 11.562.127,04 | 11.229.848,46 |
| Pessoal Civil | 14.121.350,00 | 14.121.350,00 | 2.541.303,58 | 11.562.127,04 | 11.229.848,46 |
| Ativo | 13.471.000,00 | 13.471.000,00 | 2.436.764,59 | 11.102.388,05 | 10.824.210,55 |
| Inativo | 602.000,00 | 602.000,00 | 98.877,21 | 441.568,13 | 391.449,71 |
| Pensionista | 48.350,00 | 48.350,00 | 5.661,78 | 18.170,86 | 14.188,20 |
| Pessoal Militar | 34.200,00 | 34.200,00 | 0,00 | 0,00 | 0,00 |
| Ativo | 0,00 | 0,00 | 0,00 | 0,00 | 0,00 |
| Inativo | 0,00 | 0,00 | 0,00 | 0,00 | 0,00 |
| Militar | 0,00 | 0,00 | 0,00 | 0,00 | 0,00 |
| Outras Receitas de Contribuições | 34.200,00 | 34.200,00 | 0,00 | 0,00 | 0,00 |
| Receita Patrimonial | 34.905.000,00 | 34.905.000,00 | 3.484.765,81 | 18.963.354,26 | 24.630.537,26 |
| Receitas Imobiliárias | 34.905.000,00 | 34.905.000,00 | 3.484.765,81 | 18.963.354,26 | 24.630.537,26 |
| Receitas de Valores Mobiliários | 0,00 | 0,00 | 0,00 | 0,00 | 0,00 |
| Outras Receitas Patrimoniais | 0,00 | 0,00 | 0,00 | 0,00 | 0,00 |
| Receita de Serviços | 0,00 | 0,00 | 0,00 | 0,00 | 0,00 |
| Outras Receitas Correntes | 1.097.000,00 | 1.097.000,00 | 90.121,08 | 239.674,13 | 480.035,71 |
| Compensação Previdenciária do RGPS para o RPPS | 881.000,00 | 881.000,00 | 45.659,46 | 194.372,51 | 468.062,34 |
| Demais Receitas Correntes | 216.000,00 | 216.000,00 | 44.461,62 | 45.301,62 | 11.973,37 |
| RECEITAS DE CAPITAL | 0,00 | 0,00 | 0,00 | 0,00 | 0,00 |
| Alienação de Bens, Direitos e Ativos | 0,00 | 0,00 | 0,00 | 0,00 | 0,00 |
| Amortização de Empréstimos | 0,00 | 0,00 | 0,00 | 0,00 | 0,00 |
| Outras Receitas de Capital | 0,00 | 0,00 | 0,00 | 0,00 | 0,00 |
| (-) DEDUÇÕES DA RECEITA | 0,00 | 0,00 | 0,00 | 0,00 | 0,00 |
| RECEITAS PREVIDENCIÁRIAS - RPPS (INTRA-ORÇAMENTÁRIAS) (II) | 0,00 | 0,00 | 0,00 | 0,00 | 0,00 |
| TOTAL DAS RECEITAS PREVIDENCIÁRIAS RPPS - (III) = (I + II) | 50.157.550,00 | 50.157.550,00 | 6.116.190,47 | 30.765.155,43 | 36.340.421,43 |
| DESPESAS | DOTAÇÃO INICIAL | DOTAÇÃO ATUALIZADA | DESPESAS LIQUIDADAS | | |
| | | | No Bimestre | Até o Bimestre/ | Até o Bimestre/ |
| | | | | <Exercício> | <Exercício Anterior> |
| DESPESAS PREVIDENCIÁRIAS - RPPS (EXCETO INTRA-ORÇAMENTÁRIAS) (IV) | 23.724.800,00 | 23.724.800,00 | 3.386.188,63 | 14.348.683,34 | 12.852.343,21 |
| ADMINISTRAÇÃO | 3.404.000,00 | 3.404.000,00 | 91.934,51 | 438.967,01 | 693.344,79 |
| Despesas Correntes | 2.948.000,00 | 2.948.000,00 | 91.934,51 | 410.803,39 | 462.087,16 |
| Despesas de Capital | 456.000,00 | 456.000,00 | 0,00 | 28.163,62 | 231.257,63 |
| PREVIDÊNCIA | 20.320.800,00 | 20.320.800,00 | 3.294.254,12 | 13.909.716,33 | 12.158.998,42 |
| Pessoal Civil | 19.444.800,00 | 19.444.800,00 | 3.294.254,12 | 13.909.716,33 | 12.085.748,10 |
| Aposentadorias | 12.840.000,00 | 12.840.000,00 | 2.411.247,42 | 10.146.906,53 | 8.409.729,59 |
| Pensões | 3.216.000,00 | 3.216.000,00 | 503.094,97 | 1.970.895,75 | 1.787.696,25 |
| Outros Benefícios Previdenciários | 3.388.800,00 | 3.388.800,00 | 379.911,73 | 1.791.914,05 | 1.888.322,26 |
| Pessoal Militar | 0,00 | 0,00 | 0,00 | 0,00 | 0,00 |
| Reformas | 0,00 | 0,00 | 0,00 | 0,00 | 0,00 |
| Pensões | 0,00 | 0,00 | 0,00 | 0,00 | 0,00 |
| Outros Benefícios Previdenciários | 0,00 | 0,00 | 0,00 | 0,00 | 0,00 |
| Outras Despesas Previdenciárias | 876.000,00 | 876.000,00 | 0,00 | 0,00 | 73.250,32 |
| Compensação Previdenciária do RGPS para o RPPS | 636.000,00 | 636.000,00 | 0,00 | 0,00 | 73.250,32 |
| Demais Despesas Previdenciárias | 240.000,00 | 240.000,00 | 0,00 | 0,00 | 0,00 |
| DESPESAS PREVIDENCIÁRIAS - RPPS (INTRA-ORÇAMENTÁRIAS) (V) | 0,00 | 0,00 | 0,00 | 0,00 | 0,00 |
| TOTAL DAS DESPESAS PREVIDENCIÁRIAS RPPS (VI) = (IV + V) | 23.724.800,00 | 23.724.800,00 | 3.386.188,63 | 14.348.683,34 | 12.852.343,21 |
| RESULTADO PREVIDENCIÁRIO (VII) = (III - VI) | 26.432.750,00 | 26.432.750,00 | 2.730.001,84 | 16.416.472,09 | 23.488.078,22 |

Cláudio Aparecido de Alvarenga
Rita Celeste Dias Chamani



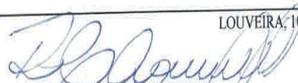
Prefeitura Municipal de Louveira

Secretaria de Administração

| APORTES DE RECURSOS PARA O REGIME PRÓPRIO DE PREVIDÊNCIA DO SERVIDOR | PREVISÃO | PREVISÃO | RECEITAS REALIZADAS | | |
|--|----------------------|----------------------|--|-----------------------------|--------------------------------------|
| | INICIAL | ATUALIZADA | No Bimestre | Até o Bimestre/ <Exercício> | Até o Bimestre/ <Exercício Anterior> |
| TOTAL DOS APORTES PARA O RPPS | 0,00 | 0,00 | 0,00 | 0,00 | 0,00 |
| Plano Financeiro | 0,00 | 0,00 | 0,00 | 0,00 | 0,00 |
| Recursos para Cobertura de Insuficiências Financeiras | 0,00 | 0,00 | 0,00 | 0,00 | 0,00 |
| Recursos para Formação de Reserva | 0,00 | 0,00 | 0,00 | 0,00 | 0,00 |
| Outros Aportes para o RPPS | 0,00 | 0,00 | 0,00 | 0,00 | 0,00 |
| Plano Previdenciário | 0,00 | 0,00 | 0,00 | 0,00 | 0,00 |
| Recursos para Cobertura de Déficit Financeiro | 0,00 | 0,00 | 0,00 | 0,00 | 0,00 |
| Recursos para Cobertura de Déficit Atuarial | 0,00 | 0,00 | 0,00 | 0,00 | 0,00 |
| Outros Aportes para o RPPS | 0,00 | 0,00 | 0,00 | 0,00 | 0,00 |
| RESERVA ORÇAMENTÁRIA DO RPPS | | | PREVISÃO ORÇAMENTÁRIA | | |
| VALOR | | | | | 48.605.650,00 |
| BENS E DIREITOS DO RPPS | | <MÊS ANTERIOR> | PERÍODO DE REFERÊNCIA 01/11/2018 a 31/12/2018 | | |
| | | | <Exercício> | 2.018 | <Exercício Anterior> |
| CAIXA | | 0,00 | 0,00 | 0,00 | 0,00 |
| BANCOS CONTA MOVIMENTO | | 0,00 | 0,00 | 0,00 | 0,00 |
| INVESTIMENTOS | | 275.976.822,68 | 280.133.710,65 | 244.535.004,72 | |
| OUTROS BENS E DIREITOS | | 0,00 | 0,00 | 0,00 | 0,00 |
| RECEITAS INTRA-ORÇAMENTÁRIAS - RPPS | PREVISÃO | PREVISÃO | RECEITAS REALIZADAS | | |
| | INICIAL | ATUALIZADA | No Bimestre | Até o Bimestre/ <Exercício> | Até o Bimestre/ <Exercício Anterior> |
| RECEITAS CORRENTES (VIII) | 22.172.900,00 | 22.172.900,00 | 4.219.589,12 | 19.182.233,84 | 18.649.400,83 |
| Receita de Contribuições | 22.172.900,00 | 22.172.900,00 | 4.219.589,12 | 19.182.233,84 | 18.649.400,83 |
| Patronal | 22.172.900,00 | 22.172.900,00 | 4.219.589,12 | 19.182.233,84 | 18.649.400,83 |
| Pessoal Civil | 22.172.900,00 | 22.172.900,00 | 4.219.589,12 | 19.182.233,84 | 18.649.400,83 |
| Ativo | 21.300.000,00 | 21.300.000,00 | 4.047.341,74 | 18.462.578,73 | 17.978.029,59 |
| Inativo | 801.500,00 | 801.500,00 | 162.711,99 | 688.090,53 | 647.415,83 |
| Pensionista | 71.400,00 | 71.400,00 | 9.535,39 | 31.564,58 | 23.955,41 |
| Pessoal Militar | 0,00 | 0,00 | 0,00 | 0,00 | 0,00 |
| Ativo | 0,00 | 0,00 | 0,00 | 0,00 | 0,00 |
| Inativo | 0,00 | 0,00 | 0,00 | 0,00 | 0,00 |
| Militar | 0,00 | 0,00 | 0,00 | 0,00 | 0,00 |
| Para Cobertura de Déficit Atuarial | 0,00 | 0,00 | 0,00 | 0,00 | 0,00 |
| Em Regime de Débitos e Parcelamentos | 0,00 | 0,00 | 0,00 | 0,00 | 0,00 |
| Receita Patrimonial | 0,00 | 0,00 | 0,00 | 0,00 | 0,00 |
| Receita de Serviços | 0,00 | 0,00 | 0,00 | 0,00 | 0,00 |
| Outras Receitas Correntes | 0,00 | 0,00 | 0,00 | 0,00 | 0,00 |
| RECEITAS DE CAPITAL (IX) | 0,00 | 0,00 | 0,00 | 0,00 | 0,00 |
| Alienação de Bens | 0,00 | 0,00 | 0,00 | 0,00 | 0,00 |
| Amortização de Empréstimos | 0,00 | 0,00 | 0,00 | 0,00 | 0,00 |
| Outras Receitas de Capital | 0,00 | 0,00 | 0,00 | 0,00 | 0,00 |
| DEDUÇÕES DA RECEITA (X) | 0,00 | 0,00 | 0,00 | 0,00 | 0,00 |
| TOTAL DAS RECEITAS PREVIDENCIÁRIAS INTRA-ORÇAMENTÁRIAS (XI) = (VIII + IX - X) | 22.172.900,00 | 22.172.900,00 | 4.219.589,12 | 19.182.233,84 | 18.649.400,83 |
| DESPESAS INTRA-ORÇAMENTÁRIAS - RPPS | DOTAÇÃO | DOTAÇÃO | DESPESAS LIQUIDADAS | | |
| | INICIAL | ATUALIZADA | No Bimestre | Até o Bimestre/ <Exercício> | Até o Bimestre/ <Exercício Anterior> |
| ADMINISTRAÇÃO (XII) | 0,00 | 0,00 | 0,00 | 0,00 | 0,00 |
| Despesas Correntes | 0,00 | 0,00 | 0,00 | 0,00 | 0,00 |
| Despesas de Capital | 0,00 | 0,00 | 0,00 | 0,00 | 0,00 |
| TOTAL DAS DESPESAS PREVIDENCIÁRIAS INTRA-ORÇAMENTÁRIAS (XIII) = (XII) | 0,00 | 0,00 | 0,00 | 0,00 | 0,00 |

LOUVEIRA, 10 DE JANEIRO DE 2019.

f02


RITA CELESTE DIAS CHAMANI
Gestora do F.P.M.L.


CLÁUDIO APARECIDO DE ALVARENGA
Contador
CRC 1MG/089675/0-5-S-SP

SECRETARIA DE ADMINISTRAÇÃO - PORTARIAS

PORTARIAS

Número 022/2019

Data: 11.01.2019, retroagindo seus efeitos a 22.12.2018

Assunto: **CONCEDER** 87 (oitenta e sete) dias de Licença Doença para tratamento de saúde, à Servidora Senhora **MARTA JANETE DA SILVA**, Professora de Ensino Básico, efetiva, portadora do CI/RG nº 13.457.375-4, a contar de 22 de dezembro de 2018, de acordo com o Artigo nº 62, da Lei Municipal nº 2.605/18, e conforme Processo Administrativo nº 010854/2018, devendo retornar as suas atividades normais em 19 de março de 2019.

Número 023/2019

Data: 14.01.2019

Assunto: **CONCEDER** 30 (trinta) dias de Licença Prêmio ao Servidor Senhor **JUNGE TAKAGAKI**, Médico Pediatra, efetivo, portador do CI/RG nº 11.004.740, referente ao quinquênio de 21 de maio de 2012 a 20 de maio de 2017, conforme artigo 88, da Lei Municipal nº 1.006/90, e de acordo com o Processo Administrativo nº 005490/2017, a serem gozadas de 14 de janeiro de 2019 a 12 de fevereiro de 2019, retornando às suas atividades normais em 13 de fevereiro de 2019.

Número 024/2019

Data: 14.01.2019, retroagindo seus efeitos a 19.12.2018

Assunto: **PRORROGAR** por mais 51 (cinquenta e um) dias a Licença Doença, para tratamento de saúde, da Servidora Senhora **JUNIA MESQUITA HIDALGO FERREIRA**, Monitora de Casa Abrigo, efetiva, portadora do CI/ RG nº 10.757.969-0, a contar de 19 de dezembro de 2018, de acordo com o Artigo nº 62, da Lei Municipal 2.605/18, e conforme Processo Administrativo nº 010244/2018, devendo retornar as suas atividades normais em 08 de fevereiro de 2019.

Número 025/2019

Data: 14.01.2019

Assunto: **EXONERAR** a pedido, a Senhora **CRISTIANE HAIDAR SILVA PANIZZA**, portadora do RG nº 19.748.060-3, dos serviços que presta a esta Municipalidade no cargo de Diretora de Departamento, referência CC-2, em comissão, na presente data.

Número 026/2019

Data: 15.01.2019

Assunto: **EXONERAR** a pedido, o Senhor **LUIS HENRIQUE SILVA SCHENEIDER**, portador do RG nº 32.733.152-5, dos serviços que presta a esta Municipalidade no cargo de Secretário Municipal de Esporte, Lazer e Juventude, em comissão, na presente data.

Número 027/2019

Data: 15.01.2019, retroagindo seus efeitos a 02.01.2019

Assunto: **PRORROGAR** por 60 (sessenta) dias a Licença Maternidade, à Servidora Senhora **JULIANA FONSECA SANTOS TOMAZ DE AQUINO**, Enfermeira, efetiva, portadora do CI/RG nº 47.797.976-2, a contar de 02 de janeiro de 2019, de acordo com o Artigo nº 4º, da Lei nº 2137/2010 e conforme Processo Administrativo nº 008322/2018, devendo retornar as suas atividades normais em 03 de março de 2019.

SECRETARIA DE FINANÇAS - PREVIDÊNCIA



Louveira - Prefeitura Municipal
Aplicação com Recursos do FUNDEB

Período de Janeiro a Dezembro de 2018

| Receitas do FUNDEB | | | | Retenções do FUNDEB | | | | |
|------------------------------------|---------------------------------------|---------------------------|-----------------------------------|---------------------------------------|-----------------------------------|--------|------------------------------|--------|
| | Previsão Atualizada | Arrecadação até o Período | | Prev. Atualizada Para o Exercício | Retido Até o Período | | | |
| Receitas de Transferências | 27.172.000,00 | 26.495.516,71 | | 66.581.011,00 | 63.922.192,83 | | | |
| Receitas de Aplicações Financeiras | 0,00 | 20.127,49 | | | | | | |
| Total da receita | 27.172.000,00 | 26.515.644,20 | | | | | | |
| APLICAÇÕES MÍNIMAS OBRIGATÓRIAS | | | | APURAÇÃO DO RESULTADO DO FUNDEB | | | | |
| TOTAL | 27.172.000,00 | 26.515.644,20 | | Transferências | Retenções | | | |
| MAGISTÉRIO 60% | 16.303.200,00 | 15.909.386,52 | | 26.495.516,71 | 63.922.192,83 | | | |
| | | | | Diferença (Recebido - Retido) : Perda | -37.426.676,12 | | | |
| Despesas com recursos do FUNDEB | | | | | | | | |
| | Dotação Atualizada (Para o Exercício) | | Despesa Empenhada (até o período) | | Despesa Liquidada (até o período) | | Despesa Paga (até o período) | |
| | Valor | % | Valor | % | Valor | % | Valor | % |
| DESPESAS TOTAIS | | | | | | | | |
| TOTAL | 35.429.178,00 | 130,39 | 26.515.644,20 | 100,00 | 26.515.644,20 | 100,00 | 26.515.644,20 | 100,00 |
| MAGISTÉRIO | 23.601.160,00 | 86,86 | 26.495.516,71 | 99,92 | 26.495.516,71 | 99,92 | 26.495.516,71 | 99,92 |
| OUTROS | 11.828.018,00 | 43,53 | 20.127,49 | 0,08 | 20.127,49 | 0,08 | 20.127,49 | 0,08 |
| DEDUÇÕES | | | | | | | | |
| TOTAL | | | 0,00 | 0,00 | 0,00 | 0,00 | 0,00 | 0,00 |
| MAGISTÉRIO | | | 0,00 | 0,00 | 0,00 | 0,00 | 0,00 | 0,00 |
| OUTROS | | | 0,00 | 0,00 | 0,00 | 0,00 | 0,00 | 0,00 |
| DESPESAS LIQUIDAS | | | | | | | | |
| TOTAL | | | 26.515.644,20 | 100,00 | 26.515.644,20 | 100,00 | 26.515.644,20 | 100,00 |
| MAGISTÉRIO | | | 26.495.516,71 | 99,92 | 26.495.516,71 | 99,92 | 26.495.516,71 | 99,92 |
| OUTROS | | | 20.127,49 | 0,08 | 20.127,49 | 0,08 | 20.127,49 | 0,08 |

Emitido em 21/01/2019 11:33:34 - Por: Luzinete Dias de Carvalho
Página 1 de 2



Louveira - Prefeitura Municipal
Aplicação dos Recursos Próprios em Ensino

Período de Janeiro a Dezembro de 2018

| RECEITA DE IMPOSTOS | | | | APLICAÇÃO MÍNIMA CONSTITUCIONAL | | | | |
|-----------------------------------|---------------------------------------|---------------------------|-----------------------------------|-------------------------------------|-----------------------------------|-------|------------------------------|-------|
| | Previsão Atualizada | Arrecadação até o Período | | Para o Exercício (Prev. Atualizada) | Até o Período (Arrecadação) | | | |
| Próprios | 56.598.268,00 | 53.901.105,40 | | 97.354.438,25 | 93.938.652,54 | | | |
| Transferências da União | 32.172.485,00 | 29.041.026,87 | | | | | | |
| Transferências do Estado | 300.647.000,00 | 292.812.477,89 | | | | | | |
| Total | 389.417.753,00 | 375.754.610,16 | | | | | | |
| Retenção ao FUNDEB | 66.581.011,00 | 63.922.192,83 | | | | | | |
| Receitas Líquidas | 322.836.742,00 | 311.832.417,33 | | | | | | |
| APURAÇÃO DA APLICAÇÃO | | | | | | | | |
| | Dotação Atualizada (Para o Exercício) | | Despesa Empenhada (até o período) | | Despesa Liquidada (até o período) | | Despesa Paga (até o período) | |
| | Valor | % | Valor | % | Valor | % | Valor | % |
| DESPESAS TOTAIS | | | | | | | | |
| TOTAL | 134.216.728,00 | 34,47 | 120.022.350,63 | 31,94 | 116.361.585,71 | 30,97 | 115.269.703,86 | 30,68 |
| EDUCAÇÃO INFANTIL | 39.159.122,00 | 10,06 | 31.768.030,32 | 8,45 | 29.710.215,49 | 7,91 | 29.063.851,28 | 7,73 |
| ENSINO FUNDAMENTAL | 28.476.595,00 | 7,31 | 24.332.127,48 | 6,48 | 22.729.177,39 | 6,05 | 22.283.659,75 | 5,93 |
| RETENÇÕES AO FUNDEB | 66.581.011,00 | 17,10 | 63.922.192,83 | 17,01 | 63.922.192,83 | 17,01 | 63.922.192,83 | 17,01 |
| DEDUÇÕES | | | | | | | | |
| TOTAL | | | 0,00 | 0,00 | 0,00 | 0,00 | 0,00 | 0,00 |
| ENSINO INFANTIL | | | 0,00 | 0,00 | 0,00 | 0,00 | 0,00 | 0,00 |
| (-) Ganho de Aplicação Financeira | | | 0,00 | 0,00 | 0,00 | 0,00 | 0,00 | 0,00 |
| ENSINO FUNDAMENTAL | | | 0,00 | 0,00 | 0,00 | 0,00 | 0,00 | 0,00 |
| (-) Ganho de Aplicação Financeira | | | 0,00 | 0,00 | 0,00 | 0,00 | 0,00 | 0,00 |
| FUNDEB RETIDO E NÃO APLICADO | | | 0,00 | 0,00 | 0,00 | 0,00 | 0,00 | 0,00 |
| DESPESAS LIQUIDAS | | | | | | | | |
| TOTAL | | | 120.022.350,63 | 31,94 | 116.361.585,71 | 30,97 | 115.269.703,86 | 30,68 |
| EDUCAÇÃO INFANTIL | | | 31.768.030,32 | 8,45 | 29.710.215,49 | 7,91 | 29.063.851,28 | 7,73 |
| ENSINO FUNDAMENTAL | | | 24.332.127,48 | 6,48 | 22.729.177,39 | 6,05 | 22.283.659,75 | 5,93 |
| RETENÇÕES AO FUNDEB | | | 63.922.192,83 | 17,01 | 63.922.192,83 | 17,01 | 63.922.192,83 | 17,01 |

Emitido em 21/01/2019 11:32:02 - Por: Luzinete Dias de Carvalho
Página 1 de 2





Louveira - Prefeitura Municipal
Aplicação dos Recursos Próprios em Saúde

Período de Janeiro a Dezembro de 2018

| | RECEITA DE IMPOSTOS | | APLICAÇÃO MÍNIMA CONSTITUCIONAL | |
|--------------------------|-----------------------|---------------------------|-------------------------------------|-----------------------------|
| | Previsão Atualizada | Arrecadação até o Período | Para o Exercício (Para o Exercício) | Até o Período (Arrecadação) |
| Próprios | 56.598.268,00 | 53.901.105,40 | | |
| Transferências da União | 32.172.485,00 | 26.797.266,42 | Total (15%) | 58.412.662,95 |
| Transferências do Estado | 300.647.000,00 | 292.812.477,89 | | 56.026.627,46 |
| Total | 389.417.753,00 | 373.510.849,71 | | |

Despesas com recursos da saúde

| | Dotação Atualizada (Para o Exercício) | | Despesa Empenhada (até o período) | | Despesa Liquidada (até o período) | | Despesa Paga (até o período) | |
|---------------------------------|---------------------------------------|--------------|-----------------------------------|--------------|-----------------------------------|--------------|------------------------------|--------------|
| | Valor | % | Valor | % | Valor | % | Valor | % |
| DESP. TOTAL C/ REC. PRÓPRIOS | 90.494.082,16 | 23,24 | 81.177.630,21 | 21,73 | 77.626.716,12 | 20,78 | 76.756.750,49 | 20,55 |
| DEDUÇÕES | 0,00 | 0,00 | 0,00 | 0,00 | 0,00 | 0,00 | 0,00 | 0,00 |
| DESPESA LÍQUIDA DA SAÚDE | 90.494.082,16 | 23,24 | 81.177.630,21 | 21,73 | 77.626.716,12 | 20,78 | 76.756.750,49 | 20,55 |



Louveira - Prefeitura Municipal
Evolução da Despesa Líquida de Pessoal nos Últimos Doze Meses

Período de Janeiro a Dezembro de 2018

| Despesas com Pessoal | JAN / 2018 | FEV / 2018 | MAR / 2018 | ABR / 2018 | MAI / 2018 | JUN / 2018 | JUL / 2018 | AGO / 2018 | SET / 2018 | OUT / 2018 | NOV / 2018 | DEZ / 2018 | Total |
|--|----------------------|----------------------|----------------------|----------------------|----------------------|----------------------|----------------------|----------------------|----------------------|----------------------|----------------------|----------------------|-----------------------|
| Vencimentos e Vantagens Fixas - Pessoal Ativo | 8.638.157,79 | 8.634.579,77 | 8.817.995,77 | 9.354.186,31 | 9.201.097,44 | 11.405.067,90 | 9.249.158,05 | 9.272.121,64 | 9.476.547,55 | 9.396.604,07 | 9.282.685,42 | 17.360.605,13 | 120.088.806,84 |
| Contratação Temporária | 0,00 | 0,00 | 0,00 | 0,00 | 0,00 | 0,00 | 0,00 | 0,00 | 0,00 | 0,00 | 0,00 | 0,00 | 0,00 |
| Terceirização de Mão-de-Obra (art.18, par.1º da L.R.F.) | 0,00 | 0,00 | 0,00 | 0,00 | 0,00 | 0,00 | 0,00 | 0,00 | 0,00 | 0,00 | 0,00 | 0,00 | 0,00 |
| Remuneração de Agentes Políticos | 262.500,00 | 270.150,00 | 272.700,00 | 275.760,00 | 262.500,00 | 257.400,00 | 257.400,00 | 259.950,00 | 267.600,00 | 262.500,00 | 257.400,00 | 262.500,00 | 3.168.360,00 |
| Encargos Sociais | 1.525.332,45 | 1.574.996,36 | 1.624.195,68 | 1.726.043,36 | 1.692.325,04 | 1.726.384,17 | 1.698.869,85 | 1.686.658,38 | 1.756.666,17 | 1.768.935,66 | 1.546.911,35 | 3.172.065,37 | 21.499.383,84 |
| Inativos, Pensionistas e Outros Benefícios Previdenciários | 995.490,28 | 990.741,52 | 1.008.030,37 | 1.076.981,29 | 1.065.179,28 | 1.136.705,04 | 1.077.904,49 | 1.083.119,19 | 1.083.035,21 | 1.098.275,54 | 1.114.440,96 | 2.179.813,16 | 13.909.716,33 |
| Outros Benefícios Assistenciais | 0,00 | 0,00 | 0,00 | 0,00 | 0,00 | 0,00 | 0,00 | 0,00 | 0,00 | 0,00 | 0,00 | 0,00 | 0,00 |
| Outras Despesas e Obrigações (variáveis, passap, etc) | 261.021,40 | 244.136,35 | 290.393,06 | 374.761,84 | 366.277,43 | 474.989,91 | 376.484,14 | 351.252,50 | 579.298,46 | 463.236,02 | 413.596,87 | 439.370,70 | 4.634.818,68 |
| Despesas de Exerc.Anteriores | 0,00 | 0,00 | 0,00 | 0,00 | 0,00 | 0,00 | 0,00 | 0,00 | 0,00 | 0,00 | 0,00 | 0,00 | 0,00 |
| Sentenças Judiciais | 0,00 | 969.627,17 | 3.637,42 | 1.164,68 | 45.202,59 | 29.734,50 | 0,00 | 9.995,90 | 0,00 | 0,00 | 0,00 | 194.305,56 | 1.253.667,82 |
| Indenizações e Restituições Trabalhistas | 0,00 | 0,00 | 0,00 | 0,00 | 0,00 | 0,00 | 0,00 | 0,00 | 0,00 | 0,00 | 0,00 | 0,00 | 0,00 |
| Total de Despesas com Pessoal | 11.682.501,92 | 12.684.231,17 | 12.016.952,30 | 12.808.897,48 | 12.632.981,78 | 15.030.281,52 | 12.659.816,53 | 12.663.097,61 | 13.163.147,39 | 12.989.551,29 | 12.615.034,60 | 23.608.659,92 | 164.554.753,51 |
| Deduções | JAN / 2018 | FEV / 2018 | MAR / 2018 | ABR / 2018 | MAI / 2018 | JUN / 2018 | JUL / 2018 | AGO / 2018 | SET / 2018 | OUT / 2018 | NOV / 2018 | DEZ / 2018 | Total |
| Indenização por demissões | 0,00 | 0,00 | 0,00 | 0,00 | 0,00 | 0,00 | 0,00 | 0,00 | 0,00 | 0,00 | 0,00 | 0,00 | 0,00 |
| Incentivo à demissão voluntária | 0,00 | 0,00 | 0,00 | 0,00 | 0,00 | 0,00 | 0,00 | 0,00 | 0,00 | 0,00 | 0,00 | 0,00 | 0,00 |
| Decorrentes Decisão Judicial e Exercício Anteriores | 0,00 | 969.627,17 | 3.637,42 | 1.164,68 | 45.202,59 | 29.734,50 | 0,00 | 9.995,90 | 0,00 | 0,00 | 0,00 | 194.305,56 | 1.253.667,82 |
| Desp. com Inativos em Pensio. custeadas com rec. Vinc. | 995.490,28 | 990.741,52 | 1.008.030,37 | 1.076.981,29 | 1.065.179,28 | 1.136.705,04 | 1.077.904,49 | 1.083.119,19 | 1.083.035,21 | 1.098.275,54 | 1.114.440,96 | 2.179.813,16 | 13.909.716,33 |
| Total de Deduções | 995.490,28 | 1.960.368,69 | 1.011.667,79 | 1.078.145,97 | 1.110.381,87 | 1.166.439,54 | 1.077.904,49 | 1.093.115,09 | 1.083.035,21 | 1.098.275,54 | 1.114.440,96 | 2.374.118,72 | 15.163.384,15 |
| Total de Despesas com Pessoal Líquidas | 10.687.011,64 | 10.723.862,48 | 11.005.284,51 | 11.730.751,51 | 11.522.199,91 | 13.863.841,98 | 11.581.912,04 | 11.569.982,52 | 12.080.112,18 | 11.891.275,75 | 11.500.593,64 | 21.234.541,20 | 149.391.369,36 |



Louveira - Prefeitura Municipal
Evolução da Receita Corrente Líquida Realizada nos Últimos Doze Meses

Período de Janeiro a Dezembro de 2018

| Receitas Correntes | JAN / 2018 | FEV / 2018 | MAR / 2018 | ABR / 2018 | MAI / 2018 | JUN / 2018 | JUL / 2018 | AGO / 2018 | SET / 2018 | OUT / 2018 | NOV / 2018 | DEZ / 2018 | Total |
|---|----------------------|----------------------|----------------------|----------------------|----------------------|----------------------|----------------------|----------------------|----------------------|----------------------|----------------------|----------------------|-----------------------|
| Receitas Tributárias | 2.903.008,73 | 5.026.336,11 | 9.700.883,91 | 4.066.556,51 | 4.935.873,35 | 3.882.231,88 | 4.776.877,62 | 4.363.850,06 | 4.121.990,05 | 4.501.586,08 | 4.990.650,08 | 5.563.598,10 | 58.833.442,48 |
| Receita de Contribuição | 935.604,08 | 876.291,06 | 848.541,52 | 873.127,46 | 928.361,18 | 906.141,81 | 931.725,66 | 910.225,52 | 900.901,51 | 910.743,66 | 913.029,07 | 1.672.736,13 | 11.607.428,66 |
| Receita Patrimonial | 3.084.124,56 | 1.784.613,49 | 3.299.466,98 | 1.625.540,57 | -1.538.078,77 | 1.396.605,75 | 2.823.445,31 | 1.086.645,62 | 2.218.402,86 | 4.742.671,62 | 1.779.169,72 | 2.842.058,23 | 25.144.665,94 |
| Receita Industrial | 0,00 | 0,00 | 0,00 | 0,00 | 0,00 | 0,00 | 0,00 | 0,00 | 0,00 | 0,00 | 0,00 | 0,00 | 0,00 |
| Receita Agropecuária | 0,00 | 0,00 | 0,00 | 0,00 | 0,00 | 0,00 | 0,00 | 0,00 | 0,00 | 0,00 | 0,00 | 0,00 | 0,00 |
| Receita de Serviços | 553.196,67 | 699.971,17 | 643.258,43 | 719.994,03 | 806.885,80 | 807.902,37 | 824.466,55 | 782.978,84 | 786.680,83 | 817.019,20 | 819.114,39 | 874.960,14 | 9.136.428,42 |
| Transferências Correntes | 36.926.440,07 | 27.863.562,41 | 28.300.603,78 | 21.608.191,86 | 38.885.147,37 | 27.242.757,06 | 33.935.330,40 | 26.150.256,32 | 28.604.070,14 | 34.054.996,74 | 26.327.370,92 | 32.804.714,64 | 362.703.441,71 |
| Outras Receitas Correntes | 194.666,27 | 204.240,12 | 2.386.558,36 | 761.467,52 | 405.246,56 | 404.597,04 | 167.409,45 | 231.146,35 | 133.714,58 | 197.954,40 | 719.353,78 | 260.901,19 | 6.067.255,62 |
| Total de Receitas Correntes | 44.597.040,38 | 36.455.014,36 | 45.179.312,98 | 29.654.877,95 | 44.423.435,49 | 34.640.235,91 | 43.459.254,99 | 33.525.102,71 | 36.765.759,97 | 45.224.971,70 | 35.548.687,96 | 44.018.968,43 | 473.492.662,83 |
| Deduções | JAN / 2018 | FEV / 2018 | MAR / 2018 | ABR / 2018 | MAI / 2018 | JUN / 2018 | JUL / 2018 | AGO / 2018 | SET / 2018 | OUT / 2018 | NOV / 2018 | DEZ / 2018 | Total |
| Contribuição do Servidor a RPPS | 935.604,08 | 876.291,06 | 847.701,52 | 873.127,46 | 928.361,18 | 906.141,81 | 931.725,66 | 910.225,52 | 900.901,51 | 910.743,66 | 913.029,07 | 1.628.274,51 | 11.562.127,04 |
| Receitas de Compensação Previdenciária | 14.911,29 | 15.219,82 | 15.219,82 | 15.219,82 | 15.219,82 | 12.043,20 | 15.219,82 | 15.219,82 | 15.219,82 | 15.219,82 | 15.219,82 | 30.439,64 | 194.372,51 |
| Ganhos com Apl. Financeira do RPPS | 2.621.476,16 | 1.404.349,89 | 2.830.753,84 | 1.120.505,28 | -2.070.417,23 | 837.543,23 | 2.312.529,46 | 530.041,98 | 1.729.473,94 | 4.162.331,90 | 1.218.152,23 | 2.266.613,58 | 18.963.354,26 |
| Deduções de Receita para Formação do FUNDEB | | | | | | | | | | | | | 63.922.192,83 |
| Total de Deduções | | | | | | | | | | | | | 94.642.046,64 |
| FUNDEB | JAN / 2018 | FEV / 2018 | MAR / 2018 | ABR / 2018 | MAI / 2018 | JUN / 2018 | JUL / 2018 | AGO / 2018 | SET / 2018 | OUT / 2018 | NOV / 2018 | DEZ / 2018 | Total |
| FUNDEB Recebido | 3.229.728,86 | 2.161.978,22 | 2.199.894,19 | 1.505.272,89 | 2.750.716,69 | 1.895.444,26 | 2.371.153,19 | 1.853.378,86 | 2.002.643,64 | 2.428.178,13 | 1.845.611,20 | 2.251.516,78 | 26.495.516,71 |
| FUNDEB Retido | 6.599.219,69 | 4.896.558,16 | 4.975.478,09 | 3.718.319,30 | 6.940.562,00 | 4.777.811,59 | 5.916.059,17 | 4.674.103,58 | 5.044.726,94 | 6.095.320,89 | 4.682.263,16 | 5.601.770,26 | 63.922.192,83 |
| Receita Corrente Líquida Apurada | | | | | | | | | | | | | 378.850.616,19 |

|  Prefeitura Municipal de Louveira Estado de São Paulo RELATÓRIO DE GESTÃO FISCAL Anexo 1 (arts. 54 e 55 - L.C. 101/00) Período: 3º QUADRIMESTRE 2018 | | | | | | | | | |
|---|--------------------|---------|-----------------|---------|-----------------|---------|-----------------|---------|--|
| I - COMPARATIVOS | | | | | | | | | |
| | EXERCÍCIO ANTERIOR | | 1º QUADRIMESTRE | | 2º QUADRIMESTRE | | 3º QUADRIMESTRE | | |
| Receita Corrente Líquida - RCL | 392.445.179,95 | | 363.965.068,42 | | 372.468.173,86 | | 378.850.616,19 | | |
| | R\$ | % | R\$ | % | R\$ | % | R\$ | % | |
| Despesas Totais com Pessoal | 142.294.136,07 | 36,26% | 142.858.583,44 | 39,25% | 145.893.673,68 | 39,17% | 149.391.369,36 | 39,43% | |
| Limite Prudencial 95% (par. único art. 22 LRF) | 201.324.377,31 | 51,30% | 186.714.080,10 | 51,30% | 191.076.173,19 | 51,30% | 194.350.366,11 | 51,30% | |
| Limite Máximo (art. 20 LRF) | 211.920.397,17 | 54,00% | 196.541.136,85 | 54,00% | 201.132.813,88 | 54,00% | 204.579.332,74 | 54,00% | |
| Excesso a Regularizar | | | | | | | | | |
| Despesa Liq. Inativos e Pensionistas | | | | | | | | | |
| Total da Despesa Líquida | | | | | | | | | |
| Limite Legal (§ 1º, art. 2º Lei Federal 9.717/98) | 47.093.421,59 | 12,00% | 43.675.808,21 | 12,00% | 44.696.180,86 | 12,00% | 45.462.073,94 | 12,00% | |
| Excesso a Regularizar | | | | | | | | | |
| Dívida Consolidada Líquida | | | | | | | | | |
| Saldo | -89.910.644,45 | -22,91% | -107.954.922,56 | -29,66% | -124.307.149,63 | -33,37% | -124.054.144,13 | -32,74% | |
| Limite Legal (arts. 3º e 4º Res. Nº 40 Senado) | 470.934.215,94 | 120,00% | 436.758.082,10 | 120,00% | 446.961.808,63 | 120,00% | 454.620.739,43 | 120,00% | |
| Excesso a Regularizar | | | | | | | | | |
| Concessões de Garantias | | | | | | | | | |
| Montante | | | | | | | | | |
| Limite Legal (art. 9º Res. Nº 43 Senado) | 86.337.939,59 | 22,00% | 80.072.315,05 | 22,00% | 81.942.998,25 | 22,00% | 83.347.135,56 | 22,00% | |
| Excesso a Regularizar | | | | | | | | | |
| Operações de Crédito (Exceto ARO) | | | | | | | | | |
| Realizada no Período | | | | | | | | | |
| Limite Legal (Inc. I, art. 7º Res. Nº 43 Senado) | 62.791.228,79 | 16,00% | 58.234.410,95 | 16,00% | 59.594.907,82 | 16,00% | 60.616.098,59 | 16,00% | |
| Excesso a Regularizar | | | | | | | | | |
| Antecipação de Receita Orçamentaria (ARO) | | | | | | | | | |
| Saldo Devedor | | | | | | | | | |
| Limite Legal (art. 10 Res. Nº 43 Senado) | 27.471.162,60 | 7,00% | 25.477.554,79 | 7,00% | 26.072.772,17 | 7,00% | 26.519.543,13 | 7,00% | |
| Excesso a Regularizar | | | | | | | | | |
| II - INDICAÇÃO DAS MEDIDAS ADOTADAS OU A ADOTAR (caso ultrapasse os limites acima): | | | | | | | | | |

Louveira, 22 de janeiro de 2019

|  Prefeitura Municipal de Louveira Estado de São Paulo RELATÓRIO DE GESTÃO FISCAL Anexo 1 (arts. 54 e 55 - L.C. 101/00) Período: 3º QUADRIMESTRE 2018 | | | | | | |
|---|-----------------------|------------------------------|----------|----------------------|--------------------------------|---------------|
| III - DEMONSTRATIVOS: PREFEITURA MUNICIPAL DE LOUVEIRA | | | | | | |
| Disponibilidade Financ. em 31/12: | R\$ | Inscrição de Restos a Pagar: | | R\$ | | |
| Caixa | 33.919,55 | Processados | | 5.090.025,15 | | |
| Bancos - C/Movimento | 91.835.412,92 | Não Processados | | 44.306.008,64 | | |
| Bancos - C/Vinculadas | 26.977.913,54 | Total da Inscrição | | 49.396.033,79 | | |
| Aplicações Financeiras | 0,00 | | | | | |
| Subtotal | 118.847.246,01 | | | | | |
| (-) Deduções: | | | | | | |
| Compromissos a pagar ate 31/12 | 5.592.535,52 | | | | | |
| Total das Disponibilidades: | 113.254.710,49 | | | | | |
| Operações de Crédito por Antecipação de Receita Orçamentária - ARO. | | | | | | |
| Data da Contratação | Valor Contratado R\$ | Data da Liquidação | | | Liquidadado no Exercício - R\$ | Saldo a Pagar |
| | | Principal | Juros | Encargos | | |
| __/__/__ | 0,00 | __/__/__ | __/__/__ | __/__/__ | 0,00 | 0,00 |
| __/__/__ | 0,00 | __/__/__ | __/__/__ | __/__/__ | 0,00 | 0,00 |
| __/__/__ | 0,00 | __/__/__ | __/__/__ | __/__/__ | 0,00 | 0,00 |
| __/__/__ | 0,00 | __/__/__ | __/__/__ | __/__/__ | 0,00 | 0,00 |
| __/__/__ | 0,00 | __/__/__ | __/__/__ | __/__/__ | 0,00 | 0,00 |
| __/__/__ | 0,00 | __/__/__ | __/__/__ | __/__/__ | 0,00 | 0,00 |
| __/__/__ | 0,00 | __/__/__ | __/__/__ | __/__/__ | 0,00 | 0,00 |
| __/__/__ | 0,00 | __/__/__ | __/__/__ | __/__/__ | 0,00 | 0,00 |
| __/__/__ | 0,00 | __/__/__ | __/__/__ | __/__/__ | 0,00 | 0,00 |
| __/__/__ | 0,00 | __/__/__ | __/__/__ | __/__/__ | 0,00 | 0,00 |
| __/__/__ | 0,00 | __/__/__ | __/__/__ | __/__/__ | 0,00 | 0,00 |
| __/__/__ | 0,00 | __/__/__ | __/__/__ | __/__/__ | 0,00 | 0,00 |
| __/__/__ | 0,00 | __/__/__ | __/__/__ | __/__/__ | 0,00 | 0,00 |
| __/__/__ | 0,00 | __/__/__ | __/__/__ | __/__/__ | 0,00 | 0,00 |
| __/__/__ | 0,00 | __/__/__ | __/__/__ | __/__/__ | 0,00 | 0,00 |

Louveira, 22 de janeiro de 2019



Louveira - Prefeitura Municipal
Demonstrativo do Resultado Primário

Período de Janeiro a Dezembro de 2018

|  Prefeitura Municipal de Louveira Estado de São Paulo RELATÓRIO DE GESTÃO FISCAL Anexo 1 (arts. 54 e 55 - L.C. 101/00) Período: 3º QUADRIMESTRE 2018 | | | | | | |
|--|-----------------------|-------------------------------------|----------|------------|--------------------------------|---------------|
| III - DEMONSTRATIVOS: CONSOLIDADOS | | | | | | |
| Disponibilidade Financ. em 31/12: | R\$ | Inscrição de Restos a Pagar: | | R\$ | | |
| Caixa | 33.919,55 | Processados | | | 5.233.213,74 | |
| Bancos - C/Movimento | 97.043.597,71 | Não Processados | | | 46.942.246,18 | |
| Bancos - C/Vinculadas | 26.977.913,54 | Total da Inscrição | | | 52.175.459,92 | |
| Aplicações Financeiras | 280.236.522,22 | | | | | |
| Subtotal | 404.291.953,02 | | | | | |
| (-) Deduções: | | | | | | |
| Compromissos a pagar até 31/12 | 5.762.413,16 | | | | | |
| Total das Disponibilidades: | 398.529.539,86 | | | | | |
| Operações de Crédito por Antecipação de Receita Orçamentária - ARO. | | | | | | |
| Data da Contratação | Valor Contratado R\$ | Data da Liquidação | | | Liquidadado no Exercício - R\$ | Saldo a Pagar |
| | | Principal | Juros | Encargos | | |
| __/__/__ | 0,00 | __/__/__ | __/__/__ | __/__/__ | 0,00 | 0,00 |
| __/__/__ | 0,00 | __/__/__ | __/__/__ | __/__/__ | 0,00 | 0,00 |
| __/__/__ | 0,00 | __/__/__ | __/__/__ | __/__/__ | 0,00 | 0,00 |
| __/__/__ | 0,00 | __/__/__ | __/__/__ | __/__/__ | 0,00 | 0,00 |
| __/__/__ | 0,00 | __/__/__ | __/__/__ | __/__/__ | 0,00 | 0,00 |
| __/__/__ | 0,00 | __/__/__ | __/__/__ | __/__/__ | 0,00 | 0,00 |
| __/__/__ | 0,00 | __/__/__ | __/__/__ | __/__/__ | 0,00 | 0,00 |
| __/__/__ | 0,00 | __/__/__ | __/__/__ | __/__/__ | 0,00 | 0,00 |
| __/__/__ | 0,00 | __/__/__ | __/__/__ | __/__/__ | 0,00 | 0,00 |
| __/__/__ | 0,00 | __/__/__ | __/__/__ | __/__/__ | 0,00 | 0,00 |
| __/__/__ | 0,00 | __/__/__ | __/__/__ | __/__/__ | 0,00 | 0,00 |
| __/__/__ | 0,00 | __/__/__ | __/__/__ | __/__/__ | 0,00 | 0,00 |
| __/__/__ | 0,00 | __/__/__ | __/__/__ | __/__/__ | 0,00 | 0,00 |
| __/__/__ | 0,00 | __/__/__ | __/__/__ | __/__/__ | 0,00 | 0,00 |
| __/__/__ | 0,00 | __/__/__ | __/__/__ | __/__/__ | 0,00 | 0,00 |

Louveira, 22 de janeiro de 2019

| RECEITAS FISCAIS | Previsão Anual Inicial | Previsão Anual Atualizada | Receitas Realizadas |
|--|------------------------------|---------------------------------|--|
| RECEITAS FISCAIS CORRENTES (I) | 483.290.525,00 | 483.290.525,00 | 467.695.530,73 |
| Receita Tributária | 61.274.902,00 | 61.274.902,00 | 58.833.442,48 |
| Receita de Contribuição | 36.328.450,00 | 36.328.450,00 | 30.789.662,50 |
| Receita Previdenciária | 36.294.250,00 | 36.294.250,00 | 30.744.360,88 |
| Outras Contribuições | 34.200,00 | 34.200,00 | 45.301,62 |
| Receita Patrimonial Líquida | 267.500,00 | 267.500,00 | 165.300,00 |
| Receita Patrimonial | 49.736.986,00 | 49.736.986,00 | 25.144.665,94 |
| (-) Aplicações Financeiras | 49.469.486,00 | 49.469.486,00 | 24.979.365,94 |
| Transferências Correntes | 373.377.443,00 | 373.377.443,00 | 362.703.441,71 |
| Demais Receitas Correntes | 12.042.230,00 | 12.042.230,00 | 15.203.684,04 |
| Diversas Receitas Correntes | 12.042.230,00 | 12.042.230,00 | 15.203.684,04 |
| RECEITAS DE CAPITAL (II) | 41.579.000,00 | 41.579.000,00 | 4.950.071,11 |
| Operações de Crédito (III) | 25.780.000,00 | 25.780.000,00 | 0,00 |
| Alienação de Ativos (V) | 2.700.000,00 | 2.700.000,00 | 1.439.603,47 |
| Transferências de Capital | 13.049.000,00 | 13.049.000,00 | 3.510.467,64 |
| Convênios | 12.499.000,00 | 12.499.000,00 | 3.240.467,64 |
| Outras Transferências de Capital | 550.000,00 | 550.000,00 | 270.000,00 |
| Outras Receitas de Capital | 50.000,00 | 50.000,00 | 0,00 |
| RECEITAS FISCAIS DE CAPITAL (VI) = (II-III-V-VI) | 13.099.000,00 | 13.099.000,00 | 3.510.467,64 |
| DEDUÇÕES DA RECEITA (VII) | 66.581.011,00 | 66.581.011,00 | 63.922.192,83 |
| RECEITAS FISCAIS LÍQUIDAS (VIII) = (I+VI-VII) | 429.808.514,00 | 429.808.514,00 | 407.283.805,54 |
| DESPESAS FISCAIS | Dotação Anual Inicial | Dotação Anual Atualizada | Despesas Líquidas até o Período |
| DESPESAS CORRENTES (IX) | 381.131.100,00 | 399.195.771,00 | 316.946.323,14 |
| Pessoal e Encargos Sociais | 180.574.780,00 | 187.524.730,00 | 173.745.713,67 |
| Juros e Encargos da Dívida (X) | 46.193,00 | 6.193,00 | 0,00 |
| Outras Despesas Correntes | 200.510.127,00 | 211.664.848,00 | 143.200.609,47 |
| DESP. FISCAIS CORRENTES (XI) = (IX-X) | 381.084.907,00 | 399.189.578,00 | 316.946.323,14 |
| DESPESA DE CAPITAL (XII) | 76.521.250,00 | 85.387.279,00 | 14.344.411,83 |
| Investimentos | 76.500.250,00 | 85.386.279,00 | 14.344.411,83 |
| Amortização da Dívida (XV) | 21.000,00 | 1.000,00 | 0,00 |
| DESP. FISCAIS DE CAPITAL (XVI) = (XII-XIII-XIV-XV) | 76.500.250,00 | 85.386.279,00 | 14.344.411,83 |
| RESERVA DE CONTINGÊNCIA (XVII) | 50.105.650,00 | 48.612.650,00 | 0,00 |
| DESPESAS FISCAIS LÍQUIDAS (XVIII) = (XI+XVI-XVII) | 507.690.807,00 | 533.188.507,00 | 331.290.734,97 |
| RESULTADO PRIMÁRIO (VIII-XVIII) | -77.882.293,00 | -103.379.993,00 | 75.993.070,57 |
| META DE RESULTADO PRIMÁRIO FIXADA NO ANEXO DE METAS FISCAIS DA LDO: | | | 0,00 |


Prefeitura Municipal de Louveira
Estado de São Paulo
LRF - Resultado da Execução Orçamentária Poderes/Orgãos
(Artigo 52, Inciso I e II, alíneas "a" e "b", da LC. 101/00)
Período: 6º Bimestre de 2018

| PODERES/ORGÃOS | RECEITAS | | DESPESAS | | | | RESULTADOS | |
|---|----------------------|-----------------------|----------------------|-----------------------|----------------------|-----------------------|-----------------------|---------------------|
| | BIMESTRE | ACUMULADA (1) | EMPENHADA | | LIQUIDADADA | | ACUMULADO (3) = (1-2) | % = (3) / TOTAL (1) |
| | | | BIMESTRE | ACUMULADA (2) | BIMESTRE | ACUMULADA | | |
| 01 - CHEFIA DO EXECUTIVO | 63.205.720,17 | 382.598.053,16 | 46.231.812,25 | 337.215.868,14 | 69.495.288,12 | 299.864.195,91 | 45.382.185,02 | 10,46% |
| 02 - LEGISLATIVO | 0,00 | 0,00 | 3.739.054,03 | 17.421.750,82 | 3.448.635,81 | 15.039.807,18 | -17.421.750,82 | -4,02% |
| 03 - FUNDO DE PREVIDÊNCIA | 10.335.779,59 | 49.947.389,27 | 3.386.188,63 | 14.348.683,34 | 3.386.188,63 | 14.348.683,34 | 35.598.705,93 | 8,21% |
| 04 - FUNDAÇÃO MUN. DE HABITAÇÃO DE LOUVEIRA | 215.266,59 | 1.157.332,52 | 278.952,54 | 2.271.239,12 | 349.240,96 | 2.038.048,54 | -1.113.906,60 | -0,26% |
| TOTAIS | 73.756.766,35 | 433.702.774,95 | 53.636.007,45 | 371.257.541,42 | 76.679.353,52 | 331.290.734,97 | 62.445.233,53 | 14,40% |

Louveira, 22 de janeiro de 2019


Prefeitura Municipal de Louveira
Estado de São Paulo
LRF - Relatório Resumido da Execução Orçamentária
(Artigo 52, Inciso I e II, alíneas "a" e "b", da LC. 101/00)
Período: 6º Bimestre de 2018

| RECEITAS | PREVISÃO INICIAL | | 6º BIMESTRE | | ACUMULADO | | A REALIZAR |
|--|-----------------------|-----------------------|----------------------|----------------------|-----------------------|-----------------------|----------------------|
| | INICIAL | ATUALIZADA | PREVISTA | REALIZADA | PREVISTA | REALIZADA | |
| RECEITAS CORRENTES (A) | 510.587.111,00 | 510.587.111,00 | 85.097.851,83 | 79.567.656,39 | 510.587.111,00 | 473.492.662,83 | 37.094.448,17 |
| Impostos, Taxas e Contribuições de Melhoria | 61.274.902,00 | 61.274.902,00 | 10.212.483,67 | 10.554.248,18 | 61.274.902,00 | 58.833.442,48 | 2.441.459,52 |
| Contribuições | 14.155.550,00 | 14.155.550,00 | 2.359.258,33 | 2.585.765,20 | 14.155.550,00 | 11.607.428,66 | 2.548.121,34 |
| Patrimoniais | 49.736.986,00 | 49.736.986,00 | 8.289.497,67 | 4.621.227,95 | 49.736.986,00 | 25.144.665,94 | 24.592.320,06 |
| Agropecuárias | 0,00 | 0,00 | 0,00 | 0,00 | 0,00 | 0,00 | 0,00 |
| Industriais | 0,00 | 0,00 | 0,00 | 0,00 | 0,00 | 0,00 | 0,00 |
| Serviços | 8.157.123,00 | 8.157.123,00 | 1.359.520,50 | 1.694.074,53 | 8.157.123,00 | 9.136.428,42 | -979.305,42 |
| Transferências Correntes | 373.377.443,00 | 373.377.443,00 | 62.229.573,83 | 59.132.085,56 | 373.377.443,00 | 362.703.441,71 | 10.674.001,29 |
| Outras Receitas Correntes | 3.885.107,00 | 3.885.107,00 | 647.517,83 | 980.254,97 | 3.885.107,00 | 6.067.255,62 | -2.182.148,62 |
| RECEITAS DE CAPITAL (B) | 41.579.000,00 | 41.579.000,00 | 6.929.833,33 | 253.554,26 | 41.579.000,00 | 4.950.071,11 | 36.628.928,89 |
| Operação de Crédito | 25.780.000,00 | 25.780.000,00 | 4.296.666,67 | 0,00 | 25.780.000,00 | 0,00 | 25.780.000,00 |
| Alienação de Bens | 2.700.000,00 | 2.700.000,00 | 450.000,00 | 253.554,26 | 2.700.000,00 | 1.439.603,47 | 1.260.396,53 |
| Amortização de Empréstimos | 0,00 | 0,00 | 0,00 | 0,00 | 0,00 | 0,00 | 0,00 |
| Transferências de Capital | 13.049.000,00 | 13.049.000,00 | 2.174.833,33 | 0,00 | 13.049.000,00 | 3.510.467,64 | 9.538.532,36 |
| Outras Receitas de Capital | 50.000,00 | 50.000,00 | 8.333,33 | 0,00 | 50.000,00 | 0,00 | 50.000,00 |
| (-) DEDUÇÃO PARA FORMAÇÃO DO FUNDEB (C) | 66.581.011,00 | 66.581.011,00 | 11.096.835,17 | 10.284.033,42 | 66.581.011,00 | 63.922.192,83 | 2.658.818,17 |
| RECEITAS CORRENTES - INTRA OFSS (D) | 22.172.900,00 | 22.172.900,00 | 3.695.483,33 | 4.219.589,12 | 22.172.900,00 | 19.182.233,84 | 2.990.666,16 |
| RECEITA TOTAL (A + B + D) - (C) | 507.758.000,00 | 507.758.000,00 | 84.626.333,33 | 73.756.766,35 | 507.758.000,00 | 433.702.774,95 | 74.055.225,05 |

| DESPESAS | DOTAÇÃO ANUAL | | | 6º BIMESTRE | | ACUMULADO | | A EMPENHAR |
|----------------------------------|-----------------------|----------------------|-----------------------|----------------------|----------------------|-----------------------|-----------------------|----------------------|
| | INICIAL | CRÉD. ADICIONAIS | ATUALIZADA | EMPENHADA | LIQUIDADADA | EMPENHADA | LIQUIDADADA | |
| DESPESAS CORRENTES (E) | 362.109.000,00 | 17.151.321,00 | 379.260.321,00 | 43.633.980,58 | 68.451.345,72 | 326.947.392,11 | 297.847.725,06 | 52.312.928,89 |
| Pessoal/Encargos Sociais | 161.552.680,00 | 6.036.600,00 | 167.589.280,00 | 33.477.140,06 | 33.923.695,90 | 154.650.973,15 | 154.647.115,59 | 12.938.306,85 |
| Juros/Encargos da Div. Int. | 46.193,00 | -40.000,00 | 6.193,00 | 0,00 | 0,00 | 0,00 | 0,00 | 6.193,00 |
| Juros/Encargos da Div. Ext. | 0,00 | 0,00 | 0,00 | 0,00 | 0,00 | 0,00 | 0,00 | 0,00 |
| Outras Despesas Correntes | 200.510.127,00 | 11.154.721,00 | 211.664.848,00 | 10.156.840,52 | 34.527.649,82 | 172.296.418,96 | 143.200.609,47 | 39.368.429,04 |
| DESPESAS DE CAPITAL (F) | 76.521.250,00 | 8.866.029,00 | 85.387.279,00 | 5.864.017,42 | 4.057.893,39 | 25.208.373,56 | 14.344.411,83 | 60.178.905,44 |
| Investimentos | 76.500.250,00 | 8.886.029,00 | 85.386.279,00 | 5.864.017,42 | 4.057.893,39 | 25.208.373,56 | 14.344.411,83 | 60.177.905,44 |
| Inversões Financeiras | 0,00 | 0,00 | 0,00 | 0,00 | 0,00 | 0,00 | 0,00 | 0,00 |

Página 1 de 2


Prefeitura Municipal de Louveira
Estado de São Paulo
LRF - Relatório Resumido da Execução Orçamentária
(Artigo 52, Inciso I e II, alíneas "a" e "b", da LC. 101/00)
Período: 6º Bimestre de 2018

| | | | | | | | | |
|--|-----------------------|----------------------|-----------------------|----------------------|----------------------|-----------------------|-----------------------|-----------------------|
| Amortização da Div. Interna | 21.000,00 | -20.000,00 | 1.000,00 | 0,00 | 0,00 | 0,00 | 0,00 | 1.000,00 |
| Amortização da Div. Externa | 0,00 | 0,00 | 0,00 | 0,00 | 0,00 | 0,00 | 0,00 | 0,00 |
| Amortização - Refinanciamento da Div. Mobiliária | 0,00 | 0,00 | 0,00 | 0,00 | 0,00 | 0,00 | 0,00 | 0,00 |
| Outras Despesas de Capital | 0,00 | 0,00 | 0,00 | 0,00 | 0,00 | 0,00 | 0,00 | 0,00 |
| DESPESAS INTRA-ORÇAMENTÁRIA (G) | 19.022.100,00 | 913.350,00 | 19.935.450,00 | 4.138.009,45 | 4.170.114,41 | 19.101.775,75 | 19.098.598,08 | 833.674,25 |
| RESERVA DE CONTINGÊNCIA (H) | 1.500.000,00 | -1.493.000,00 | 7.000,00 | 0,00 | 0,00 | 0,00 | 0,00 | 7.000,00 |
| RESERVA DO RPPS (I) | 48.605.650,00 | 0,00 | 48.605.650,00 | 0,00 | 0,00 | 0,00 | 0,00 | 48.605.650,00 |
| DESPESA TOTAL (E + F + G + H + I) | 507.758.000,00 | 25.437.700,00 | 533.195.700,00 | 53.636.007,45 | 76.679.353,52 | 371.257.541,42 | 331.290.734,97 | 161.938.158,58 |

| | 6º BIMESTRE | | ACUMULADO | |
|------------------------------------|---------------|--------------|----------------|---------|
| | SUPERÁVIT | DÉFICIT | SUPERÁVIT | DÉFICIT |
| Rec. Realizada - Despesa Empenhada | 20.120.758,90 | 0,00 | 62.445.233,53 | 0,00 |
| Rec. Realizada - Despesa Liquidada | 0,00 | 2.922.587,17 | 102.412.039,98 | 0,00 |

Louveira, 22 de janeiro de 2019

|  Prefeitura Municipal de Louveira Estado de São Paulo RELATÓRIO RESUMIDO DA EXECUÇÃO ORÇAMENTÁRIA Projeções Atuariais do Regime Próprio de Previdência - FUNDO FINANCEIRO 2018 Art. 53º, §1º, Inciso II da LRF (R\$ 1,00) | | | | |
|--|------------------------------|------------------------------|--|---|
| EXERCÍCIO | RECEITAS PREVIDENCIÁRIAS (a) | DESPESAS PREVIDENCIÁRIAS (b) | RESULTADO PREVIDENCIÁRIO (c) = (a - b) | SALDO FINANCEIRO DO EXERCÍCIO (d) = (d Exerc. Anterior) + (c) |
| 2061 | 481.286,40 | 5.511.045,27 | (5.029.758,87) | (511.468.440,73) |
| 2062 | 429.232,03 | 4.928.880,05 | (4.499.648,02) | (515.968.088,75) |
| 2063 | 379.556,87 | 4.371.238,67 | (3.991.681,80) | (519.959.770,55) |
| 2064 | 332.428,24 | 3.840.107,61 | (3.507.679,37) | (523.467.449,92) |
| 2065 | 288.012,58 | 3.337.728,11 | (3.049.715,53) | (526.517.165,45) |
| 2066 | 246.500,44 | 2.866.629,12 | (2.620.128,68) | (529.137.294,13) |
| 2067 | 208.094,23 | 2.429.356,07 | (2.221.261,84) | (531.358.555,97) |
| 2068 | 172.979,23 | 2.028.117,88 | (1.855.138,65) | (533.213.694,62) |
| 2069 | 141.344,36 | 1.665.039,20 | (1.523.694,84) | (534.737.389,46) |
| 2070 | 113.362,93 | 1.342.080,82 | (1.228.717,89) | (535.966.107,35) |
| 2071 | 89.081,65 | 1.059.963,62 | (970.881,97) | (536.936.989,32) |
| 2072 | 68.362,20 | 817.730,01 | (749.367,81) | (537.686.357,13) |
| 2073 | 51.046,90 | 614.281,56 | (563.234,66) | (538.249.591,79) |
| 2074 | 37.030,64 | 448.687,22 | (411.656,58) | (538.661.248,37) |
| 2075 | 26.074,24 | 318.310,65 | (292.236,41) | (538.953.484,78) |
| 2076 | 17.754,09 | 218.546,58 | (200.792,49) | (539.154.277,27) |
| 2077 | 11.597,99 | 144.198,76 | (132.600,77) | (539.286.878,04) |
| 2078 | 7.192,80 | 90.738,18 | (83.545,38) | (539.370.423,42) |
| 2079 | 4.199,79 | 54.332,49 | (50.132,70) | (539.420.556,12) |
| 2080 | 2.298,33 | 30.968,38 | (28.670,05) | (539.449.226,17) |
| 2081 | 1.157,04 | 16.602,17 | (15.445,13) | (539.464.671,30) |
| 2082 | 516,28 | 8.210,58 | (7.694,30) | (539.472.365,60) |
| 2083 | 205,89 | 3.812,36 | (3.606,47) | (539.475.972,07) |
| 2084 | 78,51 | 1.726,66 | (1.648,15) | (539.477.620,22) |
| 2085 | 27,45 | 734,77 | (707,32) | (539.478.327,54) |
| 2086 | 7,84 | 276,01 | (268,17) | (539.478.595,71) |
| 2087 | 2,10 | 91,59 | (89,49) | (539.478.685,20) |
| 2088 | 0,46 | 21,28 | (20,82) | (539.478.706,02) |
| 2089 | 0,04 | 1,97 | (1,93) | (539.478.707,95) |
| 2090 | 0,00 | 0,02 | (0,02) | (539.478.707,97) |
| 2091 | 0,00 | 0,00 | 0,00 | (539.478.707,97) |
| 2092 | 0,00 | 0,00 | 0,00 | (539.478.707,97) |

Definições:

Nº de Meses no Cálculo de 1º Ano: 13.

Receitas Previdenciárias: Custo Normal apurado (incluindo a tx. de adm.), aplicado sobre a remuneração dos servidores ativos e sobre proventos que excedem o teto do RGPS.

Despesas Previdenciárias: Aposentadorias (+) Pensões (+) Auxílios (+) Taxa de Administração do Plano.

Resultado Previdenciário: Receitas Previdenciárias (-) Despesas Previdenciárias.

Saldo Financeiro do Exercício: Saldo anterior (+) Receitas Previdenciárias (-) Despesas Previdenciárias

|  Prefeitura Municipal de Louveira Estado de São Paulo RELATÓRIO RESUMIDO DA EXECUÇÃO ORÇAMENTÁRIA Projeções Atuariais do Regime Próprio de Previdência - FUNDO FINANCEIRO 2018 Art. 53º, §1º, Inciso II da LRF (R\$ 1,00) | | | | |
|--|------------------------------|------------------------------|--|---|
| EXERCÍCIO | RECEITAS PREVIDENCIÁRIAS (a) | DESPESAS PREVIDENCIÁRIAS (b) | RESULTADO PREVIDENCIÁRIO (c) = (a - b) | SALDO FINANCEIRO DO EXERCÍCIO (d) = (d Exerc. Anterior) + (c) |
| 2061 | 481.286,40 | 5.511.045,27 | (5.029.758,87) | (511.468.440,73) |
| 2062 | 429.232,03 | 4.928.880,05 | (4.499.648,02) | (515.968.088,75) |
| 2063 | 379.556,87 | 4.371.238,67 | (3.991.681,80) | (519.959.770,55) |
| 2064 | 332.428,24 | 3.840.107,61 | (3.507.679,37) | (523.467.449,92) |
| 2065 | 288.012,58 | 3.337.728,11 | (3.049.715,53) | (526.517.165,45) |
| 2066 | 246.500,44 | 2.866.629,12 | (2.620.128,68) | (529.137.294,13) |
| 2067 | 208.094,23 | 2.429.356,07 | (2.221.261,84) | (531.358.555,97) |
| 2068 | 172.979,23 | 2.028.117,88 | (1.855.138,65) | (533.213.694,62) |
| 2069 | 141.344,36 | 1.665.039,20 | (1.523.694,84) | (534.737.389,46) |
| 2070 | 113.362,93 | 1.342.080,82 | (1.228.717,89) | (535.966.107,35) |
| 2071 | 89.081,65 | 1.059.963,62 | (970.881,97) | (536.936.989,32) |
| 2072 | 68.362,20 | 817.730,01 | (749.367,81) | (537.686.357,13) |
| 2073 | 51.046,90 | 614.281,56 | (563.234,66) | (538.249.591,79) |
| 2074 | 37.030,64 | 448.687,22 | (411.656,58) | (538.661.248,37) |
| 2075 | 26.074,24 | 318.310,65 | (292.236,41) | (538.953.484,78) |
| 2076 | 17.754,09 | 218.546,58 | (200.792,49) | (539.154.277,27) |
| 2077 | 11.597,99 | 144.198,76 | (132.600,77) | (539.286.878,04) |
| 2078 | 7.192,80 | 90.738,18 | (83.545,38) | (539.370.423,42) |
| 2079 | 4.199,79 | 54.332,49 | (50.132,70) | (539.420.556,12) |
| 2080 | 2.298,33 | 30.968,38 | (28.670,05) | (539.449.226,17) |
| 2081 | 1.157,04 | 16.602,17 | (15.445,13) | (539.464.671,30) |
| 2082 | 516,28 | 8.210,58 | (7.694,30) | (539.472.365,60) |
| 2083 | 205,89 | 3.812,36 | (3.606,47) | (539.475.972,07) |
| 2084 | 78,51 | 1.726,66 | (1.648,15) | (539.477.620,22) |
| 2085 | 27,45 | 734,77 | (707,32) | (539.478.327,54) |
| 2086 | 7,84 | 276,01 | (268,17) | (539.478.595,71) |
| 2087 | 2,10 | 91,59 | (89,49) | (539.478.685,20) |
| 2088 | 0,46 | 21,28 | (20,82) | (539.478.706,02) |
| 2089 | 0,04 | 1,97 | (1,93) | (539.478.707,95) |
| 2090 | 0,00 | 0,02 | (0,02) | (539.478.707,97) |
| 2091 | 0,00 | 0,00 | 0,00 | (539.478.707,97) |
| 2092 | 0,00 | 0,00 | 0,00 | (539.478.707,97) |

Definições:

Nº de Meses no Cálculo de 1º Ano: 13.

Receitas Previdenciárias: Custo Normal apurado (incluindo a tx. de adm.), aplicado sobre a remuneração dos servidores ativos e sobre proventos que excedem o teto do RGPS.

Despesas Previdenciárias: Aposentadorias (+) Pensões (+) Auxílios (+) Taxa de Administração do Plano.

Resultado Previdenciário: Receitas Previdenciárias (-) Despesas Previdenciárias.

Saldo Financeiro do Exercício: Saldo anterior (+) Receitas Previdenciárias (-) Despesas Previdenciárias

|  Prefeitura Municipal de Louveira Estado de São Paulo RELATÓRIO RESUMIDO DA EXECUÇÃO ORÇAMENTÁRIA Projeções Atuais do Regime Próprio de Previdência - FUNDO PREVIDENCIÁRIO 2018 Art. 53º, §1º, Inciso II da LRF (R\$ 1,00) | | | | |
|--|------------------------------|------------------------------|--|---|
| EXERCÍCIO | RECEITAS PREVIDENCIÁRIAS (a) | DESPESAS PREVIDENCIÁRIAS (b) | RESULTADO PREVIDENCIÁRIO (c) = (a - b) | SALDO FINANCEIRO DO EXERCÍCIO (d) = (d Exerc. Anterior) + (c) |
| 2017 | 44.417.192,35 | 3.974.374,41 | 40.442.817,94 | 212.446.020,57 |
| 2018 | 35.225.445,44 | 4.444.537,28 | 30.780.908,16 | 243.226.928,73 |
| 2019 | 38.010.972,81 | 6.738.149,86 | 31.272.822,95 | 274.499.751,68 |
| 2020 | 40.248.335,94 | 7.747.169,20 | 32.501.166,74 | 307.000.918,42 |
| 2021 | 42.675.782,35 | 9.255.536,83 | 33.420.245,52 | 340.421.163,94 |
| 2022 | 45.141.948,94 | 11.543.353,86 | 33.598.595,08 | 374.019.759,02 |
| 2023 | 47.666.592,87 | 13.337.068,94 | 34.329.523,93 | 408.349.282,95 |
| 2024 | 50.192.894,20 | 14.898.840,04 | 35.294.054,16 | 443.643.337,11 |
| 2025 | 52.860.615,39 | 16.485.063,66 | 36.375.551,73 | 480.018.888,84 |
| 2026 | 55.505.106,58 | 18.712.218,13 | 36.792.888,45 | 516.811.777,29 |
| 2027 | 58.256.232,74 | 21.429.301,12 | 36.826.931,62 | 553.638.708,91 |
| 2028 | 61.003.231,72 | 23.374.539,52 | 37.628.692,20 | 591.267.401,11 |
| 2029 | 63.771.984,14 | 26.358.744,65 | 37.413.239,49 | 628.680.640,60 |
| 2030 | 66.382.162,27 | 28.998.098,95 | 37.384.063,32 | 666.064.703,92 |
| 2031 | 69.003.699,30 | 32.335.295,56 | 36.668.403,74 | 702.733.107,66 |
| 2032 | 71.700.321,46 | 35.541.444,55 | 36.158.876,91 | 738.891.984,57 |
| 2033 | 74.206.615,18 | 39.665.230,01 | 34.541.385,17 | 773.433.369,74 |
| 2034 | 76.504.431,30 | 42.288.147,78 | 34.216.283,52 | 807.649.653,26 |
| 2035 | 78.843.935,03 | 45.357.303,84 | 33.486.631,19 | 841.136.284,45 |
| 2036 | 81.155.407,80 | 49.550.107,75 | 31.605.300,05 | 872.741.584,50 |
| 2037 | 83.370.197,35 | 53.902.113,20 | 29.468.084,15 | 902.209.668,65 |
| 2038 | 85.348.434,87 | 57.569.828,77 | 27.778.606,10 | 929.988.274,75 |
| 2039 | 87.259.830,91 | 60.773.127,06 | 26.486.703,85 | 956.474.978,60 |
| 2040 | 89.097.809,78 | 64.478.643,94 | 24.619.165,84 | 981.094.144,44 |
| 2041 | 90.727.372,27 | 67.666.643,06 | 23.060.729,21 | 1.004.154.873,65 |
| 2042 | 92.274.520,12 | 71.005.471,55 | 21.269.048,57 | 1.025.423.922,22 |
| 2043 | 93.759.973,69 | 74.124.134,37 | 19.635.839,32 | 1.045.059.761,54 |
| 2044 | 95.055.045,42 | 76.606.181,47 | 18.448.863,95 | 1.063.508.625,49 |
| 2045 | 96.319.659,73 | 78.991.189,62 | 17.328.470,11 | 1.080.837.095,60 |
| 2046 | 97.472.983,70 | 80.739.735,95 | 16.733.247,75 | 1.097.570.343,35 |
| 2047 | 98.595.864,21 | 82.307.354,09 | 16.288.510,12 | 1.113.858.853,47 |
| 2048 | 99.716.267,29 | 83.704.614,36 | 16.011.652,93 | 1.129.870.506,40 |
| 2049 | 100.789.406,08 | 85.386.156,99 | 15.403.249,09 | 1.145.273.755,49 |
| 2050 | 101.808.678,69 | 86.688.005,72 | 15.120.672,97 | 1.160.394.428,46 |
| 2051 | 102.806.162,28 | 87.385.813,70 | 15.420.348,58 | 1.175.814.777,04 |
| 2052 | 103.808.287,53 | 87.892.234,37 | 15.916.053,16 | 1.191.730.830,20 |
| 2053 | 104.857.889,70 | 88.557.740,07 | 16.300.149,63 | 1.208.030.979,83 |
| 2054 | 105.945.534,64 | 89.410.824,38 | 16.534.710,26 | 1.224.565.690,09 |
| 2055 | 106.929.982,76 | 89.498.132,15 | 17.431.850,61 | 1.241.997.540,70 |
| 2056 | 108.061.370,70 | 89.843.828,87 | 18.217.541,83 | 1.260.215.082,53 |
| 2057 | 109.171.223,18 | 89.877.171,04 | 19.294.052,14 | 1.279.509.134,67 |
| 2058 | 110.399.369,93 | 90.409.794,54 | 19.989.575,39 | 1.299.498.710,06 |
| 2059 | 111.584.765,40 | 90.614.555,23 | 20.970.210,17 | 1.320.468.920,23 |
| 2060 | 112.847.537,15 | 90.569.028,17 | 22.278.508,98 | 1.342.747.429,21 |

|  Prefeitura Municipal de Louveira Estado de São Paulo RELATÓRIO RESUMIDO DA EXECUÇÃO ORÇAMENTÁRIA Projeções Atuais do Regime Próprio de Previdência - FUNDO PREVIDENCIÁRIO 2018 Art. 53º, §1º, Inciso II da LRF (R\$ 1,00) | | | | |
|--|------------------------------|------------------------------|--|---|
| EXERCÍCIO | RECEITAS PREVIDENCIÁRIAS (a) | DESPESAS PREVIDENCIÁRIAS (b) | RESULTADO PREVIDENCIÁRIO (c) = (a - b) | SALDO FINANCEIRO DO EXERCÍCIO (d) = (d Exerc. Anterior) + (c) |
| 2061 | 114.172.053,40 | 90.650.394,59 | 23.521.658,81 | 1.366.269.088,02 |
| 2062 | 115.589.189,08 | 90.841.250,90 | 24.747.938,18 | 1.391.017.026,20 |
| 2063 | 116.985.510,39 | 90.406.598,90 | 26.578.911,49 | 1.417.595.937,69 |
| 2064 | 118.557.472,40 | 90.193.366,97 | 28.364.105,43 | 1.445.960.043,12 |
| 2065 | 120.211.629,13 | 89.927.060,55 | 30.284.568,58 | 1.476.244.611,70 |
| 2066 | 121.973.142,40 | 89.521.266,27 | 32.451.876,13 | 1.508.696.487,83 |
| 2067 | 123.817.835,33 | 88.796.145,97 | 35.021.689,36 | 1.543.718.177,19 |
| 2068 | 125.877.911,46 | 88.212.647,45 | 37.665.264,01 | 1.581.383.441,20 |
| 2069 | 128.071.350,74 | 87.803.115,60 | 40.268.235,14 | 1.621.651.676,34 |
| 2070 | 130.366.385,60 | 86.853.927,11 | 43.512.458,49 | 1.665.164.134,83 |
| 2071 | 132.881.993,63 | 85.850.308,73 | 47.031.684,90 | 1.712.195.819,73 |
| 2072 | 135.624.385,81 | 84.892.753,29 | 50.731.632,52 | 1.762.927.452,25 |
| 2073 | 138.549.791,74 | 83.747.479,68 | 54.802.312,06 | 1.817.729.764,31 |
| 2074 | 141.748.585,96 | 82.506.625,68 | 59.241.960,28 | 1.876.971.724,59 |
| 2075 | 145.236.845,49 | 81.628.375,21 | 63.608.470,28 | 1.940.580.194,87 |
| 2076 | 148.928.838,74 | 80.548.944,00 | 68.379.894,74 | 2.008.960.089,61 |
| 2077 | 152.927.641,13 | 79.219.874,32 | 73.707.766,81 | 2.082.667.856,42 |
| 2078 | 157.237.381,58 | 77.826.628,60 | 79.410.752,98 | 2.162.078.609,40 |
| 2079 | 161.904.360,30 | 76.376.247,88 | 85.528.112,42 | 2.247.606.721,82 |
| 2080 | 166.971.664,53 | 75.219.640,15 | 91.752.024,38 | 2.339.358.746,20 |
| 2081 | 172.359.661,64 | 73.975.170,60 | 98.384.491,04 | 2.437.743.237,24 |
| 2082 | 178.168.380,36 | 72.698.373,43 | 105.470.006,93 | 2.543.213.244,17 |
| 2083 | 184.438.223,39 | 71.590.000,21 | 112.848.223,18 | 2.656.061.467,35 |
| 2084 | 191.102.238,71 | 70.509.482,13 | 120.592.756,58 | 2.776.654.223,93 |
| 2085 | 198.263.162,40 | 69.508.102,76 | 128.755.059,64 | 2.905.409.283,57 |
| 2086 | 205.913.636,45 | 68.455.074,61 | 137.458.561,84 | 3.042.867.845,41 |
| 2087 | 214.085.062,77 | 67.544.534,49 | 146.540.528,28 | 3.189.408.373,69 |
| 2088 | 222.806.877,19 | 66.636.917,52 | 156.169.959,67 | 3.345.578.333,36 |
| 2089 | 232.112.459,48 | 65.680.244,19 | 166.432.215,29 | 3.512.010.548,65 |
| 2090 | 242.052.725,14 | 64.701.475,70 | 177.351.249,44 | 3.689.361.798,09 |
| 2091 | 252.619.746,62 | 63.820.197,61 | 188.799.549,01 | 3.878.161.347,10 |
| 2092 | 263.916.595,91 | 63.031.568,70 | 200.885.027,21 | 4.079.046.374,31 |

Definições:

Nº de Meses no Cálculo de 1º Ano: 13.

Receitas Previdenciárias: Custo Normal apurado (incluindo a tx. de adm.), aplicado sobre a remuneração dos servidores ativos e sobre proventos que excedem o teto do RGPS.

Despesas Previdenciárias: Aposentadorias (+) Pensões (+) Auxílios (+) Taxa de Administração do Plano.

Resultado Previdenciário: Receitas Previdenciárias (-) Despesas Previdenciárias.

Saldo Financeiro do Exercício: Saldo anterior (+) Receitas Previdenciárias (-) Despesas Previdenciárias

|  PREFEITURA MUNICIPAL DE LOUVEIRA RELATÓRIO RESUMIDO DA EXECUÇÃO ORÇAMENTÁRIA DEMONSTRATIVO DA RECEITA DE ALIENAÇÃO DE ATIVOS E APLICAÇÃO DOS RECURSOS ORÇAMENTOS FISCAL E DA SEGURIDADE SOCIAL ANO DE 2018 | | | | |
|---|-----------------------------|--|--|-------------------------------------|
| RREO – ANEXO XIV (LRF, art. 53, § 1º, inciso III) | | | RS 1,00 | |
| RECEITAS | PREVISÃO ATUALIZADA (a) | RECEITAS REALIZADAS (b) | SALDO A REALIZAR (c) = (a-b) | |
| RECEITAS DE CAPITAL - ALIENAÇÃO DE ATIVOS (I) | 2.700.000,00 | 1.645.152,52 | 1.054.847,48 | |
| Alienação de Bens Móveis | 0,00 | 207.204,16 | -207.204,16 | |
| Alienação de Bens Imóveis | 2.700.000,00 | 1.437.948,36 | 1.262.051,64 | |
| DESPESAS | DOTAÇÃO ATUALIZADA (d) | DESPESAS EXECUTADAS Até o Bimestre | | SALDO A EXECUTAR (g) = (d-(e+f)) |
| | | LIQUIDADAS (e) | INSCRITAS EM RESTOS A PAGAR NÃO PROCESSADOS (f) | |
| APLICAÇÃO DOS RECURSOS DA ALIENAÇÃO DE ATIVOS (II) | 105.322.729,00 | 1.677.814,10 | 0,00 | 103.644.914,90 |
| Despesas de Capital | 85.387.279,00 | 1.677.814,10 | 0,00 | 83.709.464,90 |
| Investimentos | 85.386.279,00 | 1.677.814,10 | 0,00 | 83.708.464,90 |
| Inversões Financeiras | 0,00 | 0,00 | 0,00 | 0,00 |
| Amortização da Dívida | 1.000,00 | 0,00 | 0,00 | 1.000,00 |
| Despesas Correntes dos Regimes de Previdência | 19.935.450,00 | 0,00 | 0,00 | 19.935.450,00 |
| Regime Geral da Previdência Social | 0,00 | 0,00 | 0,00 | 0,00 |
| Regime Próprio dos Servidores Públicos | 19.935.450,00 | 0,00 | 0,00 | 19.935.450,00 |
| SALDO FINANCEIRO A APLICAR | <EXERCÍCIO ANTERIOR> (h) | <EXERCÍCIO> (i) = (Ib - (IIe + IIIf)) | | SALDO ATUAL (j) = (IIIh + IIIi) |
| VALOR (III) | 4.925.200,36 | -32.661,58 | | 4.892.538,78 |
| FONTE: | | | | |
| Nota: Durante o exercício, somente as despesas liquidadas são consideradas executadas. No encerramento do exercício, as despesas não liquidadas inscritas em restos a pagar não processados são também consideradas executadas. Dessa forma, para maior transparência, as despesas executadas estão segregadas em: | | | | |
| a) Despesas liquidadas, consideradas aquelas em que houve a entrega do material ou serviço, nos termos do art. 63 da Lei 4.320/64; | | | | |
| b) Despesas empenhadas mas não liquidadas, inscritas em Restos a Pagar não processados, consideradas liquidadas no encerramento do exercício, por força do art.35, inciso II da Lei 4.320/64. | | | | |
| Coluna (b) Receitas Realizadas composta por R\$ 1.439.603,47 provindos de Alienação e R\$ 205.549,05 de rentabilidade. | | | | |
| Louveira, 22 de janeiro de 2019. | | | | |

|  Prefeitura Municipal de Louveira Estado de São Paulo LRF - Demonstrativo Receitas de Operações de Crédito e Despesas de Capital 2018 Art. 53º, §1º, Inciso II da LRF | | | | (R\$ 1,00) |
|--|--------------------------------|-----------------------|-----------------------|------------|
| RECEITAS | PREVISÃO ATUALIZADA | RECEITAS REALIZADAS | SALDO | |
| Receitas de Operações de Crédito (A) | 25.780.000,00 | 0,00 | 25.780.000,00 | |
| DESPESAS | DOTAÇÃO ATUALIZADA | DESPESA LÍQUIDA | SALDO | |
| Despesas de Capital | 85.387.279,00 | 14.344.411,83 | 71.042.867,17 | |
| (-) Incentivo a Contribuinte LRF, art. 32, par. 3º, inciso I | 0,00 | 0,00 | 0,00 | |
| (-) Incentivo a Instituição Financeira LRF, art. 32, par. 3º, inciso II | 0,00 | 0,00 | 0,00 | |
| DESPESA CAPITAL LÍQUIDA (B) | 85.387.279,00 | 14.344.411,83 | 71.042.867,17 | |
| DIFERENÇA (A - B) | -59.607.279,00 | -14.344.411,83 | -45.262.867,17 | |
| | NOME | | CRC | |
| Prefeito | Nicolau Finamore Junior | | | |
| Secretário de Finanças | Doraci Chicalhoni | | | |
| Controlador Interno | Luzinete Dias de Carvalho | | | |
| Contador | Cláudio Aparecido de Alvarenga | | 1MG089675/O-5 SSP | |



Prefeitura Louveira
RELATÓRIO RESUMIDO DA EXECUÇÃO ORÇAMENTÁRIA
Demonstrativo por Função e Subfunção

| Período: 6. Bimestre 2018 | | | | | | | |
|--|-----------------------|----------------------------|-----------------------|-----------------------|----------------------|-----------------------|----------------------|
| Prefeitura Municipal de Louveira | | | | | | | |
| Função / Subfunção | Dotação Inicial | Créditos Adic. / Anulações | Dotação Atualizada | Despesas Empenhadas | Saldo a Empenhar | Despesas Liquidadas | Saldo a Liquidar |
| 01 - Legislativa | 19.144.372,84 | 0,00 | 19.144.372,84 | 17.421.750,82 | 1.722.622,02 | 15.039.807,18 | 2.381.943,64 |
| 031 - Ação Legislativa | 19.144.372,84 | 0,00 | 19.144.372,84 | 17.421.750,82 | 1.722.622,02 | 15.039.807,18 | 2.381.943,64 |
| 03 - Essencial à Justiça | 103.000,00 | 36.000,00 | 139.000,00 | 111.951,40 | 27.048,60 | 107.742,21 | 4.209,19 |
| 122 - Administração Geral | 103.000,00 | 36.000,00 | 139.000,00 | 111.951,40 | 27.048,60 | 107.742,21 | 4.209,19 |
| 04 - Administração | 30.282.119,16 | -720.500,00 | 29.561.619,16 | 24.527.274,44 | 5.034.344,72 | 22.135.602,37 | 2.391.672,07 |
| 061 - Ação Judiciária | 2.494.810,00 | 135.000,00 | 2.629.810,00 | 2.134.977,64 | 494.832,36 | 2.098.030,16 | 36.947,48 |
| 122 - Administração Geral | 20.322.300,00 | -400.500,00 | 19.921.800,00 | 17.506.689,89 | 2.415.110,11 | 15.773.919,68 | 1.732.770,21 |
| 123 - Administração Financeira | 3.930.650,00 | 15.000,00 | 3.945.650,00 | 3.324.552,10 | 621.097,90 | 3.265.999,23 | 58.552,87 |
| 129 - Administração de Receitas | 840.859,16 | 0,00 | 840.859,16 | 105.170,41 | 735.688,75 | 45.702,21 | 59.468,20 |
| 131 - Comunicação Social | 2.035.000,00 | 0,00 | 2.035.000,00 | 1.326.978,50 | 708.021,50 | 854.179,35 | 472.799,15 |
| 452 - Serviços Urbanos | 501.000,00 | -470.000,00 | 31.000,00 | 0,00 | 31.000,00 | 0,00 | 0,00 |
| 722 - Telecomunicações | 157.500,00 | 0,00 | 157.500,00 | 128.905,90 | 28.594,10 | 97.771,74 | 31.134,16 |
| 06 - Segurança Pública | 14.682.600,00 | 33.000,00 | 14.715.600,00 | 14.216.572,29 | 499.027,71 | 13.679.105,14 | 537.467,15 |
| 181 - Policiamento | 14.534.100,00 | -27.000,00 | 14.507.100,00 | 14.119.415,20 | 387.684,80 | 13.613.472,73 | 505.942,47 |
| 182 - Defesa Civil | 148.500,00 | 60.000,00 | 208.500,00 | 97.157,09 | 111.342,91 | 65.632,41 | 31.524,68 |
| 08 - Assistência Social | 16.314.405,00 | 227.250,00 | 16.541.655,00 | 9.544.494,71 | 6.997.160,29 | 8.324.751,71 | 1.219.743,00 |
| 122 - Administração Geral | 33.600,00 | 0,00 | 33.600,00 | 5.630,70 | 27.969,30 | 0,00 | 5.630,70 |
| 241 - Assistência ao Idoso | 2.815.500,00 | 0,00 | 2.815.500,00 | 1.243.220,48 | 1.572.279,52 | 1.016.825,36 | 226.395,12 |
| 243 - Assistência à Criança e ao Adolescente | 2.349.805,00 | 63.000,00 | 2.412.805,00 | 868.067,66 | 1.544.737,34 | 638.138,72 | 229.928,94 |
| 244 - Assistência Comunitária | 11.115.500,00 | 164.250,00 | 11.279.750,00 | 7.427.575,87 | 3.852.174,13 | 6.669.787,63 | 757.788,24 |
| 09 - Previdência Social | 23.268.800,00 | 0,00 | 23.268.800,00 | 14.320.519,72 | 8.948.280,28 | 14.320.519,72 | 0,00 |
| 272 - Previdência do Regime Estatutário | 23.268.800,00 | 0,00 | 23.268.800,00 | 14.320.519,72 | 8.948.280,28 | 14.320.519,72 | 0,00 |
| 10 - Saúde | 94.617.575,00 | 2.515.950,00 | 97.133.525,00 | 86.614.237,15 | 10.519.287,85 | 82.269.985,41 | 4.344.251,74 |
| 122 - Administração Geral | 6.989.650,00 | 634.000,00 | 7.623.650,00 | 6.920.888,69 | 702.761,31 | 6.681.906,08 | 238.982,61 |
| 301 - Atenção Básica | 32.087.850,00 | -197.000,00 | 31.890.850,00 | 28.911.407,70 | 2.979.442,30 | 27.126.077,58 | 1.785.330,12 |
| 302 - Assistência Hospitalar e Ambulatorial | 47.819.800,00 | 1.980.000,00 | 49.799.800,00 | 45.288.862,91 | 4.510.937,09 | 43.363.447,86 | 1.925.415,05 |
| 303 - Suporte Profilático e Terapêutico | 4.555.775,00 | 48.950,00 | 4.604.725,00 | 3.448.737,86 | 1.155.987,14 | 3.148.290,71 | 300.447,15 |
| 304 - Vigilância Sanitária | 84.350,00 | 0,00 | 84.350,00 | 16.030,51 | 68.319,49 | 6.861,60 | 9.168,91 |
| 305 - Vigilância Epidemiológica | 3.080.150,00 | 50.000,00 | 3.130.150,00 | 2.028.309,48 | 1.101.840,52 | 1.943.401,58 | 84.907,90 |
| 12 - Educação | 116.271.150,00 | 11.282.000,00 | 127.553.150,00 | 111.046.779,88 | 16.506.370,12 | 100.071.038,72 | 10.975.741,16 |
| 122 - Administração Geral | 1.091.450,00 | 848.850,00 | 1.940.300,00 | 1.911.941,48 | 28.358,52 | 1.911.878,21 | 63,27 |
| 243 - Assistência à Criança e ao Adolescente | 1.995.000,00 | 1.250.000,00 | 3.245.000,00 | 2.883.066,55 | 361.933,45 | 1.295.143,90 | 1.587.922,65 |
| 306 - Alimentação e Nutrição | 13.611.005,00 | 639.000,00 | 14.250.005,00 | 12.193.909,44 | 2.056.095,56 | 8.573.758,12 | 3.620.151,32 |



Prefeitura Louveira
RELATÓRIO RESUMIDO DA EXECUÇÃO ORÇAMENTÁRIA
Demonstrativo por Função e Subfunção

| Período: 6. Bimestre 2018 | | | | | | | |
|---|----------------------|----------------------------|----------------------|----------------------|----------------------|----------------------|---------------------|
| Prefeitura Municipal de Louveira | | | | | | | |
| Função / Subfunção | Dotação Inicial | Créditos Adic. / Anulações | Dotação Atualizada | Despesas Empenhadas | Saldo a Empenhar | Despesas Liquidadas | Saldo a Liquidar |
| 361 - Ensino Fundamental | 41.796.650,00 | 9.266.000,00 | 51.062.650,00 | 43.611.789,50 | 7.450.860,50 | 41.243.811,76 | 2.367.977,74 |
| 362 - Ensino Médio | 2.814.000,00 | -1.373.000,00 | 1.441.000,00 | 1.099.366,19 | 341.633,81 | 808.239,10 | 291.127,09 |
| 363 - Ensino Profissional | 2.190.000,00 | -1.175.000,00 | 1.015.000,00 | 811.808,36 | 203.191,64 | 417.720,78 | 394.087,58 |
| 364 - Ensino Superior | 5.087.250,00 | -550.000,00 | 4.537.250,00 | 4.304.685,03 | 232.564,97 | 3.926.484,96 | 378.200,07 |
| 365 - Educação Infantil | 46.729.095,00 | 2.902.000,00 | 49.631.095,00 | 44.081.957,27 | 5.549.137,73 | 41.751.996,49 | 2.329.960,78 |
| 366 - Educação de Jovens e Adultos | 720.850,00 | -525.850,00 | 195.000,00 | 81.843,84 | 113.156,16 | 81.843,84 | 0,00 |
| 367 - Educação Especial | 235.850,00 | 0,00 | 235.850,00 | 66.412,22 | 169.437,78 | 60.161,56 | 6.250,66 |
| 13 - Cultura | 11.418.900,00 | -3.868.000,00 | 7.550.900,00 | 6.336.181,68 | 1.214.718,32 | 4.491.646,36 | 1.844.535,32 |
| 391 - Patrimônio Histórico, Artístico e | 1.990.000,00 | 180.000,00 | 2.170.000,00 | 1.989.960,14 | 180.039,86 | 707.353,11 | 1.282.607,03 |
| 392 - Difusão Cultural | 9.428.900,00 | -4.048.000,00 | 5.380.900,00 | 4.346.221,54 | 1.034.678,46 | 3.784.293,25 | 561.928,29 |
| 15 - Urbanismo | 40.972.750,00 | 10.211.000,00 | 51.183.750,00 | 42.998.287,85 | 8.185.462,15 | 34.381.348,36 | 8.616.939,49 |
| 244 - Assistência Comunitária | 100.000,00 | 110.000,00 | 210.000,00 | 206.281,58 | 3.718,42 | 110.985,69 | 95.295,89 |
| 451 - Infra-Estrutura Urbana | 10.480.700,00 | 7.761.000,00 | 18.241.700,00 | 11.861.589,70 | 6.380.110,30 | 7.208.406,30 | 4.653.183,40 |
| 452 - Serviços Urbanos | 27.163.650,00 | 2.540.000,00 | 29.703.650,00 | 28.301.745,03 | 1.401.904,97 | 24.566.766,37 | 3.734.978,66 |
| 541 - Preservação e Conservação Ambiental | 838.500,00 | -450.000,00 | 388.500,00 | 33.071,54 | 355.428,46 | 33.071,54 | 0,00 |
| 722 - Telecomunicações | 230.000,00 | 0,00 | 230.000,00 | 186.500,00 | 43.500,00 | 145.950,06 | 40.549,94 |
| 752 - Energia Elétrica | 2.160.000,00 | 250.000,00 | 2.410.000,00 | 2.409.100,00 | 900,00 | 2.316.168,40 | 92.931,60 |
| 16 - Habitação | 5.699.000,00 | 0,00 | 5.699.000,00 | 2.271.239,12 | 3.427.760,88 | 2.038.048,54 | 233.190,58 |
| 482 - Habitação Urbana | 5.699.000,00 | 0,00 | 5.699.000,00 | 2.271.239,12 | 3.427.760,88 | 2.038.048,54 | 233.190,58 |
| 17 - Saneamento | 58.163.200,00 | 6.960.000,00 | 65.123.200,00 | 21.783.479,83 | 43.339.720,17 | 16.949.015,38 | 4.834.464,45 |
| 512 - Saneamento Básico Urbano | 55.976.700,00 | 6.680.000,00 | 62.656.700,00 | 19.360.479,83 | 43.296.220,17 | 14.592.427,98 | 4.768.051,85 |
| 722 - Telecomunicações | 86.500,00 | 0,00 | 86.500,00 | 43.000,00 | 43.500,00 | 14.560,98 | 28.439,02 |
| 752 - Energia Elétrica | 2.100.000,00 | 280.000,00 | 2.380.000,00 | 2.380.000,00 | 0,00 | 2.342.028,42 | 37.973,58 |
| 18 - Gestão Ambiental | 3.847.450,00 | 460.000,00 | 4.307.450,00 | 2.866.419,71 | 1.441.030,29 | 2.625.019,61 | 241.400,10 |
| 541 - Preservação e Conservação Ambiental | 3.847.450,00 | 460.000,00 | 4.307.450,00 | 2.866.419,71 | 1.441.030,29 | 2.625.019,61 | 241.400,10 |
| 20 - Agricultura | 2.889.000,00 | 945.000,00 | 3.834.000,00 | 2.822.031,54 | 1.011.968,46 | 2.704.427,16 | 117.604,38 |
| 392 - Difusão Cultural | 640.000,00 | 845.000,00 | 1.485.000,00 | 1.340.325,08 | 144.674,92 | 1.339.625,08 | 700,00 |
| 606 - Extensão Rural | 2.249.000,00 | 100.000,00 | 2.349.000,00 | 1.481.706,46 | 867.293,54 | 1.364.802,08 | 116.904,38 |
| 23 - Comércio e Serviços | 1.013.250,00 | 0,00 | 1.013.250,00 | 495.299,87 | 517.950,13 | 228.851,84 | 266.448,03 |
| 691 - Promoção Comercial | 721.000,00 | 0,00 | 721.000,00 | 463.841,87 | 257.158,13 | 197.940,87 | 265.901,00 |
| 695 - Turismo | 292.250,00 | 0,00 | 292.250,00 | 31.458,00 | 260.792,00 | 30.910,97 | 547,03 |
| 25 - Energia | 370.000,00 | 0,00 | 370.000,00 | 204.600,02 | 165.399,98 | 204.600,02 | 0,00 |
| 752 - Energia Elétrica | 370.000,00 | 0,00 | 370.000,00 | 204.600,02 | 165.399,98 | 204.600,02 | 0,00 |



Prefeitura Louveira
RELATÓRIO RESUMIDO DA EXECUÇÃO ORÇAMENTÁRIA
Demonstrativo por Função e Subfunção

| Período: 6. Bimestre 2018 | | | | | | | |
|-------------------------------------|-----------------------|----------------------------|-----------------------|-----------------------|----------------------|---------------------|-------------------|
| Prefeitura Municipal de Louveira | | | | | | | |
| Função / Subfunção | Dotação Inicial | Créditos Adic. / Anulações | Dotação Atualizada | Despesas Empenhadas | Saldo a Empenhar | Despesas Liquidadas | Saldo a Liquidar |
| 26 - Transporte | 3.742.850,00 | -1.480.000,00 | 2.262.850,00 | 1.247.511,73 | 1.015.338,27 | 903.885,98 | 343.625,75 |
| 122 - Administração Geral | 556.000,00 | 5.000,00 | 561.000,00 | 516.487,62 | 44.512,38 | 326.047,56 | 190.440,06 |
| 453 - Transportes Coletivos Urbanos | 2.067.350,00 | -1.485.000,00 | 582.350,00 | 119.680,62 | 462.669,38 | 119.680,62 | 0,00 |
| 782 - Transporte Rodoviário | 1.119.500,00 | 0,00 | 1.119.500,00 | 611.343,49 | 508.156,51 | 458.157,80 | 153.185,69 |
| 27 - Desporto e Lazer | 9.043.735,00 | 329.000,00 | 9.372.735,00 | 6.754.532,69 | 2.618.202,31 | 5.770.457,28 | 984.075,41 |
| 812 - Desporto Comunitário | 9.043.735,00 | 329.000,00 | 9.372.735,00 | 6.754.532,69 | 2.618.202,31 | 5.770.457,28 | 984.075,41 |
| 28 - Encargos Especiais | 5.808.193,00 | 0,00 | 5.808.193,00 | 5.674.376,97 | 133.816,03 | 5.044.881,98 | 629.494,99 |
| 843 - Serviço da Dívida Interna | 21.000,00 | -20.000,00 | 1.000,00 | 0,00 | 1.000,00 | 0,00 | 0,00 |
| 846 - Outros Encargos Especiais | 5.787.193,00 | 20.000,00 | 5.807.193,00 | 5.674.376,97 | 132.816,03 | 5.044.881,98 | 629.494,99 |
| 99 - Reserva de Contingência | 50.105.650,00 | -1.493.000,00 | 48.612.650,00 | 0,00 | 48.612.650,00 | 0,00 | 0,00 |
| Total: | 507.758.000,00 | 25.437.700,00 | 533.195.700,00 | 371.257.541,42 | 161.938.158 | | |



Prefeitura Municipal de Louveira

Secretaria de Administração

FUNDO DE PREVIDÊNCIA DO MUNICÍPIO DE LOUVEIRA

RELATÓRIO RESUMIDO DA EXECUÇÃO ORÇAMENTÁRIA

DEMONSTRATIVO DAS RECEITAS E DESPESAS PREVIDENCIÁRIAS DO REGIME PRÓPRIO DE PREVIDÊNCIA DOS SERVIDORES

ORÇAMENTO DA SEGURIDADE SOCIAL
 <PERÍODO DE REFERÊNCIA 01/11/2018 A 31/12/2018>
 6º BIMESTRE DE 2.018.

RREO - Anexo V (LRF, Art. 53, inciso II)

RS 1,00

| RECEITAS | PREVISÃO | PREVISÃO | RECEITAS REALIZADAS | | |
|--|----------------------|----------------------|---------------------|--------------------------------|---|
| | INICIAL | ATUALIZADA | No Bimestre | Até o Bimestre/ <Exercício> | Até o Bimestre/ <Exercício Anterior> |
| RECEITAS PREVIDENCIÁRIAS - RPPS (EXCETO INTRA-ORÇAMENTÁRIAS) (I) | 50.157.550,00 | 50.157.550,00 | 6.116.190,47 | 30.765.155,43 | 36.340.421,43 |
| RECEITAS CORRENTES | 50.157.550,00 | 50.157.550,00 | 6.116.190,47 | 30.765.155,43 | 36.340.421,43 |
| Receita de Contribuições dos Segurados | 14.155.550,00 | 14.155.550,00 | 2.541.303,58 | 11.562.127,04 | 11.229.848,46 |
| Pessoal Civil | 14.121.350,00 | 14.121.350,00 | 2.541.303,58 | 11.562.127,04 | 11.229.848,46 |
| Ativo | 13.471.000,00 | 13.471.000,00 | 2.436.764,59 | 11.102.388,05 | 10.824.210,55 |
| Inativo | 602.000,00 | 602.000,00 | 98.877,21 | 441.568,13 | 391.449,71 |
| Pensionista | 48.350,00 | 48.350,00 | 5.661,78 | 18.170,86 | 14.188,20 |
| Pessoal Militar | 34.200,00 | 34.200,00 | 0,00 | 0,00 | 0,00 |
| Ativo | 0,00 | 0,00 | 0,00 | 0,00 | 0,00 |
| Inativo | 0,00 | 0,00 | 0,00 | 0,00 | 0,00 |
| Militar | 0,00 | 0,00 | 0,00 | 0,00 | 0,00 |
| Outras Receitas de Contribuições | 34.200,00 | 34.200,00 | 0,00 | 0,00 | 0,00 |
| Receita Patrimonial | 34.905.000,00 | 34.905.000,00 | 3.484.765,81 | 18.963.354,26 | 24.630.537,26 |
| Receitas Imobiliárias | 34.905.000,00 | 34.905.000,00 | 3.484.765,81 | 18.963.354,26 | 24.630.537,26 |
| Receitas de Valores Mobiliários | 0,00 | 0,00 | 0,00 | 0,00 | 0,00 |
| Outras Receitas Patrimoniais | 0,00 | 0,00 | 0,00 | 0,00 | 0,00 |
| Receita de Serviços | 0,00 | 0,00 | 0,00 | 0,00 | 0,00 |
| Outras Receitas Correntes | 1.097.000,00 | 1.097.000,00 | 90.121,08 | 239.674,13 | 480.035,71 |
| Compensação Previdenciária do RGPS para o RPPS | 881.000,00 | 881.000,00 | 45.659,46 | 194.372,51 | 468.062,34 |
| Demais Receitas Correntes | 216.000,00 | 216.000,00 | 44.461,62 | 45.301,62 | 11.973,37 |
| RECEITAS DE CAPITAL | 0,00 | 0,00 | 0,00 | 0,00 | 0,00 |
| Alienação de Bens, Direitos e Ativos | 0,00 | 0,00 | 0,00 | 0,00 | 0,00 |
| Amortização de Empréstimos | 0,00 | 0,00 | 0,00 | 0,00 | 0,00 |
| Outras Receitas de Capital | 0,00 | 0,00 | 0,00 | 0,00 | 0,00 |
| (-) DEDUÇÕES DA RECEITA | 0,00 | 0,00 | 0,00 | 0,00 | 0,00 |
| RECEITAS PREVIDENCIÁRIAS - RPPS (INTRA-ORÇAMENTÁRIAS) (II) | 0,00 | 0,00 | 0,00 | 0,00 | 0,00 |
| TOTAL DAS RECEITAS PREVIDENCIÁRIAS RPPS - (III) = (I + II) | 50.157.550,00 | 50.157.550,00 | 6.116.190,47 | 30.765.155,43 | 36.340.421,43 |
| DESPESAS | DOTAÇÃO | DOTAÇÃO | DESPESAS LIQUIDADAS | | |
| | INICIAL | ATUALIZADA | No Bimestre | Até o Bimestre/ <Exercício> | Até o Bimestre/ <Exercício Anterior> |
| DESPESAS PREVIDENCIÁRIAS - RPPS (EXCETO INTRA-ORÇAMENTÁRIAS) (IV) | 23.724.800,00 | 23.724.800,00 | 3.386.188,63 | 14.348.683,34 | 12.852.343,21 |
| ADMINISTRAÇÃO | 3.404.000,00 | 3.404.000,00 | 91.934,51 | 438.967,01 | 693.344,79 |
| Despesas Correntes | 2.948.000,00 | 2.948.000,00 | 91.934,51 | 410.803,39 | 462.087,16 |
| Despesas de Capital | 456.000,00 | 456.000,00 | 0,00 | 28.163,62 | 231.257,63 |
| PREVIDÊNCIA | 20.320.800,00 | 20.320.800,00 | 3.294.254,12 | 13.909.716,33 | 12.158.998,42 |
| Pessoal Civil | 19.444.800,00 | 19.444.800,00 | 3.294.254,12 | 13.909.716,33 | 12.085.748,10 |
| Aposentadorias | 12.840.000,00 | 12.840.000,00 | 2.411.247,42 | 10.146.906,53 | 8.409.729,59 |
| Pensões | 3.216.000,00 | 3.216.000,00 | 503.094,97 | 1.970.895,75 | 1.787.696,25 |
| Outros Benefícios Previdenciários | 3.388.800,00 | 3.388.800,00 | 379.911,73 | 1.791.914,05 | 1.888.322,26 |
| Pessoal Militar | 0,00 | 0,00 | 0,00 | 0,00 | 0,00 |
| Reformas | 0,00 | 0,00 | 0,00 | 0,00 | 0,00 |
| Pensões | 0,00 | 0,00 | 0,00 | 0,00 | 0,00 |
| Outros Benefícios Previdenciários | 0,00 | 0,00 | 0,00 | 0,00 | 0,00 |
| Outras Despesas Previdenciárias | 876.000,00 | 876.000,00 | 0,00 | 0,00 | 73.250,32 |
| Compensação Previdenciária do RPPS para o RGPS | 636.000,00 | 636.000,00 | 0,00 | 0,00 | 73.250,32 |
| Demais Despesas Previdenciárias | 240.000,00 | 240.000,00 | 0,00 | 0,00 | 0,00 |
| DESPESAS PREVIDENCIÁRIAS - RPPS (INTRA-ORÇAMENTÁRIAS) (V) | 0,00 | 0,00 | 0,00 | 0,00 | 0,00 |
| TOTAL DAS DESPESAS PREVIDENCIÁRIAS RPPS (VI) = (IV + V) | 23.724.800,00 | 23.724.800,00 | 3.386.188,63 | 14.348.683,34 | 12.852.343,21 |
| RESULTADO PREVIDENCIÁRIO (VII) = (III - VI) | 26.432.750,00 | 26.432.750,00 | 2.730.001,84 | 16.416.472,09 | 23.488.078,22 |



Prefeitura Municipal de Louveira

Secretaria de Administração

| APORTES DE RECURSOS PARA O REGIME PRÓPRIO DE PREVIDÊNCIA DO SERVIDOR | PREVISÃO | PREVISÃO | RECEITAS REALIZADAS | | |
|--|----------------------|----------------------|------------------------------|--------------------------------|---|
| | INICIAL | ATUALIZADA | No Bimestre | Até o Bimestre/ <Exercício> | Até o Bimestre/ <Exercício Anterior> |
| TOTAL DOS APORTES PARA O RPPS | 0,00 | 0,00 | 0,00 | 0,00 | 0,00 |
| Plano Financeiro | 0,00 | 0,00 | 0,00 | 0,00 | 0,00 |
| Recursos para Cobertura de Insuficiências Financeiras | 0,00 | 0,00 | 0,00 | 0,00 | 0,00 |
| Recursos para Formação de Reserva | 0,00 | 0,00 | 0,00 | 0,00 | 0,00 |
| Outros Aportes para o RPPS | 0,00 | 0,00 | 0,00 | 0,00 | 0,00 |
| Plano Previdenciário | 0,00 | 0,00 | 0,00 | 0,00 | 0,00 |
| Recursos para Cobertura de Déficit Financeiro | 0,00 | 0,00 | 0,00 | 0,00 | 0,00 |
| Recursos para Cobertura de Déficit Atuarial | 0,00 | 0,00 | 0,00 | 0,00 | 0,00 |
| Outros Aportes para o RPPS | 0,00 | 0,00 | 0,00 | 0,00 | 0,00 |
| RESERVA ORÇAMENTÁRIA DO RPPS | | | PREVISÃO ORÇAMENTÁRIA | | |
| VALOR | | | 48.605.650,00 | | |
| BENS E DIREITOS DO RPPS | | | PERÍODO DE REFERÊNCIA | | |
| <MÊS ANTERIOR> | | | 01/11/2018 a 31/12/2018 | | |
| | | | <Exercício> | 2.018 | <Exercício Anterior> |
| CAIXA | 0,00 | | 0,00 | | 0,00 |
| BANCOS CONTA MOVIMENTO | 0,00 | | 0,00 | | 0,00 |
| INVESTIMENTOS | 275.976.822,68 | | 280.133.710,65 | | 244.535.004,72 |
| OUTROS BENS E DIREITOS | 0,00 | | 0,00 | | 0,00 |
| RECEITAS INTRA-ORÇAMENTÁRIAS - RPPS | PREVISÃO | PREVISÃO | RECEITAS REALIZADAS | | |
| | INICIAL | ATUALIZADA | No Bimestre | Até o Bimestre/ <Exercício> | Até o Bimestre/ <Exercício Anterior> |
| RECEITAS CORRENTES (VIII) | 22.172.900,00 | 22.172.900,00 | 4.219.589,12 | 19.182.233,84 | 18.649.400,83 |
| Receita de Contribuições | 22.172.900,00 | 22.172.900,00 | 4.219.589,12 | 19.182.233,84 | 18.649.400,83 |
| Patronal | 22.172.900,00 | 22.172.900,00 | 4.219.589,12 | 19.182.233,84 | 18.649.400,83 |
| Pessoal Civil | 22.172.900,00 | 22.172.900,00 | 4.219.589,12 | 19.182.233,84 | 18.649.400,83 |
| Ativo | 21.300.000,00 | 21.300.000,00 | 4.047.341,74 | 18.462.578,73 | 17.978.029,59 |
| Inativo | 801.500,00 | 801.500,00 | 162.711,99 | 688.090,53 | 647.415,83 |
| Pensionista | 71.400,00 | 71.400,00 | 9.535,39 | 31.564,58 | 23.955,41 |
| Pessoal Militar | 0,00 | 0,00 | 0,00 | 0,00 | 0,00 |
| Ativo | 0,00 | 0,00 | 0,00 | 0,00 | 0,00 |
| Inativo | 0,00 | 0,00 | 0,00 | 0,00 | 0,00 |
| Militar | 0,00 | 0,00 | 0,00 | 0,00 | 0,00 |
| Para Cobertura de Déficit Atuarial | 0,00 | 0,00 | 0,00 | 0,00 | 0,00 |
| Em Regime de Débitos e Parcelamentos | 0,00 | 0,00 | 0,00 | 0,00 | 0,00 |
| Receita Patrimonial | 0,00 | 0,00 | 0,00 | 0,00 | 0,00 |
| Receita de Serviços | 0,00 | 0,00 | 0,00 | 0,00 | 0,00 |
| Outras Receitas Correntes | 0,00 | 0,00 | 0,00 | 0,00 | 0,00 |
| RECEITAS DE CAPITAL (IX) | 0,00 | 0,00 | 0,00 | 0,00 | 0,00 |
| Alienação de Bens | 0,00 | 0,00 | 0,00 | 0,00 | 0,00 |
| Amortização de Empréstimos | 0,00 | 0,00 | 0,00 | 0,00 | 0,00 |
| Outras Receitas de Capital | 0,00 | 0,00 | 0,00 | 0,00 | 0,00 |
| DEDUÇÕES DA RECEITA (X) | 0,00 | 0,00 | 0,00 | 0,00 | 0,00 |
| TOTAL DAS RECEITAS PREVIDENCIÁRIAS INTRA-ORÇAMENTÁRIAS (XI) = (VIII + IX - X) | 22.172.900,00 | 22.172.900,00 | 4.219.589,12 | 19.182.233,84 | 18.649.400,83 |
| DESPESAS INTRA-ORÇAMENTÁRIAS - RPPS | DOTAÇÃO | DOTAÇÃO | DESPESAS LIQUIDADAS | | |
| | INICIAL | ATUALIZADA | No Bimestre | Até o Bimestre/ <Exercício> | Até o Bimestre/ <Exercício Anterior> |
| ADMINISTRAÇÃO (XII) | 0,00 | 0,00 | 0,00 | 0,00 | 0,00 |
| Despesas Correntes | 0,00 | 0,00 | 0,00 | 0,00 | 0,00 |
| Despesas de Capital | 0,00 | 0,00 | 0,00 | 0,00 | 0,00 |
| TOTAL DAS DESPESAS PREVIDENCIÁRIAS INTRA-ORÇAMENTÁRIAS (XIII) = (XII) | 0,00 | 0,00 | 0,00 | 0,00 | 0,00 |

LOUVEIRA, 10 DE JANEIRO DE 2.019.

fl02

[Assinatura]
 DOTAÇÃO DE RECURSOS PARA O RPPS

[Assinatura]
 CÍRCULO DE PREVIDÊNCIA DO MUNICÍPIO DE LOUVEIRA


Prefeitura Municipal de Louveira
 Estado de São Paulo
LRF - Demonstrativo de Restos a Pagar
 (Artigo 53, Inciso V da LC. 101/00)
Período: 6º Bimestre de 2018

| PODER / ÓRGÃO | Saldo de Exercícios Anteriores | | Movimentação até o Bimestre | | | | Inscrição ao Final do Exercício | | Saldo até o Bimestre | | |
|----------------------|--------------------------------|-----------------|-----------------------------|--------------|-----------------|---------------|---------------------------------|--------------|----------------------|--------------|-----------------|
| | Processados | Não Processados | Liquidação | Pagamentos | | Cancelamentos | | Processados | Não Processados | Processados | Não Processados |
| | | | | Processados | Não Processados | Processados | Não Processados | | | | |
| EXECUTIVO | 5.311.567,34 | 54.575.128,22 | 36.592.799,71 | 5.080.370,59 | 36.063.600,29 | 231.196,75 | 11.541.896,20 | 5.107.476,95 | 37.584.862,81 | 5.107.476,95 | 44.554.494,54 |
| Prefeitura Municipal | 5.290.493,75 | 54.450.627,37 | 36.475.627,97 | 5.059.297,00 | 35.973.117,60 | 231.196,75 | 11.523.173,36 | 5.090.025,15 | 37.351.672,23 | 5.090.025,15 | 44.306.008,64 |
| Fundação | 21.073,59 | 124.500,85 | 117.171,74 | 21.073,59 | 90.482,69 | 0,00 | 18.722,84 | 17.451,80 | 233.190,58 | 17.451,80 | 248.485,90 |
| LEGISLATIVO | 21.314,80 | 1.657.757,48 | 1.618.994,88 | 21.314,80 | 1.618.994,88 | 0,00 | 32.954,60 | 125.736,79 | 2.381.943,64 | 125.736,79 | 2.387.751,64 |
| Câmara Municipal | 21.314,80 | 1.657.757,48 | 1.618.994,88 | 21.314,80 | 1.618.994,88 | 0,00 | 32.954,60 | 125.736,79 | 2.381.943,64 | 125.736,79 | 2.387.751,64 |
| TOTAL | 5.332.882,14 | 56.232.885,70 | 38.211.794,59 | 5.101.685,39 | 37.682.595,17 | 231.196,75 | 11.574.850,80 | 5.233.213,74 | 39.966.806,45 | 5.233.213,74 | 46.942.246,18 |

Louveira, 22 de janeiro de 2019



Louveira - Prefeitura Municipal
 Demonstrativo Do Resultado Nominal - Exceto Órgão De Previdência

Período 6º Bimestre de 2018

LRF, art. 53, inciso III

Valores Expressos em R\$

| | Saldo em 12/2017 | Saldo em 10/2018 | Saldo em 12/2018 |
|--|-----------------------|------------------------|------------------------|
| DÍVIDA CONSOLIDADA (I) | 0,00 | 0,00 | 0,00 |
| DEDUÇÕES (II) | 89.910.644,45 | 133.481.888,30 | 124.054.144,13 |
| Ativo Disponível | 95.242.026,59 | 133.487.801,33 | 124.158.242,37 |
| Haveres Financeiros | 1.500,00 | 0,00 | 0,00 |
| (-) Restos a Pagar Processados | 5.332.882,14 | 5.913,03 | 104.098,24 |
| DÍVIDA CONSOLIDADA LÍQUIDA (III) = (I - II) | -89.910.644,45 | -133.481.888,30 | -124.054.144,13 |
| RECEITA DE PRIVATIVAÇÕES (IV) | 0,00 | 0,00 | 0,00 |
| PASSIVOS RECONHECIDOS (V) | 0,00 | 0,00 | 0,00 |
| DÍVIDA FISCAL LÍQUIDA (III + IV - V) | -89.910.644,45 | -133.481.888,30 | -124.054.144,13 |

| RESULTADO NOMINAL | PERÍODO DE REFERÊNCIA | |
|-------------------|-----------------------|----------------------|
| | No Bimestre | De 01/2018 a 12/2018 |
| | 9.427.744,17 | -34.143.499,68 |

META DE RESULTADO NOMINAL FIXADA NO ANEXO DE METAS FISCAIS DA LDO:

0,00

Louveira - Fundo de Previdência
 Demonstrativo do Resultado Nominal - Regime Previdenciário

Período 6º Bimestre de 2018

LRF, art. 53, inciso III

Valores Expressos em R\$

| ESPECIFICAÇÃO | Saldo em 12/2017 | Saldo em 10/2018 | Saldo em 12/2018 |
|--|-----------------------|-----------------------|-----------------------|
| DÍVIDA CONSOLIDADA PREVIDENCIÁRIA (I) | 202.397.525,94 | 244.535.004,72 | 244.535.004,72 |
| Passivo Atuarial | 202.397.525,94 | 244.535.004,72 | 244.535.004,72 |
| Outras Dívidas | 0,00 | 0,00 | 0,00 |
| DEDUÇÕES (II)* | 244.535.004,72 | 273.455.710,40 | 280.133.710,65 |
| Ativo Disponível | 0,00 | 0,00 | 0,00 |
| Haveres Financeiros | 244.535.004,72 | 273.455.710,40 | 280.133.710,65 |
| (-) Restos a Pagar Processados | 0,00 | 0,00 | 0,00 |
| DÍVIDA CONSOLIDADA LÍQUIDA (III) = (I - II) | -42.137.478,78 | -28.920.705,68 | -35.598.705,93 |
| PASSIVOS RECONHECIDOS (IV) | 0,00 | 0,00 | 0,00 |
| DÍVIDA FISCAL LÍQUIDA (III - IV) | -42.137.478,78 | -28.920.705,68 | -35.598.705,93 |
| ESPECIFICAÇÃO | PERÍODO DE REFERÊNCIA | | |
| | No Bimestre | De 01/2018 a 12/2018 | |
| RESULTADO NOMINAL | -6.678.000,25 | 6.538.772,85 | |

* Se o saldo apurado for negativo, ou seja, se o total do Ativo Disponível mais os Haveres Financeiros for menor que Restos a Pagar Processados, não deverá ser informado nessa linha. Assim quando o cálculo de DEDUÇÕES (II) for negativo, colocar um '-' (traço) nessa linha.



IMPRESA OFICIAL DO MUNICÍPIO DE LOUVEIRA

Informativo
Municipal

Poder Legislativo

Rua Wagner Luiz Bevilacqua, 35 – Bairro Guembê – CEP: 13290-000 – Louveira/SP
www.camaralouveira.sp.gov.br – Fone: (19) 3878-9420

RELATÓRIO DE GESTÃO FISCAL (Artigos 54 e 55 da LC 101/00)

MUNICÍPIO DE LOUVEIRA
PODER LEGISLATIVO MUNICIPAL
3º QUADRIMESTRE DE 2018

I – COMPARATIVOS:

Valores expressos em R\$

| | EXERCÍCIO ANTERIOR | | 3º QUADRIMESTRE | |
|---------------------------------------|-----------------------|-------------|-----------------------|-------------|
| | R\$ | % | R\$ | % |
| Receita Corrente Líquida | 392.445.179,95 | | 378.850.616,19 | |
| Despesas Totais com Pessoal | 8.802.303,65 | 2,24 | 9.190.960,16 | 2,43 |
| Limite Prudencial 95% (par.ún.art.22) | 22.369.375,26 | 5,70 | 21.594.485,12 | 5,70 |
| Limite Legal (art. 20) | 23.546.710,80 | 6,00 | 22.731.036,97 | 6,00 |
| Excesso a Regularizar | - | - | - | - |

II – INDICAÇÃO DAS MEDIDAS ADOTADAS OU A ADOTAR (caso ultrapasse os limites acima):

III – DEMONSTRATIVOS:

| Disponibilidades financ. 31/12 | R\$ |
|--|---------------------|
| Caixa | - |
| Bancos – C/Movimento | 2.632.110,90 |
| Bancos – C/Vinculadas | - |
| Aplicações Financeiras | - |
| Subtotal | - |
| (-) Deduções: | - |
| Valores compromissados a pagar até 31/12 | - |
| Total das Disponibilidades: | 2.632.110,90 |

| Inscrição de Restos a Pagar: | R\$ |
|------------------------------|---------------------|
| Processados | 125.736,79 |
| Não Processados | 2.381.943,64 |
| Extraorçamentária | 124.430,47 |
| Total da Inscrição: | 2.632.110,90 |

Louveira, dezembro de 2018

JOSÉ MARCOS R. DE OLIVEIRA
Presidente

PATRICIA ARAUJO DIAS
Diretora Financeira

FRANCISCO DE ASSIS SILVA JUNIOR
Controle Interno

DEMONSTRATIVO DAS DESPESAS COM PESSOAL

(Artigo 22; Artigo 59, § 1º, incisos II e IV e § 2º da Lei Complementar 101/00)

MUNICÍPIO DE LOUVEIRA
PODER LEGISLATIVO MUNICIPAL
3º QUADRIMESTRE DE 2018

| DESPESAS COM PESSOAL | JAN | FEV | MAR | ABR | MAI | JUN | JUL | AGO | SET | OUT | NOV | DEZ | TOTAIS: |
|--|-------------------|-------------------|-------------------|-------------------|-------------------|-------------------|-------------------|-------------------|-------------------|-------------------|-------------------|---------------------|---------------------|
| Despesas com Pessoal Ativo | 595.689,06 | 607.105,71 | 572.488,30 | 629.808,86 | 649.487,36 | 848.793,70 | 603.780,63 | 564.418,95 | 588.585,46 | 592.753,37 | 574.644,31 | 1.025.107,33 | 7.852.663,04 |
| Mão-de-Obra terceirizada | - | - | - | - | - | - | - | - | - | - | - | - | - |
| Encargos Sociais | 106.336,55 | 105.884,95 | 106.510,76 | 112.186,81 | 110.255,98 | 113.032,11 | 105.381,06 | 102.332,99 | 104.110,94 | 101.900,82 | 104.926,72 | 165.437,43 | 1.338.297,12 |
| Inativos | - | - | - | - | - | - | - | - | - | - | - | - | - |
| Pensionistas | - | - | - | - | - | - | - | - | - | - | - | - | - |
| Salário Família | - | - | - | - | - | - | - | - | - | - | - | - | - |
| Sentenças Judiciais | - | - | - | - | - | - | - | - | - | - | - | - | - |
| Outras despesas com pessoal | - | - | - | - | - | - | - | - | - | - | - | - | - |
| Subtotal | 702.025,61 | 712.990,66 | 678.999,06 | 741.995,67 | 759.743,34 | 961.825,81 | 709.161,69 | 666.751,94 | 692.696,40 | 694.654,19 | 679.571,03 | 1.190.544,76 | 9.190.960,16 |
| (c) DEDUÇÕES (§1º do art. 19) | - | - | - | - | - | - | - | - | - | - | - | - | - |
| Indenização por demissão (inc. I) | - | - | - | - | - | - | - | - | - | - | - | - | - |
| Incentivos a demissão voluntária (inc. II) | - | - | - | - | - | - | - | - | - | - | - | - | - |
| Decorrentes de Decisão Judicial e Ex. Ant. | - | - | - | - | - | - | - | - | - | - | - | - | - |
| Inativos e Pensionistas (inc. VI) | - | - | - | - | - | - | - | - | - | - | - | - | - |
| Subtotal | - | - | - | - | - | - | - | - | - | - | - | - | - |
| TOTAL | 702.025,61 | 712.990,66 | 678.999,06 | 741.995,67 | 759.743,34 | 961.825,81 | 709.161,69 | 666.751,94 | 692.696,40 | 694.654,19 | 679.571,03 | 1.190.544,76 | 9.190.960,16 |

Louveira, dezembro de 2018

JOSÉ MARCOS R. DE OLIVEIRA
Presidente

PATRICIA ARAUJO DIAS
Diretora Financeira

FRANCISCO DE ASSIS SILVA JUNIOR
Controle Interno

PORTARIAS

Número: 31/2019
Data: 17/01/2019
Assunto: DESIGNA MEMBROS DA COMISSÃO DE GESTÃO DO MUSEU DIGITAL DA CÂMARA MUNICIPAL DE LOUVEIRA, PARA OS EXERCÍCIOS DE 2019 E 2020.

Número: 32/2019
Data: 18/01/2019
Assunto: NOMEIA GIOVANI PEREIRA PARA OCUPAR E EXERCER O CARGO DE ASSESSOR TÉCNICO DO GABINETE DA PRESIDÊNCIA, DE PROVIMENTO EM COMISSÃO, SÍMBOLO CC-2, A PARTIR DE 21 DE JANEIRO DE 2019.

Número: 33/2019
Data: 21/01/2019
Assunto: NOMEIA SERGIO JOSÉ MORAES DA SILVA PARA OCUPAR E EXERCER O CARGO DE TÉCNICO LEGISLATIVO, DE PROVIMENTO EFETIVO, CONFORME SUA APROVAÇÃO NO CONCURSO PÚBLICO Nº 001/2016, A PARTIR DE 22 DE JANEIRO DE 2019.

Número: 34/2019
Data: 21/01/2019, retroagindo seus efeitos a 18 de janeiro de 2019.
Assunto: CONCEDE LICENÇA PATERNIDADE AO SERVIDOR RICARDO DOS SANTOS MARTINS, NO PERÍODO DE 18 A 22 DE JANEIRO DE 2019.

Número: 35/2019
Data: 22/01/2019, retroagindo seus efeitos a 13 de dezembro de 2018.
Assunto: CONCEDE 170 (CENTO E SETENTA) DIAS DE LICENÇA PARA TRATAMENTO DA SAÚDE À SERVIDORA EDINALVA NEVES COSTA, ASSESSORA LEGISLATIVA PARLAMENTAR, A CONTAR DE 13 DE DEZEMBRO DE 2018, DE ACORDO COM O ARTIGO Nº 196 DA LEI Nº 1.006/90 E ARTIGO Nº 274 DA INSTRUÇÃO NORMATIVA INSS/PRES Nº 45/2010, DEVENDO RETORNAR AS SUAS ATIVIDADES NORMAIS EM 1º DE JUNHO DE 2019.

Número: 36/2019
Data: 22/01/2019, retroagindo seus efeitos a 07 de janeiro de 2019.
Assunto: DESIGNA O SERVIDOR ARLINDO SIMPLÍCIO SOBRINHO, PARA EXERCER FUNÇÃO DE ACESSORIA JUNTO AO GABINETE DO VEREADOR RODRIGO CÉSAR REGORÃO VERONEZI.

Número: 37/2019
Data: 23/01/2019, retroagindo seus efeitos a 17 de janeiro de 2019.
Assunto: CONCEDE 4 (QUATRO) DIAS DE LICENÇA PARA TRATAMENTO DA SAÚDE À SERVIDORA JÂNIA MÁRIA ALVES FAUSTINO, ASSESSORA TÉCNICA DO GABINETE DA PRESIDÊNCIA, A CONTAR DE 17 DE JANEIRO DE 2019, DE ACORDO COM O ARTIGO Nº 196 DA LEI Nº 1.006/90 E ARTIGO Nº 274 DA INSTRUÇÃO NORMATIVA INSS/PRES Nº 45/2010, DEVENDO RETORNAR AS SUAS ATIVIDADES NORMAIS EM 21 DE JANEIRO DE 2019.

Número: 38/2019
Data: 23/01/2019, retroagindo seus efeitos a 21 de janeiro de 2019.
Assunto: CONCEDE LICENÇA MATERNIDADE DE 180 (CENTO E OITENTA) DIAS À SERVIDORA JÂNIA MÁRIA ALVES FAUSTINO, NO PERÍODO DE 21 DE JANEIRO DE 2019 A 19 DE JULHO DE 2019.

OBS.: A íntegra de todos os atos oficiais está disponibilizada no site da Câmara: www.louveira.sp.leg.br – (Legislativo / Documentos Administrativos).

PORTARIA Nº 31/2019/CM
 (17 de janeiro de 2019)

DESIGNA MEMBROS DA COMISSÃO DE GESTÃO DO MUSEU DIGITAL DA CÂMARA MUNICIPAL DE LOUVEIRA, PARA OS EXERCÍCIOS DE 2019 E 2020.

O Vereador **LAÉCIO NERIS DE ALMEIDA**, Presidente da Câmara Municipal de Louveira, Estado de São Paulo, no uso de suas atribuições legais, especialmente as contidas no art. 52, inciso II, da LOM, c/c o art. 17, inciso V, alínea “c” e inciso VI, alínea “b”, do Regimento Interno da Câmara Municipal:

RESOLVE:

Art. 1º Ficam **DESIGNADOS** para constituírem a Comissão de Gestão do Museu Digital da Câmara Municipal de Louveira, em conformidade com a Resolução nº 06/2012, para os exercícios de 2019 e 2020, os servidores:
Presidente: Vânia Rosão Dias (Diretora de Comunicação Social);
Secretário: Ricardo Paiva Duarte (Oficial Legislativo de Transporte);
Membro: José Rinaldo Finamore – (Oficial Legislativo de Transporte).

Art. 2º Ficam **DESIGNADOS** para exercerem a suplência aos membros da Comissão de Gestão do Museu Digital da Câmara Municipal de Louveira:
1º Suplente: Rodrigo Santos de Carvalho (Auxiliar de Plenário).
2º Suplente: Daniela Moreira Prate – (Auxiliar de Plenário).

Art. 3º Ficam **CONCEDIDOS** adicionais de Função Gratificada aos membros titulares da Comissão de Gestão do Museu Digital da Câmara Municipal de Louveira, em conformidade com o Ato da Presidência nº 009/2013, de 26 de fevereiro de 2013, conforme segue:
Presidente: Função Gratificada – FG-01;
Secretário: Função Gratificada – FG-02;
Membro: Função Gratificada – FG-03.

§ 1º É vedada a acumulação de funções gratificadas, devendo, caso ocorra, a percepção da função gratificada de maior responsabilidade.
 § 2º Os servidores comissionados que integrem referida comissão não farão jus ao adicional mencionado neste artigo, nos termos do art. 3º, do Ato da Presidência nº 4/2019.

Art. 4º A Comissão deverá apresentar relatórios sobre as atividades desenvolvidas, conforme Resolução que regulamenta a matéria.

Art. 5º Esta Portaria entra em vigor na data de sua publicação, revogadas as disposições em contrário.

Louveira, 17 de janeiro de 2019.

LAÉCIO NERIS DE ALMEIDA
 Presidente

Publicada e Registrada na Secretaria da Câmara Municipal de Louveira, em data supra.

THIAGO REIS AUGUSTO RIGAMONTI
 Diretor Geral

OBS.: A íntegra de todos os atos oficiais está disponibilizada no site da Câmara: www.louveira.sp.leg.br – (Legislativo / Documentos Administrativos).

EDITAL DE CONVOCAÇÃO Nº 001/2019
CONCURSO PÚBLICO Nº 001/2016

LAÉCIO NERIS DE ALMEIDA, Presidente da Câmara Municipal de Louveira, Estado de São Paulo, no uso de suas atribuições legais e de acordo com a Homologação do Concurso Público 001/2016, publicada em 06 de janeiro de 2017, para provimento de cargos efetivos na Câmara Municipal de Louveira, **CONVOCA o Sr. Sérgio José Moraes Da Silva**, RG nº 37.571.795-X SSP-SP, Primeiro Classificado no cargo de **Técnico Legislativo**, para que, no prazo de 03 (três) dias úteis a contar de sua notificação, se apresente na Seção de Gestão de Pessoas desta Câmara Municipal de Louveira, no período das 9:00 às 16:00 horas, munido dos seguintes documentos:

- ⇒ CARTEIRA DE TRABALHO E PREVIDÊNCIA SOCIAL (CTPS);
- ⇒ PIS/PASEP;
- ⇒ CÉDULA DE IDENTIDADE – RG;
- ⇒ CPF;
- ⇒ TÍTULO DE ELEITOR;
- ⇒ COMPROVANTE DE VOTAÇÃO DA ÚLTIMA ELEIÇÃO;
- ⇒ COMPROVANTE DE REGULARIDADE PERANTE O SERVIÇO MILITAR;
- ⇒ CERTIDÃO DE CASAMENTO (SE CASADO);
- ⇒ CERTIDÃO DE NASCIMENTO (SE SOLTEIRO);
- ⇒ CERTIDÃO DE NASCIMENTO DOS FILHOS (SE O CASO);

- ⇒ COMPROVANTE DE ESCOLARIDADE;
- ⇒ COMPROVANTE DE RESIDÊNCIA;
- ⇒ ATESTADO DE ANTECEDENTES CRIMINAIS;

O não comparecimento dentro de 03 (três) dias úteis, a contar de sua notificação, será considerado como **DESISTÊNCIA** ao cargo para o qual está sendo nomeado.

Louveira, 14 de janeiro de 2019.

LAÉCIO NERIS DE ALMEIDA
 Presidente

EDITAL DE CONVOCAÇÃO Nº 002/2019
CONCURSO PÚBLICO Nº 001/2016

LAÉCIO NERIS DE ALMEIDA, Presidente da Câmara Municipal de Louveira, Estado de São Paulo, no uso de suas atribuições legais e de acordo com a Homologação do Concurso Público 001/2016, publicada em 06 de janeiro de 2017, para provimento de cargos efetivos na Câmara Municipal de Louveira, **CONVOCA o Sr. Daniel Martins** RG nº 28.383.975-2 SSP-SP, Terceiro Classificado no cargo de **Auxiliar administrativo**, para que, no prazo de 03 (três) dias úteis a contar de sua notificação, se apresente na Seção de Gestão de Pessoas desta Câmara Municipal de Louveira, no período das 9:00 às 16:00 horas, munido dos seguintes documentos:

- ⇒ CARTEIRA DE TRABALHO E PREVIDÊNCIA SOCIAL (CTPS);
- ⇒ PIS/PASEP;
- ⇒ CÉDULA DE IDENTIDADE – RG;
- ⇒ CPF;
- ⇒ TÍTULO DE ELEITOR;
- ⇒ COMPROVANTE DE VOTAÇÃO DA ÚLTIMA ELEIÇÃO;
- ⇒ COMPROVANTE DE REGULARIDADE PERANTE O SERVIÇO MILITAR;
- ⇒ CERTIDÃO DE CASAMENTO (SE CASADO);
- ⇒ CERTIDÃO DE NASCIMENTO (SE SOLTEIRO);
- ⇒ CERTIDÃO DE NASCIMENTO DOS FILHOS (SE O CASO);
- ⇒ COMPROVANTE DE ESCOLARIDADE;
- ⇒ COMPROVANTE DE RESIDÊNCIA;
- ⇒ ATESTADO DE ANTECEDENTES CRIMINAIS;

O não comparecimento dentro de 03 (três) dias úteis, a contar de sua notificação, será considerado como **DESISTÊNCIA** ao cargo para o qual está sendo nomeado.

Louveira, 18 de janeiro de 2019.

LAÉCIO NERIS DE ALMEIDA
 Presidente

RELATÓRIO DAS ATIVIDADES DA CÂMARA MUNICIPAL
NO EXERCÍCIO DE 2018.

MESA DIRETORA DA CÂMARA - BIÊNIO 2017/2018

PRESIDENTE :..... JOSÉ MARCOS RODRIGUES DE OLIVEIRA
VICE-PRESIDENTE :..... NILSON SOUZA CRUZ
1º SECRETÁRIO :..... RODRIGO CÉSAR REGORÃO DA CUNHA
2º SECRETÁRIO :..... CLAUDENILDO GOMES DA CRUZ
3º SECRETÁRIO :..... EDSON FERREIRA

COMISSÕES PERMANENTES - BIÊNIO 2017/2018

• **Comissão Permanente de Justiça e Redação:**
 PRESIDENTE: **Luiz Carlos Rosa** (PMDB)
 VICE-PRESIDENTE: **Caetano Sergio Aparecido** (PTB)
 MEMBRO: **Nilson Souza da Cruz** (PSD)

• **Comissão Permanente de Finanças e Orçamento:**
 PRESIDENTE: **Laécio Nêris de Almeida** (PTB)
 VICE-PRESIDENTE: **Edson Ferreira** (PRB)
 MEMBRO: **José Clodoaldo Martins** (PPS)

• **Comissão Permanente de Obras, Meio Ambiente e Serviços Públicos:**
 PRESIDENTE: **Priscilla Cinthia Finamore Degaspari** (PRB)
 VICE-PRESIDENTE: **Agostinho Tardiveli** (PSDB)
 MEMBRO: **Rodrigo César Regorão Veronezi** (PSD)

• **Comissão Permanente de Educação, Saúde e Assistência Social:**
 PRESIDENTE: **Leandro Lourençon** (PSDB)
 VICE-PRESIDENTE: **Claudenildo Gomes da Cruz** (PPS)
 MEMBRO: **Hélio Rocha Oliveira** (PTB)

Comissão Especial de Inquério.....000
 Comissão de Assuntos Relevantes.....000
 Comissão de Representação.....003

TRABALHOS REALIZADOS – 2018

Sessões e Reuniões
 Sessão Ordinária:.....021
 Sessão Extraordinária.....005
 Sessão Solene:.....001
 Audiência Pública:.....009
 Reunião de Comissões/Vereadores:.....035

Propositura e Documentos Oficiais
 Projetos de Lei Apresentados pelo Executivo :.....026
 Projetos de Lei Apresentados pelo Legislativo :.....023
 Projetos de Lei de Iniciativa Popular:.....000
 Projetos de Lei Complementar Apresentados pelo Executivo :.....003
 Projetos de Lei Complementar Apresentados pelo Legislativo :.....000
 Projetos de Resolução :.....005
 Projetos de Decreto Legislativo :.....013
 Propostas de Emenda à Lei Orgânica :.....000
 Veto:.....000
 Autógrafos Enviados ao Executivo :.....048
 Indicações :.....559
 Requerimentos:.....041
 Moções:.....024
 Ofícios Expedidos pela Casa - externo:.....361
 Atos da Mesa Diretora:.....004
 Atos da Presidência.....010
 Edital de Convocação:.....003
 Portarias:.....238
 Termo de Posse:.....007
 Atestados:.....008

Declarações:.....033
 Relatórios:.....004
 Certidões:.....044
 Processos Administrativos:.....028
 Comissão de Sindicância:.....000

Licitações e Contratos
 Licitações: Carta Convite.....018
 Pregão Presencial.....024
 Concorrência.....001
 Tomada de Preço.....001
 Dispensa Licitação.....000
 Inexigibilidade.....000
 Contratos.....050
 Aditamentos de Contratos.....031
 Distrato.....002

Indicações - Requerimentos – Moções - Projetos de Lei/Projetos de Lei Complementar/Resoluções/Decretos Legislativos apresentados pelos Vereadores.

| REQ. | MOC. | PROJ. | I | N | D |
|------|---------------------------------|-------|---|---|---|
| 01 | Agostinho Tardiveli | 001 | | | |
| 000 | | 000 | | | |
| 001 | | | | | |
| 02 | Caetano Sergio Aparecido | 027 | | | |
| 002 | | 002 | | | |
| 002 | | | | | |
| 03 | Claudenildo Gomes da Cruz | 045 | | | |
| 002 | | 000 | | | |
| 002 | | | | | |
| 04 | Edson Ferreira | 034 | | | |
| 005 | | 000 | | | |
| 001 | | | | | |
| 05 | Hélio Rocha Oliveira | 020 | | | |
| 005 | | 006 | | | |
| 002 | | | | | |
| 06 | José Clodoaldo Martins | 011 | | | |
| 003 | | 000 | | | |
| 001 | | | | | |
| 07 | José Marcos R. de Oliveira | 134 | | | |
| 001 | | 001 | | | |
| 003 | | | | | |
| 08 | Laécio Nêris de Almeida | 033 | | | |
| 005 | | 004 | | | |
| 007 | | | | | |
| 09 | Leandro Lourençon | 030 | | | |
| 001 | | 001 | | | |
| 001 | | | | | |
| 10 | Luiz Carlos Rosa | 097 | | | |
| 001 | | 000 | | | |
| 004 | | | | | |
| 11 | Nilson Souza Cruz | 072 | | | |
| 002 | | 005 | | | |
| 004 | | | | | |
| 12 | Priscilla C. Finamore Degaspari | 031 | | | |
| 002 | | 003 | | | |
| 001 | | | | | |
| 13 | Rodrigo C Regorão Veronezi | 141 | | | |
| 012 | | 002 | | | |
| 003 | | | | | |

PROPOSITURAS DE AUTORIA DA MESA DIRETORA:

Projeto Lei.....001

Projeto de Decreto Legislativo.....000
 Projeto de Resolução.....002
 Requerimento.....003
 Proposta Orçamentária.....001

AUSÊNCIA DOS VEREADORES EM SESSÕES ORDINÁRIAS E EXTRAORDINÁRIAS

| | ORD. | EXTR. |
|---------------------------------------|------|-------|
| 01. Agostinho Tardiveli | 000 | 000 |
| 02. Caetano Sergio Aparecido | 000 | 000 |
| 03. Claudenildo Gomes da Cruz | 001 | 000 |
| 04. Edson Ferreira | 000 | 000 |
| 05. Hélio Rocha Oliveira | 001 | 000 |
| 06. José Clodoaldo Martins | 000 | 000 |
| 07. José Marcos Rodrigues de Oliveira | 001 | 000 |
| 08. Laécio Nêris de Almeida | 000 | 002 |
| 09. Leandro Lourençon | 000 | 000 |
| 09. Luiz Carlos Rosa | 000 | 000 |
| 10. Nilson Souza Cruz | 001 | 000 |
| 11. Priscilla C. Finamore Degaspari | 000 | 000 |
| 12. Rodrigo C Regorão Veronezi | 000 | 000 |

SECÃO DE GESTÃO DE PESSOAS

➤ No exercício de 2018, houve:

Quadro Efetivo - aposentadoria -1 // admissão - 1 // exoneração - 0
Quadro Comissionado - admissão - 8 // exoneração - 20
Total de servidores - Efetivos = 37 // Comissionados = 22 // Agentes Políticos = 13

Louveira, janeiro de 2019.

LAÉCIO NERIS DE ALMEIDA
 Presidente

(Relatório elaborado pela servidora Maria Valéria Martins Cruz)



CINEMA AO AR LIVRE COM O FILME

MULHER MARAVILHA



DIA 26 DE JANEIRO ÀS 20H

RUA FRANCISCO PEREIRA DUTRA, S/N - BAIRRO ESTIVA
(QUADRA DE ESPORTES DO BAIRRO)

